

МИНИСТЕРСТВО НАУКИ И ВЫСШЕГО ОБРАЗОВАНИЯ РОССИЙСКОЙ ФЕДЕРАЦИИ
ФЕДЕРАЛЬНОЕ ГОСУДАРСТВЕННОЕ АВТОНОМНОЕ ОБРАЗОВАТЕЛЬНОЕ
УЧРЕЖДЕНИЕ ВЫСШЕГО ОБРАЗОВАНИЯ
«НАЦИОНАЛЬНЫЙ ИССЛЕДОВАТЕЛЬСКИЙ ТОМСКИЙ ПОЛИТЕХНИЧЕСКИЙ
УНИВЕРСИТЕТ»

УТВЕРЖДАЮ

Директор ШБИП


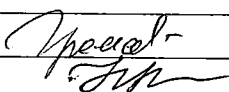
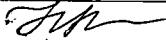
Чайковский Д.В.

«25» 06 2020 г.

РАБОЧАЯ ПРОГРАММА ДИСЦИПЛИНЫ
ПРИЕМ 2018 г.
ФОРМА ОБУЧЕНИЯ очная

Инженерная графика 1			
Направление подготовки/ специальность	15.03.04 Автоматизация технологических процессов и производств		
Образовательная программа (направленность (профиль))	<i>Автоматизация технологических процессов и производств в нефтегазовой отрасли</i>		
Специализация	<i>Автоматизация технологических процессов и производств в нефтегазовой отрасли</i>		
Уровень образования	высшее образование - бакалавр		
Курс	1	семестр	1
Трудоемкость в кредитах (зачетных единицах)	2		
Виды учебной деятельности	Временной ресурс		
Контактная (аудиторная) работа, ч	Лекции	16	
	Практические занятия	16	
	Лабораторные занятия	8	
	ВСЕГО	40	
Самостоятельная работа, ч		32	
ИТОГО, ч		72	

Вид промежуточной аттестации	Диф.зачет,	Обеспечивающее подразделение	ШБИП ООД
------------------------------	------------	------------------------------	----------

И.о.зав.каф. -руководителя отделения		Е.Н. Пашков
Руководитель ООП		Е. И. Громаков
Преподаватель		Н.А. Антипина

2020 г.

1. Цели освоения дисциплины

Целями освоения дисциплины является формирование у обучающихся определенного ООП (п. 5. Общей характеристики ООП) состава компетенций для подготовки к профессиональной деятельности.

Код компетенции	Наименование компетенции	Составляющие результатов освоения (дескрипторы компетенции)	
		Код	Наименование
ОПК(У)-5	Способен участвовать в разработке технической документации, связанной с профессиональной деятельностью	ОПК(У)-5 В3.	Владеет навыками оформления чертежей, схем и составления спецификаций; способами и приемами изображения предметов на плоскости с использованием средств компьютерной графики
		ОПК(У)-5 В4.	Владеет навыками изображения технических изделий
		ОПК(У)-5 У3.	Умеет выполнять и читать технические схемы, чертежи и эскизы деталей, узлов и агрегатов, сборочных чертежей и чертежей общего вида средней степени сложности; пользоваться изученными стандартами ЕСКД
		ОПК(У)-5 У4.	Умеет пользоваться изученными стандартами ЕСКД; выполнять чертежи технических изделий и схем технологических процессов с использованием средств компьютерной графики
		ОПК(У)-5 З3.	Знает основные понятия и методы построения изображений на плоскости (точка, прямая линия, плоскость, многогранники и кривые поверхности)
		ОПК(У)-5 З4.	Знает теорию построения технических чертежей; правила оформления конструкторской документации

2. Место дисциплины (модуля) в структуре ООП

Дисциплина относится к базовой части Блока 1 учебного плана образовательной программы.

3. Планируемые результаты обучения по дисциплине (модулю)

После успешного освоения дисциплины будут сформированы результаты обучения:

Планируемые результаты обучения по дисциплине		Компетенция
Код	Наименование	
РД 1	Применять навыки изображения пространственных объектов на плоских чертежах	ОПК(У)-5
РД 2	Применять навыки конструирования типовых деталей и их соединений; навыками оформления нормативно-технической документации	ОПК(У)-5
РД3	Выполнять и читать чертежи технических изделий, использовать средства компьютерной графики	ОПК(У)-5

Оценочные мероприятия текущего контроля и промежуточной аттестации представлены в календарном рейтинг-плане дисциплины.

4. Структура и содержание дисциплины Основные виды учебной деятельности

Разделы дисциплины	Формируемый результат обучения по дисциплине	Виды учебной деятельности	Объем времени, ч.
Раздел (модуль) 1. Введение, точка, прямая, плоскость	РД1	Лекции	4
		Практические занятия	2
		Лабораторные занятия	2
		Самостоятельная работа	6
Раздел (модуль) 2. Поверхности	РД1, РД2	Лекции	4
		Практические занятия	4
		Лабораторные занятия	2
		Самостоятельная работа	12
Раздел (модуль) 3. АксонOMETрия	РД1, РД2	Лекции	4
		Практические занятия	4
		Лабораторные занятия	2
		Самостоятельная работа	6
Раздел (модуль) 4. Элементы технического черчения	РД1, РД2, РД3	Лекции	4
		Практические занятия	6
		Лабораторные занятия	2
		Самостоятельная работа	8

Содержание разделов дисциплины:

Раздел 1. Введение, точка, прямая, плоскость.

Введение. Краткий исторический очерк. Метод проецирования. Центральное и параллельное проецирование, их свойства. Обратимость чертежа. Комплексный чертеж. Проецирование точки на две и три плоскости проекций. Прямая. Задание и изображение на чертеже. Положение относительно плоскостей проекций. Взаимное положение двух прямых. Задание плоскости на чертеже. Положение относительно плоскостей проекций. Точка и прямая в плоскости. Взаимное положение прямой и плоскости. Взаимное положение двух плоскостей. Способ перемены плоскостей проекций.

Темы лекций:

1. Введение. Краткий исторический очерк. Метод проецирования. Комплексный чертеж точки и прямой.
2. Взаимное положение точки и прямой. Преобразование чертежа прямой. Две прямые.
3. Задание плоскости на чертеже. Положение относительно плоскостей проекций. Точка и прямая в плоскости. Взаимное положение прямой и плоскости. Взаимное положение плоскостей. Преобразование чертежа плоскости.

Темы практических занятий:

1. Основные правила выполнения чертежей. Прямоугольное проецирование. Проекция точки. Проекция прямой.
2. Плоскость. Взаимное положение прямых и плоскостей.

Названия лабораторных работ:

1. Введение в AutoCAD. Команды AutoCADa.
2. Графические примитивы.

Раздел 2. Поверхности

Определение, задание и изображение на чертеже. Классификация. Понятие об определителе и очерке поверхности. Точки и линии на поверхности. Гранные поверхности, поверхности вращения. Развертка поверхностей. Винтовые поверхности. Взаимное пересечение поверхностей.

Темы лекций:

1. Поверхности. Определение, задание и изображение на чертеже. Классификация. Понятие об определителе и очерке поверхности. Точки и линии на поверхности.
2. Гранные поверхности, поверхности вращения. Винтовые поверхности. Взаимное пересечение поверхностей.

Темы практических занятий:

1. Поверхности. Многогранники. Гранные тела с вырезом.
2. Поверхности вращения. Поверхности вращения с вырезом.

Названия лабораторных работ:

1. Создание и редактирование чертежей
2. Создание и редактирование чертежей

Раздел 3. Аксонометрия

Краткие сведения по теории аксонометрических проекций. Прямоугольная и косоугольная аксонометрические проекции. Стандартные аксонометрические проекции.

Темы лекций:

1. Аксонометрия. Краткие сведения по теории аксонометрических проекций. Прямоугольная и косоугольная аксонометрические проекции. Стандартные аксонометрические проекции.

Темы практических занятий:

1. Изображения. Прямоугольная и косоугольная аксонометрические проекции.

Названия лабораторных работ:

1. Выполнение двух изображений детали.

Раздел 4. Элементы технического черчения

Изображения – виды, разрезы, сечения. Условности и упрощения. Основные правила нанесения размеров на чертежах. Резьбы. Соединения

Темы лекций:

1. Элементы технического черчения. Изображения – виды, разрезы, сечения. Условности и упрощения.
2. Элементы технического черчения. Основные правила нанесения размеров на чертежах. Резьбы. Соединения.

Темы практических занятий:

1. Изображения. Построение по двум изображениям третьего. Нанесение размеров на чертежах.
2. Выполнение рациональных разрезов.
3. Резьбы. Соединения.

Названия лабораторных работ:

1. Редактирование двух изображений детали с разрезом.
2. Выполнение двух изображений детали с разрезом. Нанесение размеров.

5. Организация самостоятельной работы студентов

Самостоятельная работа студентов при изучении дисциплины (модуля) предусмотрена в следующих видах и формах:

- Работа с лекционным материалом, поиск и обзор литературы и электронных источников информации по индивидуально заданной проблеме курса;
- Работа в электронном курсе (изучение теоретического материала, выполнение индивидуальных заданий и контролирующих мероприятий, виртуальных лабораторных работ и др.);
- Изучение тем, вынесенных на самостоятельную проработку;
- Поиск, анализ, структурирование и презентация информации;
- Выполнение домашних заданий, отчетов по лабораторным работам
- Подготовка к лабораторным работам, к практическим и семинарским занятиям;
- Исследовательская работа и участие в научных студенческих конференциях, семинарах и олимпиадах; учебно-исследовательских проектах
- Подготовка к оценивающим мероприятиям

6. Учебно-методическое и информационное обеспечение дисциплины (модуля)

6.1 Методическое обеспечение

Основная литература:

1. Винокурова Г. Ф. Курс лекций по инженерной графике: учебное пособие [Электронный ресурс] / Г. Ф. Винокурова, Б. Л. Степанов; Национальный исследовательский Томский политехнический университет (ТПУ). — Томск: Изд-во ТПУ, 2014. — Доступ из корпоративной сети ТПУ. — Схема доступа: <http://www.lib.tpu.ru/fulltext2/m/2014/m391.pdf>
2. Чекмарев А. А. Инженерная графика: учебник для прикладного бакалавриата [Электронный ресурс] / А. А. Чекмарев; Высшая школа экономики (ВШЭ), Национальный исследовательский университет (НИУ). — 12-е изд., испр. и доп. — Москва: Юрайт, 2015. — Доступ из корпоративной сети ТПУ. — Схема доступа: <http://www.lib.tpu.ru/fulltext2/m/2015/FN/fn-80.pdf>
3. Левицкий В. С. Машиностроительное черчение и автоматизация выполнения чертежей: учебник для бакалавров [Электронный ресурс] / В. С. Левицкий. — Москва: Юрайт, 2014. — Доступ из корпоративной сети ТПУ. — Схема доступа: <http://www.lib.tpu.ru/fulltext2/m/2013/FN/fn-2404.pdf>

Дополнительная литература:

1. Буркова С. П. Лабораторный практикум по компьютерному моделированию в САПР Autodesk Inventor: учебное пособие [Электронный ресурс] / С. П. Буркова, Г. Ф. Винокурова, Р. Г. Долотова; Национальный исследовательский Томский политехнический университет (ТПУ), Институт кибернетики (ИК), Кафедра начертательной геометрии и графики (НГГ). — Томск: Изд-во ТПУ, 2013. — Доступ из корпоративной сети ТПУ. — Схема доступа: <http://www.lib.tpu.ru/fulltext2/m/2014/m278.pdf>
2. Федоренко В. А. Справочник по машиностроительному черчению / В. А. Федоренко, А. И. Шошин. - Стер.. - Москва: Альянс, 2014. - 416 с.: ил.. - Доступ из корпоративной сети ТПУ. — Схема доступа: <http://www.lib.tpu.ru/fulltext2/m/2013/FN/fn-2404.pdf>

3. Соколова, Т. Ю. AutoCAD 2016. Двухмерное и трехмерное моделирование. Учебный курс: справочник / Т. Ю. Соколова. — Москва: ДМК Пресс, 2016. — 756 с. — // Лань: электронно-библиотечная система. — URL: <https://e.lanbook.com/book/82811>
4. Компьютерная графика: учебное пособие по компьютерному моделированию в САПР AutoCAD [Электронный ресурс] / Н. А. Антипина [и др.]; Томский политехнический университет (ТПУ). — Томск: Изд-во ТПУ, 2007. — Доступ из сети НТБ ТПУ. — Схема доступа: <http://www.lib.tpu.ru/fulltext3/m/2008/m14.pdf>
5. Серга, Г. В. Инженерная графика: учебник [Электронный ресурс] / Г. В. Серга, И. И. Табачук, Н. Н. Кузнецова; под общей редакцией Г. В. Серги. — 2-е изд., испр. и доп. — Санкт-Петербург: Лань, 2018. — 228 с. // Лань: электронно-библиотечная система. — Схема доступа: <https://e.lanbook.com/book/103070>

6.2 Информационное обеспечение

Internet-ресурсы (в т.ч. в среде LMS MOODLE и др. образовательные и библиотечные ресурсы):

1. Электронный курс "Начертательная геометрия и инженерная графика. Модуль 2.". <http://stud.lms.tpu.ru/course/view.php?id=71>
1. Материалы представлены 9 модулями. Почти, каждый учебный модуль содержит: лекционный материал, тестовые задания, перечень индивидуальных домашних работ, дополнительные материалы.
2. Электронно-библиотечная система «Консультант студента» http://www.studentlibrary.ru/catalogue/switch_kit/pugs-mpei.html
3. Электронно-библиотечная система «Лань» <http://e.lanbook.com/books>
4. Электронно-библиотечная система «Znanium.com» <https://new.znanium.com/>

Профессиональные Базы данных:

1. Научная электронная библиотека eLIBRARY.RU – <https://elibrary.ru>

Лицензионное программное обеспечение (в соответствии с **Перечнем лицензионного программного обеспечения ТПУ**):

1. Microsoft Office 2007 Standard Russian Academic; Microsoft Office 2013 Standard Russian Academic;
2. Document Foundation LibreOffice;
3. Cisco Webex Meetings
4. Zoom (Zoom Video Communications, Inc.)

7. Особые требования к материально-техническому обеспечению дисциплины
В учебном процессе используется следующее оборудование

№ п/п	Наименование специальных помещений	Наименование оборудования
1.	Аудитория для проведения учебных занятий всех типов, курсового проектирования, консультаций, текущего контроля и промежуточной аттестации (компьютерный класс) 634028, Томская область, г. Томск, Ленина проспект, д.	Комплект учебной мебели на 15 посадочных мест; Компьютер - 17 шт.; Проектор - 1 шт. 7-Zip; Adobe Acrobat Reader DC; Adobe Flash Player; Amazon Corretto JRE 8; Autodesk AutoCAD Mechanical 2020 Education; Autodesk Inventor Professional 2020 Education; Design Science MathType 6.9 Lite; Document Foundation LibreOffice; Far Manager; Google Chrome; Microsoft Office 2007 Standard Russian Academic; Mozilla Firefox ESR; Notepad++; WinDjView
2	302	
3	Аудитория для проведения учебных занятий всех типов, курсового проектирования, консультаций, текущего контроля и промежуточной аттестации 634050, Томская область, г. Томск, Ленина проспект, д. 30	Доска аудиторная настенная - 3 шт.; Комплект учебной мебели на 96 посадочных мест; Компьютер - 2 шт.; Проектор - 1 шт. 7-Zip; Adobe Acrobat Reader DC; Adobe Flash Player; Cisco Webex Meetings; Document Foundation LibreOffice; Google Chrome; Microsoft Office 2007 Standard Russian Academic; Mozilla Firefox ESR; Notepad++; Oracle VirtualBox; Tracker Software PDF-XChange Viewer; WinDjView; XnView Classic; Zoom Zoom
4	209	
5	Аудитория для проведения учебных занятий всех типов, курсового проектирования, консультаций, текущего контроля и промежуточной аттестации 634028, Томская область, г. Томск, Ленина проспект, д. 2	Доска аудиторная настенная - 1 шт.; Комплект учебной мебели на 88 посадочных мест; Проектор - 1 шт.; Компьютер - 1 шт. 7-Zip; Adobe Acrobat Reader DC; Adobe Flash Player; Amazon Corretto JRE 8; Cisco Webex Meetings; Document Foundation LibreOffice; Google Chrome; Microsoft Office 2007 Standard Russian Academic; Notepad++; WinDjView; Zoom Zoom

6	213	
7	Аудитория для проведения учебных занятий всех типов, курсового проектирования, консультаций, текущего контроля и промежуточной аттестации 634028, Томская область, г. Томск, Ленина проспект, д. 2	Комплект учебной мебели на 44 посадочных местПроектор - 1 шт.; Компьютер - 1 шт.7-Zip; Adobe Acrobat Reader DC; Adobe Flash Player; Amazon Corretto JRE 8; Cisco Webex Meetings; Far Manager; Google Chrome; Microsoft Office 2007 Standard Russian Academic; Notepad++; Tracker Software PDF-XChange Viewer; WinDjView; Zoom Zoom
8	414	
9	Аудитория для проведения учебных занятий всех типов, курсового проектирования, консультаций, текущего контроля и промежуточной аттестации 634050, Томская область, г. Томск, Ленина проспект, д. 30	Доска аудиторная настенная - 2 шт.;Комплект учебной мебели на 112 посадочных мест;Компьютер - 2 шт.; Проектор - 1 шт.7-Zip; Adobe Acrobat Reader DC; Adobe Flash Player; AkeiPad; Cisco Webex Meetings; Design Science MathType 6.9 Lite; Document Foundation LibreOffice; Google Chrome; Microsoft Office 2007 Standard Russian Academic; Mozilla Firefox ESR; Notepad++; Oracle VirtualBox; pdfforge PDFCreator; Tracker Software PDF-XChange Viewer; WinDjView; XnView Classic; Zoom Zoom
10	310	
	Аудитория для проведения учебных занятий всех типов, курсового проектирования, консультаций, текущего контроля и промежуточной аттестации (компьютерный класс) 634028, Томская область, г. Томск, Ленина проспект, д. 2 302А	Комплект учебной мебели на 15 посадочных мест;Шкаф для одежды - 1 шт.;Компьютер - 14 шт.; Проектор - 1 шт.7-Zip; Adobe Acrobat Reader DC; Adobe Flash Player; Amazon Corretto JRE 8; Autodesk AutoCAD Mechanical 2020 Education; Autodesk Inventor Professional 2020 Education; Design Science MathType 6.9 Lite; Document Foundation LibreOffice; Far Manager; Google Chrome; Microsoft Office 2007 Standard Russian Academic; Notepad++; WinDjView

Аудитория для проведения учебных занятий всех типов, курсового проектирования, консультаций, текущего контроля и промежуточной аттестации 634028, Томская область, г. Томск, Ленина проспект, д. 2 307	Доска аудиторная настенная - 2 шт.; Комплект учебной мебели на 140 посадочных мест; Компьютер - 1 шт.; Проектор - 1 шт. 7-Zip; Adobe Acrobat Reader DC; Adobe Flash Player; Amazon Corretto JRE 8; Cisco Webex Meetings; Document Foundation LibreOffice; Far Manager; Google Chrome; Microsoft Office 2007 Standard Russian Academic; Notepad++; WinDjView; Zoom Zoom
--	--

Рабочая программа составлена на основе Общей характеристики образовательной программы Автоматизация технологических процессов и производств в нефтегазовой отрасли по направлению 15.03.04 Автоматизация технологических процессов и производств / специализация «Автоматизация технологических процессов и производств в нефтегазовой отрасли» (приема 2018 г., очная форма обучения).

Разработчик(и):

Должность	ФИО
Доцент	Антипина Наталья Алексеевна
Доцент	Озга Анатолий Иосифович

Программа одобрена на заседании выпускающего Отделения автоматизации и робототехники (протокол № 6 от «07» июня 2018 г.).

Рук. Отделения ОАР
Доцент, к.т.н



Филипас А.А.