

МИНИСТЕРСТВО НАУКИ И ВЫСШЕГО ОБРАЗОВАНИЯ РОССИЙСКОЙ ФЕДЕРАЦИИ
Федеральное государственное автономное образовательное учреждение высшего образования
«НАЦИОНАЛЬНЫЙ ИССЛЕДОВАТЕЛЬСКИЙ
ТОМСКИЙ ПОЛИТЕХНИЧЕСКИЙ УНИВЕРСИТЕТ»

УТВЕРЖДАЮ

Директор ШБИП

Д.В. Чайковский

«29» 06 2020г.

РАБОЧАЯ ПРОГРАММА ДИСЦИПЛИНЫ
ПРИЕМ 2017 г.
ФОРМА ОБУЧЕНИЯ очная

Механика 2.2

Направление подготовки/специальность	13.03.02 Электроэнергетика и электротехника		
Образовательная программа (направленность (профиль))	Электротехника		
Специализация	Электрооборудование и электрохозяйство предприятий, организаций и учреждений		
Уровень образования	высшее образование - бакалавриат		
Курс	2	семестр	4
Трудоемкость в кредитах (зачетных единицах)	2		
Виды учебной деятельности	Временной ресурс		
Контактная (аудиторная) работа, ч	Лекции	0	
	Практические занятия	16	
	Лабораторные занятия	0	
	ВСЕГО	16	
Самостоятельная работа, ч			56
в т.ч. отдельные виды самостоятельной работы с выделенной промежуточной аттестацией (курсовой проект, курсовая работа)			Курсовой проект
ИТОГО, ч			72




Вид промежуточной аттестации

**Зачет и
диф.зачет
КП**

Обеспечивающее подразделение

ООД ШБИП

И.о. заведующего кафедрой -
руководителя отделения
на правах кафедры
Руководитель ООП
Преподаватель

	Е.Н. Пашков
	П.В. Тютёва
	И.С. Коноваленко

2020 г.

1. Цели освоения дисциплины

Целями освоения дисциплины является формирование у обучающихся определенного ООП (п. 6. Общей характеристики ООП) состава компетенций для подготовки к профессиональной деятельности.

Код компетенции	Наименование компетенции	Результаты освоения ООП	Составляющие результатов освоения (дескрипторы компетенций)	
			Код	Наименование
ОПК(У)-1.	Способен осуществлять поиск и, хранение, обработку и анализ информации из различных источников и баз данных, представлять ее в требуемом формате с использованием информационных, компьютерных и сетевых технологий	Р7, Р11	ОПК(У)-1.В4	Владеет опытом решения конструкторских задач назначения проектных технических характеристик узлам технологических механизмов с использованием нормативной документации
			ОПК(У)-1.В5	Владеет опытом конструкторской проработки типовых деталей промышленных агрегатов на основе стандартных методик проектирования и нормативной документации
			ОПК(У)-1.У4	Умеет проводить проектные расчеты энергокинематических параметров (передаваемые мощности, частоты вращения, крутящие моменты) узлов технологических механизмов
			ОПК(У)-1.У5	Умеет конструировать типовые детали, назначать стандартные изделия
			ОПК(У)-1.34	Знает стандартные методики проектирования, действующие стандарты для конструкторской документации
			ОПК(У)-1.35	Знает способы определения нагрузок на стандартные детали и методики назначения размеров деталей

2. Место дисциплины в структуре ООП

Дисциплина относится к базовой части Блока 1 учебного плана образовательной программы.

3. Планируемые результаты обучения по дисциплине

После успешного освоения дисциплины будут сформированы результаты обучения:

Планируемые результаты обучения по дисциплине		Компетенция
Код	Наименование	
РД-1	Применять знания общих законов механики, теорий, уравнений, методов исследования, анализа механических систем	ОПК(У)-1
РД-2	Выполнять силовые и прочностные расчеты элементов конструкций, кинематические, динамические и прочностные расчеты механизмов и их звеньев	
РД-3	Разработка проекта с использованием нормативной документации и стандартных методик проектирования	

Оценочные мероприятия текущего контроля и промежуточной аттестации представлены в календарном рейтинг-плане дисциплины.

4. Структура и содержание дисциплины

Основные виды учебной деятельности

Разделы дисциплины	Формируемый результат обучения по дисциплине	Виды учебной деятельности	Объем времени, ч.
Раздел 1. Проектно-конструкторский расчет привода (Эскизный проект)	РД-1 РД-2 РД-3	Лекции	0
		Практические занятия	8
		Лабораторные занятия	0
		Самостоятельная работа	28
Раздел 2. Технический проект	РД-1 РД-2 РД-3	Лекции	0
		Практические занятия	8
		Лабораторные занятия	0
		Самостоятельная работа	28

Содержание разделов дисциплины:

Раздел 1. Проектно-конструкторский расчет привода (Эскизный проект)

В данном разделе осуществляются проектные и проверочные расчеты, назначаются размеры типовых деталей и выбираются стандартные изделия.

Темы практических занятий:

1. Энерго-кинематический расчет привода.
2. Расчёт открытой передачи привода.
3. Расчёт закрытой передачи привода.
4. Определение геометрических параметров ступеней валов и колес редукторной пары. Разработка чертежа редуктора.

Раздел 2. Технический проект

В данном разделе разрабатывается конструкторская документация на спроектированное изделие в соответствии с требованиями ЕСКД.

Темы практических занятий:

5. Валы. Проверочные расчёты.
6. Конструирование подшипниковых узлов.
7. Конструирование корпуса редуктора.
8. Выполнение чертежей деталей. Оформление проекта.

Темы курсовых работ:

- 1) Привод барабанного смесителя со шнековым питателем
- 2) Привод барабанно-лопастного смесителя
- 3) Привод лопастного смесителя
- 4) Привод конусной дробилки с эксцентриковым креплением обоих концов оси корпуса
- 5) Привод щековой дробилки с нижним креплением щеки
- 6) Привод вибрационного смесителя
- 7) Привод ленточного конвейера сушилки
- 8) Привод конусной дробилки с эксцентриковым креплением нижнего торца оси конуса
- 9) Привод однокамерной шаровой мельницы непрерывного действия
- 10) Привод ленточного вакуум-фильтра

- 11) Привод гребково-вакуумной сушилки
- 12) Привод одновалковой зубчатой дробилки с колосниковой решеткой
- 13) Привод мешалки реактора для проведения реакции в гетерогенной среде
- 14) Привод односитового качающегося классификатора
- 15) Привод мешалки реактора непрерывного действия для полимеризации эмульсии
- 16) Привод одновальцовой сушилки
- 17) Привод барабанной печи для обжига пирита
- 18) Привод вращения тарелки вакуум-фильтра
- 19) Привод якорной мешалки
- 20) Привод барабанной сушилки
- 21) Привод спирального гидрокласификатора
- 22) Привод механизма подъема спирали гидрокласификатора
- 23) Привод ленточного классификатора
- 24) Привод шаровой кольцевой мельницы
- 25) Привод отстойника непрерывного действия с гребковой мешалкой
- 26) Привод вальцового кристаллизатора
- 27) Привод центробежного смесителя
- 28) Привод барабанной мельницы
- 29) Привод ленточного классификатора
- 30) Привод мешалки

5. Организация самостоятельной работы студентов

Самостоятельная работа студентов при изучении дисциплины предусмотрена в следующих видах и формах:

- Выполнение курсовой работы или проекта.

6. Учебно-методическое и информационное обеспечение дисциплины

6.1. Учебно-методическое обеспечение

Основная литература:

1. Шейнблит А.Е. Курсовое проектирование деталей машин. /А. Е. Шейнблит. — 3-е изд., стер. — Екатеринбург: АТП, 2015. — 456 с.- Текст: непосредственный.
2. Дунаев П.Ф. Детали машин. Курсовое проектирование : учебное пособие / П. Ф. Дунаев, О. П. Леликов. — 6-е изд.. — Москва: Машиностроение, 2013. — 560 с.: ил.- Текст: непосредственный.
3. Горбенко, В.Т. Теория механизмов и машин. Курсовое проектирование: учебное пособие / В.Т. Горбенко, М.В. Горбенко; Томский политехнический университет (ТПУ). — 2-е изд., испр. и доп. — Томск: Изд-во ТПУ, 2007. — 144 с.: ил.- Текст: непосредственный.

Дополнительная литература

1. Горбенко, В. Т. Теория механизмов и машин. Курсовое проектирование: учебное пособие / В.Т. Горбенко, М.В. Горбенко; Томский политехнический университет (ТПУ). — 2-е изд., испр. и доп. — Томск: Изд-во ТПУ, 2007. — URL:<http://www.lib.tpu.ru/fulltext2/m/2017/m033.pdf> (дата обращения: 11.06.2017). — Режим доступа: из корпоративной сети ТПУ.- Текст: электронный.

2. Дунаев П. Ф. Конструирование узлов и деталей машин: учебное пособие / П. Ф. Дунаев, О. П. Леликов. — 12-е изд. стер. — Москва: Академия, 2009. — 496 с.: ил. — Текст: непосредственный.

6.2. Информационное и программное обеспечение

Internet-ресурсы (в т.ч. в среде LMS MOODLE и др. образовательные и библиотечные ресурсы):

-Персональные сайты преподавателей, обеспечивающих дисциплину.

Профессиональные базы данных и информационно-справочные системы доступны по ссылке: <https://www.lib.tpu.ru/html/irs-and-pdb>

Лицензионное программное обеспечение (в соответствии с **Перечнем лицензионного программного обеспечения ТПУ**):

1. Adobe Acrobat Reader DC;
2. Google Chrome
3. Ascon KOMPAS-3D 18 Education Concurrent MCAD ECAD;
4. Autodesk AutoCAD Mechanical 2015 Education;
5. Autodesk Inventor Professional 2015 Education;
6. Document Foundation LibreOffice;
7. Microsoft Office Standard Russian Academic

7. Особые требования к материально-техническому обеспечению дисциплины

В учебном процессе используется следующее лабораторное оборудование для практических и лабораторных занятий:

№	Наименование специальных помещений	Наименование оборудования
1.	Аудитория для проведения учебных занятий всех типов, курсового проектирования, консультаций, текущего контроля и промежуточной аттестации 634034, Томская область, г. Томск, Усова улица, 7 301	Комплект оборудования для проведения занятий: Компьютер - 1 шт.; Проектор - 1 шт.; Доска аудиторная настенная - 2 шт.; Комплект учебной мебели на 134 посадочных мест;
2.	Аудитория для проведения учебных занятий всех типов, курсового проектирования, консультаций, текущего контроля и промежуточной аттестации 634034, Томская область, г. Томск, Ленина проспект, 43 220	Комплект оборудования для проведения занятий: Компьютер - 1 шт.; Проектор - 1 шт. Комплект учебной мебели на 23 посадочных мест
3.	Аудитория для проведения учебных занятий всех типов, курсового проектирования, консультаций, текущего контроля и промежуточной аттестации (компьютерный класс) 634034, Томская область, г. Томск, Ленина проспект, 43 224	Комплект оборудования для проведения занятий: Компьютер - 13 шт.; Проектор - 1 шт. Комплект учебной мебели на 10 посадочных мест; Проектор LG RD-JT52 - 1 шт.; Проектор Epson EB-965 - 1 шт.; Проекционный экран с электроприводом Lumien Master Control(203*153) - 1 шт.; Экран настенный - 1 шт.;

		Доска поворотная на стойке магнитно-меловая зеленая 100х400 ПО-10-40М - 1 шт.;
--	--	--


Рабочая программа составлена на основе Общей характеристики образовательной программы «Электротехника» по специализации «Электрооборудование и электрохозяйство предприятий, организаций и учреждений» направления 13.03.02 Электроэнергетика и электротехника (прием 2017 г., очная форма)

Разработчик(и):

Должность		ФИО
доцент		И.С. Коноваленко

Программа одобрена на заседании кафедры Электропривода и электрооборудования ЭНИН (протокол от 16. 05 . 2017 г. № 9).

И.о. заведующего кафедрой – руководителя отделения
на правах кафедры ОЭЭ ИШЭ, к.т.н.

 /А.С. Ивашутенко/

Лист изменений рабочей программы дисциплины:

Учебный год	Содержание /изменение	Обсуждено на заседании ОЭЭ ИШЭ (протокол)
2018/2019 учебный год	1. Обновлено программное обеспечение 2. Обновлен состав профессиональных баз данных и информационно-справочных систем	от 22.06.2018 г. № 7
2018/2019 учебный год	1. Изменена система оценивания	от 27.08.2018 г. № 4/1