
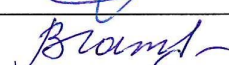
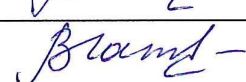


МИНИСТЕРСТВО НАУКИ И ВЫСШЕГО ОБРАЗОВАНИЯ РОССИЙСКОЙ ФЕДЕРАЦИИ
Федеральное государственное автономное образовательное учреждение высшего образования
«НАЦИОНАЛЬНЫЙ ИССЛЕДОВАТЕЛЬСКИЙ
ТОМСКИЙ ПОЛИТЕХНИЧЕСКИЙ УНИВЕРСИТЕТ»

УТВЕРЖДАЮ
Директор ИШЭ
Матвеев А.С.
«01» 09 2020г.

РАБОЧАЯ ПРОГРАММА ДИСЦИПЛИНЫ
ПРИЕМ 2020 г.
ФОРМА ОБУЧЕНИЯ заочная

Программные средства профессиональной деятельности			
Направление подготовки/специальность	13.03.02 Электроэнергетика и электротехника		
Образовательная программа (направленность (профиль))	Промышленная электротехника и автоматизация		
Специализация	Электрооборудование и электрохозяйство предприятий, организаций и учреждений		
Уровень образования	высшее образование - бакалавриат		
Курс	4	семестр	7
Трудоемкость в кредитах (зачетных единицах)	3		
Виды учебной деятельности	Временной ресурс		
Контактная (аудиторная) работа, ч	Лекции	6	
	Практические занятия	-	
	Лабораторные занятия	6	
	ВСЕГО	12	
Самостоятельная работа, ч		96	
ИТОГО, ч		108	

Вид промежуточной аттестации	Зачет	Обеспечивающее подразделение	ОЭЭ ИШЭ
И.о. заведующего кафедрой - руководителя отделения на правах кафедры			Ивашутенко А.С.
Руководитель ООП			Воронина Н.А.
Преподаватель			Воронина Н.А.

1. Цели освоения дисциплины

Целями освоения дисциплины является формирование у обучающихся определенного ООП (п. 5 Общей характеристики ООП) состава компетенций для подготовки к профессиональной деятельности.

Код компетенции	Наименование компетенции	Индикаторы достижения компетенций		Составляющие результатов освоения (дескрипторы компетенции)	
		Код индикатора	Наименование индикатора достижения	Код	Наименование
ОПК(У)-2	Способен применять соответствующий физико-математический аппарат, методы анализа и моделирования, теоретического и экспериментального исследования при решении профессиональных задач	И.ОПК(У)-2.6	Применяет математический аппарат и компьютерные технологии для решения задач расчета и анализа простейших электрических устройств, объектов и систем	ОПК(У)-2.6В1	Владеет опытом работы с программным обеспечением для моделирования электротехнических устройств
				ОПК(У)-2.6У1	Умеет выбирать программное обеспечение для решения электротехнических задач в профессиональной деятельности
				ОПК(У)-2.6З1	Знает основные программные продукты для решения электротехнических задач профессиональной деятельности

2. Место дисциплины (модуля) в структуре ООП

Дисциплина относится к базовой части Блока 1 учебного плана образовательной программы.

3. Планируемые результаты обучения по дисциплине

После успешного освоения дисциплины будут сформированы результаты обучения:

Планируемые результаты обучения по дисциплине		Индикатор достижения компетенции
Код	Наименование	
РД 1	Приобретать опыт работы с программным обеспечением для моделирования электротехнических устройств	И.ОПК(У)-2.6
РД 2	Применять программные продукты для решения электротехнических задач в профессиональной деятельности	И.ОПК(У)-2.6

Оценочные мероприятия текущего контроля и промежуточной аттестации представлены в календарном рейтинг-плане дисциплины.

4. Структура и содержание дисциплины

Основные виды учебной деятельности

Разделы дисциплины	Формируемый результат обучения по дисциплине	Виды учебной деятельности	Объем времени, ч.
Раздел 1. Программные средства. Раздел 2. Прикладные программные пакеты схемотехнического моделирования. Виртуальная электронная лаборатория на базе <i>Multisim</i> .	РД1, РД2	Лекции	2
		Практические занятия	-
		Лабораторные занятия	2
		Самостоятельная работа	32
Раздел 3. Применение прикладного программного пакета <i>MathCAD</i> . Раздел 4. Применение программы <i>MS Office Excel</i> для решения электротехнических задач.	РД1, РД2	Лекции	2
		Практические занятия	-
		Лабораторные занятия	2
		Самостоятельная работа	32
Раздел 5. Визуальное моделирование в прикладном программном пакете <i>MATLAB/SIMULINK</i> . Раздел 6. Моделирование полевых задач в программе <i>ELCUT</i> .	РД1, РД2	Лекции	2
		Практические занятия	-
		Лабораторные занятия	2
		Самостоятельная работа	32

Содержание разделов дисциплины:

Раздел 1. Программные средства.

Прикладное программное обеспечение. Математическое моделирование и пакеты прикладных программ.

Темы лекций:

1. Математическое моделирование и пакеты прикладных программ. Этапы автоматизированного проектирования: структурно-, функционально-, конструкторско-технологическое проектирование; структурно-математические модули приборов, пакеты прикладных программ (ППП) для моделирования; разработка конструкций и создание конструкторской документации; ППП для решения задач конструирования, способы решения типовых задач различной сложности, автоматизация этапов проектирования курсовых и выпускных квалификационных работ.

Темы лабораторных занятий:

1. Общая характеристика САПР. Знакомство с возможностями и интерфейсами различных программ.

Раздел 2. Прикладные программные пакеты схемотехнического моделирования. Виртуальная электронная лаборатория на базе *Multisim*.

Схемотехническое моделирование в программе *Multisim*. Изучение основных этапов создания схем и виртуальных установок в программном пакете.

Темы лекций:

2. Интерфейс программы схемотехнического моделирования *Multisim*. Основные этапы создания схем и виртуальных установок в программных пакетах схемотехнического моделирования. Выбор, подключение и настройка контрольно-измерительных приборов.
3. Решение типовых электротехнических задач. Проверка основных теоретических положений электротехники с помощью программ схемотехнического моделирования. Моделирование типовых электрических и электронных устройств.

Темы лабораторных занятий:

1. Создание виртуальной лабораторной установки в среде *Multisim*.
2. Проведение исследований с помощью виртуальной лабораторной установки.
3. Определение и анализ частотных и временных характеристик электрических цепей в *Multisim*.
4. Решение типовых электротехнических задач.
5. Моделирование типовых электрических и электронных устройств.

Раздел 3. Применение прикладного программного пакета <i>MathCAD</i>.

Прикладной программный продукт *MathCAD*, интерфейс, решение электротехнических задач в *MathCAD*. Расчет и анализ режимов работы электрических схем в *MathCAD*.

Темы лекций:

4. Интерфейс программы *MathCAD*. Решение типовых электротехнических задач в *MathCAD*. Расчет и исследование статических и динамических характеристик электрических цепей в *MathCAD*.

Темы лабораторных занятий:

1. Применение программы *MathCAD* для типовых электротехнических расчетов.
2. Расчет и исследование статических и динамических характеристик электрических цепей в *MathCAD*.
3. Расчет и анализ стационарных режимов работы электрических цепей постоянного тока. Расчет характеристик эквивалентного генератора. Расчет и анализ стационарных режимов в цепях переменного тока. Расчет и анализ динамических режимов работы. Метод комплексных амплитуд. Символьные вычисления в системе *MathCAD*.

Раздел 4. Применение программы <i>MS Office Excel</i> для решения электротехнических задач.
--

Интерфейс программы *Excel*. Применение функций *Excel* в электротехнических расчетах. Анализ и расчет электротехнических устройств в программе *Excel*.

Темы лекций:

5. Интерфейс программы *Excel*. Применение функций *Excel* в электротехнических

расчетах. Анализ и расчет электротехнических устройств в программе *Excel*.

Темы лабораторных занятий:

1. Решение типовых электротехнических задач в программе *Excel*.
2. Расчет электрической цепи постоянного тока в *Excel*.
3. Расчет электрической цепи переменного тока в *Excel*.
4. Численное решение задач в *Excel*. Анализ динамики электротехнических устройств в программе *Excel*.

Раздел 5. Визуальное моделирование в прикладном программном пакете <i>MATLAB/SIMULINK</i>.

Интерфейс пакета *MatLAB/Simulink*. Создание моделей. Исследование электротехнических устройств.

Темы лекций:

6. Интерфейс пакета *MatLAB/Simulink*. Операционная среда *Simulink*. Создание моделей. Решение электротехнических задач.
7. Исследование электротехнических устройств. Вывод передаточных функций электрических схем и разработка структурных схем.

Темы лабораторных занятий:

1. Моделирование электрических устройств в *MatLAB/Simulink*.
2. Исследование процессов и характеристик в линейных электрических цепях в *MatLAB/Simulink*.

Раздел 6. Моделирование полевых задач в программе <i>ELCUT</i>.
--

Интерфейс пакета *ELCUT*. Основные принципы работы и разработки моделей для решения полевых задач в пакете *ELCUT*.

Темы лекций:

8. Интерфейс пакета *ELCUT*. Области применения. Основные принципы работы и разработки моделей для решения полевых задач в пакете *ELCUT*. Модель для расчета электростатического поля.

Темы лабораторных занятий:

1. Решение двумерных полевых задач в программе *Elcut*.

5. Организация самостоятельной работы студентов

Самостоятельная работа студентов при изучении дисциплины (модуля) предусмотрена в следующих видах и формах:

- Работа с лекционным материалом, поиск и обзор литературы и электронных источников информации по индивидуально заданной проблеме курса;
- Работа в электронном курсе (изучение теоретического материала, выполнение индивидуальных заданий и контролирующих мероприятий и др.);
- Изучение тем, вынесенных на самостоятельную проработку;
- Поиск, анализ, структурирование и презентация информации;
- Выполнение домашних заданий;

- Подготовка к практическим и семинарским занятиям;
- Подготовка к оценивающим мероприятиям.

6. Учебно-методическое и информационное обеспечение дисциплины

6.1. Учебно-методическое обеспечение

Основная литература:

1. Гальцева О. В. Методы и средства автоматизации профессиональной деятельности: учебное пособие / О. В. Гальцева, И. В. Слащев; Национальный исследовательский Томский политехнический университет (ТПУ), Институт дистанционного образования (ИДО). – Томск: Изд-во ТПУ, 2011. – 156 с.: ил. – Библиогр.: с. 154-155
2. Дьяконов В. П. Энциклопедия компьютерной алгебры: энциклопедия / В. П. Дьяконов. — Москва: ДМК Пресс, 2010. — 1264 с. — ISBN 978-5-94074-490-0. — Текст: электронный // Лань: электронно-библиотечная система. — URL: <https://e.lanbook.com/book/1179>. — Режим доступа: для авториз. пользователей <https://e.lanbook.com/reader/book/1179/#1>

Дополнительная литература:

1. Теоретические основы электротехники в экспериментах и упражнениях. Практикум в среде Electronics Workbench: учебное пособие [Электронный ресурс] / Е. О. Кулешова [и др.]; Национальный исследовательский Томский политехнический университет (ТПУ); Ю. П. Усов; М. Ю. Катаев. – 1 компьютерный файл (pdf; 2.6 MB). – Томск: Изд-во ТПУ, 2011. – Заглавие с титульного экрана. – Схема доступа: <http://www.lib.tpu.ru/fulltext2/m/2012/m303.pdf>
2. Герман-Галкин С. Г. Виртуальные лаборатории полупроводниковых систем в среде Matlab-Simulink: учебно-методическое пособие / С. Г. Герман-Галкин. — Санкт-Петербург: Лань, 2013. — 448 с. — ISBN 978-5-8114-1520-5. — Текст: электронный // Лань: электронно-библиотечная система. — URL: <https://e.lanbook.com/book/36998> — Режим доступа: для авториз. пользователей: <https://e.lanbook.com/reader/book/36998/#18>
3. Компьютерное моделирование электромеханических систем постоянного и переменного тока в среде MATLAB Simulink: учебное пособие [Электронный ресурс] / Ю. Н. Дементьев [и др.]; Национальный исследовательский Томский политехнический университет. – 1 компьютерный файл (pdf; 9 883 KB). – Томск: Изд-во ТПУ, 2018. – Заглавие с титульного экрана. – Схема доступа: <http://www.lib.tpu.ru/fulltext2/m/2018/m035.pdf>
4. Коломейченко А. С. Информационные технологии: учебное пособие / А. С. Коломейченко, Н. В. Польшакова, О. В. Чеха. — Санкт-Петербург: Лань, 2018. — 228 с. — ISBN 978-5-8114-2730-7. — Текст: электронный // Лань: электронно-библиотечная система. — URL: <https://e.lanbook.com/book/101862> — Режим доступа: для авториз. пользователей. <https://e.lanbook.com/reader/book/101862/#1>
5. Амос Г. MATLAB. Теория и практика / Г. Амос; перевод с английского Н. К. Смоленцев. — 5-е изд. — Москва: ДМК Пресс, 2016. — 416 с. — ISBN 978-5-97060-183-9. — Текст: электронный // Лань: электронно-библиотечная система. — URL: <https://e.lanbook.com/book/82814> (дата обращения: 02.04.2020). — Режим доступа: для авториз. пользователей. <https://e.lanbook.com/reader/book/82814/#13>

6.2. Информационное и программное обеспечение

Электронный курс Ворониной Н.А. по дисциплине «Программные средства профессиональной деятельности» <https://stud.lms.tpu.ru/course/view.php?id=2595>

Профессиональные базы данных и информационно-справочные системы доступны по ссылке: <https://www.lib.tpu.ru/html/irs-and-pdb>

Лицензионное программное обеспечение (в соответствии с **Перечнем лицензионного программного обеспечения ТПУ**):

1. Adobe Acrobat Reader DC;
2. Document Foundation LibreOffice;
3. Google Chrome;
4. Microsoft Office Standard Russian Academic;
5. PTC Mathcad 15 Academic Floating;
6. TOR Coop Elcut Student;
7. NI Multisim 14 Education (установлено на vap.tpu.ru);
8. MathWorks MATLAB Full Suite R2017b (установлено vap.tpu.ru);
9. Cisco Webex Meetings;
10. Zoom.

7. Особые требования к материально-техническому обеспечению дисциплины

В учебном процессе используется следующее лабораторное оборудование для практических занятий:

№	Наименование специальных помещений	Наименование оборудования
1.	Аудитория для проведения учебных занятий всех типов, курсового проектирования, консультаций, текущего контроля и промежуточной аттестации 634034, Томская область, г. Томск, Усова улица, 7 301	Комплект оборудования для проведения занятий: Доска аудиторная настенная - 2 шт.; Комплект учебной мебели на 134 посадочных мест; Компьютер - 1 шт.; Проектор - 1 шт.
2.	Аудитория для проведения учебных занятий всех типов, курсового проектирования, консультаций, текущего контроля и промежуточной аттестации (компьютерный класс) 634034, Томская область, г. Томск, Усова улица, 7 119	Комплект оборудования для проведения занятий: Доска аудиторная настенная - 1 шт.; Шкаф для документов - 1 шт.; Комплект учебной мебели на 16 посадочных мест; Компьютер - 16 шт.
3.	Аудитория для проведения учебных занятий всех типов, курсового проектирования, консультаций, текущего контроля и промежуточной аттестации (компьютерный класс) 634034, Томская область, г.	Комплект оборудования для проведения занятий: Комплект учебной мебели на 20 посадочных мест; Компьютер - 20 шт.

	Томск, Усова улица, 7 126	
4.	<p>Аудитория для проведения учебных занятий всех типов, курсового проектирования, консультаций, текущего контроля и промежуточной аттестации (компьютерный класс)</p> <p>634034, Томская область, г. Томск, Усова улица, 7 121</p>	<p>Комплект оборудования для проведения занятий:</p> <p>Комплект учебной мебели на 16 посадочных мест; Компьютер - 16 шт.</p>


Рабочая программа составлена на основе Общей характеристики образовательной программы «Промышленная электротехника и автоматизация» по специализации «Электрооборудование и электрохозяйство предприятий, организаций и учреждений» направления 13.03.02 «Электроэнергетика и электротехника» (прием 2020 г., заочная форма обучения).

Разработчик(и):

Должность	ФИО
Доцент ОЭЭ	Воронина Н.А.

Программа одобрена на заседании Отделения электроэнергетики и электротехники (протокол от «1» сентября 2020 г № 1/1).

И.о. заведующего кафедрой - руководителя отделения
на правах кафедры ОЭЭ ИШЭ, к.т.н.

 /А.С. Ивашутенко/
подпись