

МИНИСТЕРСТВО НАУКИ И ВЫСШЕГО ОБРАЗОВАНИЯ РОССИЙСКОЙ ФЕДЕРАЦИИ  
Федеральное государственное автономное образовательное учреждение высшего образования  
«НАЦИОНАЛЬНЫЙ ИССЛЕДОВАТЕЛЬСКИЙ  
ТОМСКИЙ ПОЛИТЕХНИЧЕСКИЙ УНИВЕРСИТЕТ»




УТВЕРЖДАЮ  
Директор ИИШЭ

Матвеев А.С.

«29» 06 2020 г.

**РАБОЧАЯ ПРОГРАММА ДИСЦИПЛИНЫ**  
**ПРИЕМ 2017 г.**  
**ФОРМА ОБУЧЕНИЯ заочная**

Программные средства профессиональной деятельности			
Направление подготовки/ специальность	13.03.02 Электроэнергетика и электротехника		
Образовательная программа (направленность (профиль))	Электротехника		
Специализация	Электрооборудование и электрохозяйство предприятий, организаций и учреждений		
Уровень образования	высшее образование - бакалавриат		
Курс	1	семестр	2
Трудоемкость в кредитах (зачетных единицах)	2		
Виды учебной деятельности	Временной ресурс		
Контактная (аудиторная) работа, ч	Лекции	6	
	Практические занятия	-	
	Лабораторные занятия	6	
	ВСЕГО	12	
Самостоятельная работа, ч		60	
ИТОГО, ч		72	

Вид промежуточной аттестации	Зачет	Обеспечивающее подразделение	ОЭЭ ИШЭ
И.о. заведующего кафедрой - руководителя на правах кафедры			Ивашутенко А.С.
Руководитель ООП			Воронина Н.А.
Преподаватель			Воронина Н.А.

2020 г.

### 1. Цели освоения дисциплины

Целями освоения дисциплины является формирование у обучающихся определенного ООП (п. 6 Общей характеристики ООП) состава компетенций для подготовки к профессиональной деятельности.

Код компетенции	Наименование компетенции	Результаты освоения ООП	Составляющие результатов освоения (дескрипторы компетенций)	
			Код	Наименование
ОПК(У)-2	Способен применять соответствующий физико-математический аппарат, методы анализа и моделировании, теоретического, экспериментального исследования при решении профессиональных задач	Р7,Р11	ОПК(У)-2.В15	Владеет опытом работы с программным обеспечением для моделирования электротехнических устройств
			ОПК(У)-2.У18	Умеет выбирать программное обеспечение для решения электротехнических задач в профессиональной деятельности
			ОПК(У)-2.322	Знает основные программные продукты для решения электротехнических задач профессиональной деятельности

### 2. Место дисциплины (модуля) в структуре ООП

Дисциплина относится к базовой части Блока 1 учебного плана образовательной программы.

### 3. Планируемые результаты обучения по дисциплине

После успешного освоения дисциплины будут сформированы результаты обучения:

Планируемые результаты обучения по дисциплине		Компетенция
Код	Наименование	
РД 1	Приобретать опыт работы с программным обеспечением для моделирования электротехнических устройств	ОПК(У)-2
РД 2	Применять программные продукты для решения электротехнических задач в профессиональной деятельности	ОПК(У)-2

Оценочные мероприятия текущего контроля и промежуточной аттестации представлены в календарном рейтинг-плане дисциплины.

### 4. Структура и содержание дисциплины

#### Основные виды учебной деятельности

Разделы дисциплины	Формируемый результат обучения по дисциплине	Виды учебной деятельности	Объем времени, ч.
Раздел 1. Программные средства.	РД1	Лекции	1
		Практические занятия	-
		Лабораторные занятия	1
		Самостоятельная работа	10
Раздел 2. Прикладные программные пакеты схемотехнического моделирования. Виртуальная	РД1, РД2	Лекции	1
		Практические занятия	-
		Лабораторные занятия	1
		Самостоятельная работа	10

электронная лаборатория на базе <i>Multisim</i> .			
Раздел 3. Применение прикладного программного пакета <i>MathCAD</i> .	РД1, РД2	Лекции	1
		Практические занятия	-
		Лабораторные занятия	1
		Самостоятельная работа	10
Раздел 4. Применение программы <i>MS Office Excel</i> для решения электротехнических задач.	РД1, РД2	Лекции	1
		Практические занятия	-
		Лабораторные занятия	1
		Самостоятельная работа	10
Раздел 5. Визуальное моделирование в прикладном программном пакете <i>MATLAB/SIMULINK</i> .	РД1, РД2	Лекции	1
		Практические занятия	-
		Лабораторные занятия	1
		Самостоятельная работа	10
Раздел 6. Моделирование полевых задач в программе <i>ELCUT</i> .	РД1, РД2	Лекции	1
		Практические занятия	-
		Лабораторные занятия	1
		Самостоятельная работа	10

Содержание разделов дисциплины:

#### Раздел 1. Программные средства.

Прикладное программное обеспечение. Математическое моделирование и пакеты прикладных программ.

#### Темы лекций:

1. Математическое моделирование и пакеты прикладных программ. Этапы автоматизированного проектирования: структурно-, функционально-, конструкторско-технологическое проектирование; структурно-математические модули приборов, пакеты прикладных программ (ППП) для моделирования; разработка конструкций и создание конструкторской документации; ППП для решения задач конструирования, способы решения типовых задач различной сложности, автоматизация этапов проектирования курсовых и выпускных квалификационных работ.

#### Названия лабораторных работ:

1. Общая характеристика САПР. Знакомство с возможностями и интерфейсами различных программ.

#### Раздел 2. Прикладные программные пакеты схемотехнического моделирования. Виртуальная электронная лаборатория на базе *Multisim*.

Схемотехническое моделирование в программе *Multisim*. Изучение основных этапов создания схем и виртуальных установок в программном пакете.

#### Темы лекций:

2. Интерфейс программы схемотехнического моделирования *Multisim*. Основные этапы создания схем и виртуальных установок в программных пакетах схемотехнического моделирования. Выбор, подключение и настройка контрольно-измерительных приборов.

3. Решение типовых электротехнических задач. Проверка основных теоретических положений электротехники с помощью программ схемотехнического моделирования. Моделирование типовых электрических и электронных устройств.

#### **Названия лабораторных работ:**

1. Создание виртуальной лабораторной установки в среде *Multisim*.
2. Проведение исследований с помощью виртуальной лабораторной установки.
3. Определение и анализ частотных и временных характеристик электрических цепей в *Multisim*.
4. Решение типовых электротехнических задач.
5. Моделирование типовых электрических и электронных устройств.

### **Раздел 3. Применение прикладного программного пакета *MathCAD*.**

Прикладной программный продукт *MathCAD*, интерфейс, решение электротехнических задач в *MathCAD*. Расчет и анализ режимов работы электрических схем в *MathCAD*.

#### **Темы лекций:**

4. Интерфейс программы *MathCAD*. Решение типовых электротехнических задач в *MathCAD*. Расчет и исследование статических и динамических характеристик электрических цепей в *MathCAD*.

#### **Названия лабораторных работ:**

1. Применение программы *MathCAD* для типовых электротехнических расчетов.
2. Расчет и исследование статических и динамических характеристик электрических цепей в *MathCAD*.
3. Расчет и анализ стационарных режимов работы электрических цепей постоянного тока. Расчет характеристик эквивалентного генератора. Расчет и анализ стационарных режимов в цепях переменного тока. Расчет и анализ динамических режимов работы. Метод комплексных амплитуд. Символьные вычисления в системе *MathCAD*.

### **Раздел 4. Применение программы *MS Office Excel* для решения электротехнических задач.**

Интерфейс программы *Excel*. Применение функций *Excel* в электротехнических расчетах. Анализ и расчет электротехнических устройств в программе *Excel*.

#### **Темы лекций:**

5. Интерфейс программы *Excel*. Применение функций *Excel* в электротехнических расчетах. Анализ и расчет электротехнических устройств в программе *Excel*.

#### **Названия лабораторных работ:**

1. Решение типовых электротехнических задач в программе *Excel*.
2. Расчет электрической цепи постоянного тока в *Excel*.
3. Расчет электрической цепи переменного тока в *Excel*.

4. Численное решение задач в *Excel*. Анализ динамики электротехнических устройств в программе *Excel*.

<b>Раздел 5. Визуальное моделирование в прикладном программном пакете MATLAB/SIMULINK.</b>
--

Интерфейс пакета *MatLAB/Simulink*. Создание моделей. Исследование электротехнических устройств.

**Темы лекций:**

6. Интерфейс пакета *MatLAB/Simulink*. Операционная среда *Simulink*. Создание моделей. Решение электротехнических задач.
7. Исследование электротехнических устройств. Вывод передаточных функций электрических схем и разработка структурных схем.

**Названия лабораторных работ:**

1. Моделирование электрических устройств в *MatLAB/Simulink*.
2. Исследование процессов и характеристик в линейных электрических цепях в *MatLAB/Simulink*.

<b>Раздел 6. Моделирование полевых задач в программе ELCUT.</b>
---

Интерфейс пакета *ELCUT*. Основные принципы работы и разработки моделей для решения полевых задач в пакете *ELCUT*.

**Темы лекций:**

8. Интерфейс пакета *ELCUT*. Области применения. Основные принципы работы и разработки моделей для решения полевых задач в пакете *ELCUT*. Модель для расчета электростатического поля.

**Названия лабораторных работ:**

1. Решение двухмерных полевых задач в программе *Elcut*.

**5. Организация самостоятельной работы студентов**

Самостоятельная работа студентов при изучении дисциплины (модуля) предусмотрена в следующих видах и формах:

- Работа с лекционным материалом, поиск и обзор литературы и электронных источников информации по индивидуально заданной проблеме курса;
- Работа в электронном курсе (изучение теоретического материала, выполнение индивидуальных заданий и контролирующих мероприятий и др.);
- Изучение тем, вынесенных на самостоятельную проработку;
- Поиск, анализ, структурирование и презентация информации;
- Выполнение домашних заданий;
- Подготовка к практическим и семинарским занятиям;
- Подготовка к оценивающим мероприятиям.

## **6. Учебно-методическое и информационное обеспечение дисциплины**

### **6.1. Учебно-методическое обеспечение**

Основная литература:

1. Гальцева О. В. Методы и средства автоматизации профессиональной деятельности: учебное пособие / О. В. Гальцева, И. В. Слащев; Национальный исследовательский Томский политехнический университет (ТПУ), Институт дистанционного образования (ИДО). – Томск: Изд-во ТПУ, 2011. – 156 с.: ил. – Библиогр.: с. 154-155
2. Дьяконов В. П. Энциклопедия компьютерной алгебры: энциклопедия / В. П. Дьяконов. — Москва: ДМК Пресс, 2010. — 1264 с. — ISBN 978-5-94074-490-0. — Текст: электронный // Лань: электронно-библиотечная система. — Схема доступа: <https://e.lanbook.com/book/1179>. — Режим доступа: для авториз. пользователей <https://e.lanbook.com/reader/book/1179/#1>

Дополнительная литература:

1. Теоретические основы электротехники в экспериментах и упражнениях. Практикум в среде Electronics Workbench: учебное пособие [Электронный ресурс] / Е. О. Кулешова [и др.]; Национальный исследовательский Томский политехнический университет (ТПУ); Ю. П. Усов; М. Ю. Катаев. – 1 компьютерный файл (pdf; 2.6 MB). – Томск: Изд-во ТПУ, 2011. – Заглавие с титульного экрана. – Схема доступа: <http://www.lib.tpu.ru/fulltext2/m/2012/m303.pdf>
2. Герман-Галкин С. Г. Виртуальные лаборатории полупроводниковых систем в среде Matlab-Simulink: учебно-методическое пособие / С. Г. Герман-Галкин. — Санкт-Петербург: Лань, 2013. — 448 с. — ISBN 978-5-8114-1520-5. — Текст: электронный // Лань: электронно-библиотечная система. — Схема доступа: <https://e.lanbook.com/book/36998> — Режим доступа: для авториз. пользователей: <https://e.lanbook.com/reader/book/36998/#18>
3. Компьютерное моделирование электромеханических систем постоянного и переменного тока в среде MATLAB Simulink: учебное пособие [Электронный ресурс] / Ю. Н. Дементьев [и др.]; Национальный исследовательский Томский политехнический университет. – 1 компьютерный файл (pdf; 9 883 KB). – Томск: Изд-во ТПУ, 2018. – Заглавие с титульного экрана. – Схема доступа: <http://www.lib.tpu.ru/fulltext2/m/2018/m035.pdf>
4. Амос Г. MATLAB. Теория и практика / Г. Амос; перевод с английского Н. К. Смоленцев. — 5-е изд. — Москва: ДМК Пресс, 2016. — 416 с. — ISBN 978-5-97060-183-9. — Текст: электронный // Лань: электронно-библиотечная система. — Схема доступа: <https://e.lanbook.com/book/82814> (дата обращения: 02.04.2017). — Режим доступа: для авториз. пользователей. <https://e.lanbook.com/reader/book/82814/#13>

### **6.2. Информационное и программное обеспечение**

Онлайн-курс «Программные средства профессиональной деятельности / ДО 2017», режим доступа: <https://eor.lms.tpu.ru/course/view.php?id=69>

Профессиональные базы данных и информационно-справочные системы доступны по ссылке: <https://www.lib.tpu.ru/html/irs-and-pdb>

Лицензионное программное обеспечение (в соответствии с **Перечнем лицензионного программного обеспечения ТПУ**):

1. Adobe Acrobat Reader DC;
2. Document Foundation LibreOffice;
3. Google Chrome;
4. PTC Mathcad 15 Academic Floating;
5. TOR Coop Elcut Student;
6. MathWorks MATLAB Full Suite R2017b (установлено vap.tpu.ru)
7. Microsoft Office Standard Russian Academic;
8. NI Multisim 14 Education (установлено на vap.tpu.ru)

## 7. Особые требования к материально-техническому обеспечению дисциплины

В учебном процессе используется следующее лабораторное оборудование для практических занятий:

№	Наименование специальных помещений	Наименование оборудования
1.	Аудитория для проведения учебных занятий всех типов, курсового проектирования, консультаций, текущего контроля и промежуточной аттестации 634034, Томская область, г. Томск, Усова улица, 7 301	Комплект оборудования для проведения занятий: Компьютер - 1 шт.; Проектор - 1 шт.;  Доска аудиторная настенная - 2 шт.; Комплект учебной мебели на 134 посадочных мест;
2.	Аудитория для проведения учебных занятий всех типов, курсового проектирования, консультаций, текущего контроля и промежуточной аттестации (компьютерный класс) 634034, Томская область, г. Томск, Усова улица, 7 119	Комплект оборудования для проведения занятий:  Компьютер - 16 шт.  Доска аудиторная настенная - 1 шт.; Шкаф для документов - 1 шт.; Комплект учебной мебели на 16 посадочных мест;
3.	Аудитория для проведения учебных занятий всех типов, курсового проектирования, консультаций, текущего контроля и промежуточной аттестации (компьютерный класс) 634034, Томская область, г. Томск, Усова улица, 7 126	Комплект оборудования для проведения занятий:  Компьютер - 20 шт.  Комплект учебной мебели на 16 посадочных мест;
4.	Аудитория для проведения учебных занятий всех типов, курсового проектирования, консультаций, текущего контроля и промежуточной аттестации (компьютерный класс) 634034, Томская область, г. Томск, Усова улица, 7 121	Комплект оборудования для проведения занятий:  Компьютер - 16 шт.  Комплект учебной мебели на 16 посадочных мест;

Рабочая программа составлена на основе Общей характеристики образовательной программы «Электротехника» по направлению 13.03.02 «Электроэнергетика и электротехника», специализация «Электрооборудование и электрохозяйство предприятий, организаций и учреждений» (приема 2017 г., заочная форма обучения).

Разработчик(и):

Должность	ФИО
Доцент ОЭЭ	Воронина Н.А.

Программа одобрена на заседании кафедры Электропривода и электрооборудования ЭНИН (протокол от 16. 05. 2017 г. № 9).

И.о. заведующего кафедрой -  
руководителя отделения на  
правах кафедры ОЭЭ ИШЭ,  
к.т.н.

 /Ивашутенко А.С./



**Лист изменений рабочей программы дисциплины:**

Учебный год	Содержание /изменение	Обсуждено на заседании ОЭЭ ИШЭ (протокол)
2018/2019 учебный год	1. Обновлено программное обеспечение 2. Обновлен состав профессиональных баз данных и информационно-справочных систем 3. Обновлено содержание разделов дисциплины 4. Обновлен список литературы, в том числе ссылок ЭБС	от 22.06.2018 г. №7
	5. Изменена система оценивания	от 27.08.2018 г. №4/1
2019/2020 учебный год	1. Обновлено программное обеспечение 2. Обновлен состав профессиональных баз данных и информационно-справочных систем 3. Обновлено содержание дисциплины 4. Обновлен список литературы	от 27.06.2019 г. №6
2020/2021 учебный год	1. Обновлено программное обеспечение 2. Обновлен состав профессиональных баз данных и информационно-справочных систем 3. Обновлено содержание дисциплины 4. Обновлен список литературы	от 01.09.2020 г. №1/1