




ФОНД ОЦЕНОЧНЫХ СРЕДСТВ ПО ДИСЦИПЛИНЕ
ПРИЕМ 2020 г.
ФОРМА ОБУЧЕНИЯ очная

«ИНЖЕНЕРНАЯ ГРАФИКА 2»

Направление подготовки/ специальность	15.03.01 Машиностроение		
Образовательная программа (направленность (профиль))	Машиностроение		
Специализация	Оборудование и высокоэффективные технологии в автоматизированном машиностроительном производстве		
Уровень образования	высшее образование –бакалавриат		
Курс	1	семестр	2
Трудоемкость в кредитах (зачетных единицах)	2		

И.о. заведующего кафедрой - руководителя отделения на правах кафедры		Е. Н. Пашков
Руководитель ООП		Е.А. Ефременков
Преподаватель		Н.А. Антипина

2020 г.

Роль дисциплины «ИНЖЕНЕРНАЯ ГРАФИКА 2» в формировании компетенций выпускника:

Код компетенции	Наименование компетенции	Составляющие результатов освоения (дескрипторы компетенции)	
		Код	Наименование
ОПК(У)-4	способен стандартные задачи профессиональной деятельности на основе информационной и библиографической культуры с применением информационно-коммуникационных технологий и с учетом основных требований информационной безопасности	ОПК(У)-4.31	Знает методы и средства компьютерной графики: основы проектирования технических объектов
		ОПК(У)-4.У1	Умеет применять действующие стандарты, положения и инструкции по оформлению технической документации; оформлять эскизы деталей машин, изображения оборочных единиц, сборочного чертежа изделия, составлять спецификацию с использованием средств компьютерной графики
		ОПК(У)-4.В1	Выявляет навыками самостоятельного снятия эскизов и выполнения чертежей различных технических деталей и элементов конструкции узлов изделий; навыками изображений технических изделий, оформления чертежей и составления спецификации; одной из графических компьютерных программ
		ОПК(У)-4.У2	Умеет выполнять чертежи технических изделий и схем технологических процессов с использованием средств компьютерной графики
ДОПК(У)-1	способен разрабатывать и оформлять конструкторскую документацию в соответствии со стандартами и с учетом технических и эксплуатационных характеристик деталей и узлов изделий	ДОПК(У)-1.34	Знает теорию построения технических чертежей; правила оформления конструкторской документации

1. Показатели и методы оценивания

Планируемые результаты обучения по дисциплине		Код компетенции (или ее части)	Наименование раздела дисциплины	Методы оценивания (оценочные мероприятия)
Код	Наименование			
РД 1	Применять знания основных методов изображения пространственных объектов на плоских чертежах	ОПК(У)-4	Точка, прямая, плоскость, поверхность, аксонометрия	Защита ИДЗ, контрольные работы, работа в электронном курсе, тестовые задания
РД 2	Применять навыки конструирования типовых деталей и их соединений;	ДОПК(У)-1	Элементы технического черчения, эскизирование, детализирование	Защита ИДЗ, контрольные работы, работа в электронном курсе, тестовые задания

РД 3	Применять знания по оформлению нормативно-технической документации, приведенные в государственных стандартах	ОПК(У)-4	Конструкторская документация, сборочный чертеж, эскизирование, детализирование	Защита ИДЗ, контрольные работы, работа в электронном курсе, тестовые задания
РД 4	Выполнять и читать чертежи технических изданий, использовать средства компьютерной графики	ДОПК(У)-1	Основы компьютерной графики	Защита лабораторных работ, контрольные работы, работа в электронном курсе, тестовые задания

2. Шкала оценивания

Порядок организации оценивания результатов обучения в университете регламентируется отдельным локальным нормативным актом – «Система оценивания результатов обучения в Томском политехническом университете (Система оценивания)» (в действующей редакции). Используются балльно-рейтинговая система оценивания результатов обучения. Итоговая оценка (традиционная и литерная) по видам учебной деятельности (изучение дисциплин, УИРС, НИРС, курсовое проектирование, практики) определяется суммой баллов по результатам текущего контроля и промежуточной аттестации (итоговая рейтинговая оценка - максимум 100 баллов).

Распределение основных и дополнительных баллов за оценочные мероприятия текущего контроля и промежуточной аттестации устанавливается календарным рейтин-планом дисциплины.

Рекомендуемая шкала для отдельных оценочных мероприятий входного и текущего контроля

% выполнения задания	Соответствие традиционной оценке	Определение оценки
90%÷100%	«Отлично»	Отличное понимание предмета, всестороннее знания, отличные умения и владение опытом практической деятельности, необходимые результаты обучения сформированы, их качество оценено количеством баллов, близким к максимальному
70% - 89%	«Хорошо»	Достаточно полное понимание предмета, хорошие знания, умения и опыт практической деятельности, необходимые результаты обучения сформированы, качество ни одного из них не оценено минимальным количеством баллов
55% - 69%	«Удовл.»	Присемное понимание предмета, удовлетворительные знания, умения и опыт практической деятельности, необходимые результаты обучения сформированы, качество некоторых из них оценено минимальным количеством баллов
0% - 54%	«Неудовл.»	Результаты обучения не соответствуют минимально достаточным требованиям

Шкала для оценочных мероприятий экзамена

% выполнения заданий экзамена	Экзам., балл	Соответствие традиционной оценке	Определение оценки
90%÷100%	18 ÷ 20	«Отлично»	Отличное понимание предмета, всестороннее знания, отличные умения и владение опытом практической деятельности, необходимые результаты обучения сформированы, их качество оценено количеством баллов, близким к максимальному
70% - 89%	14 ÷ 17	«Хорошо»	Достаточно полное понимание предмета, хорошие знания, умения и опыт практической деятельности, необходимые результаты обучения сформированы, качество ни одного из них не оценено минимальным количеством баллов

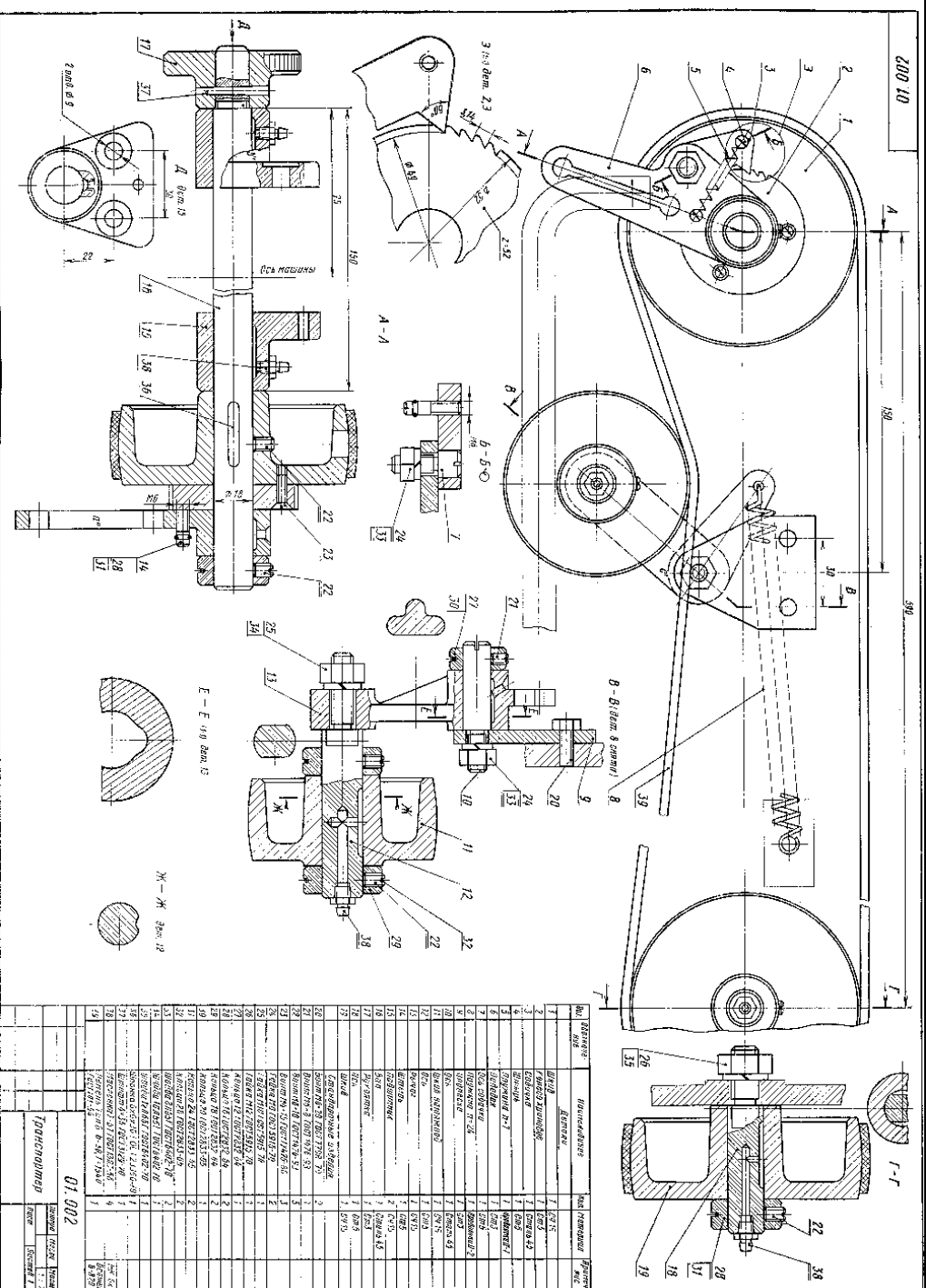
55% - 69%	11 ÷ 13	«Удовл.»	Приемлемое понимание предмета, удовлетворительные знания, умения и опыт практической деятельности, необходимые результаты обучения сформированы, качество некоторых из них оценено минимальным количеством баллов
0% - 54%	0 ÷ 10	«Неудовл.»	Результаты обучения не соответствуют минимально достаточным требованиям

3. Перечень типовых заданий

Оценочные мероприятия		Примеры типовых контрольных заданий
1.	Опрос при выполнении и защиты индивидуальных домашних заданий	Вопросы: 1. Какие чертежи называют сборочными? 2. Какое назначение имеет спецификация? 3. В каком порядке наносят номера позиций составных частей изделия на сборочном чертеже? 4. Какой чертеж носит название чертежа общего вида? 5. Что называется детализированием и каково его назначение?
2.	Практические занятия	Вопросы: 1. Какие элементы деталей вы знаете? 2. Какой чертеж называется эскизом? 3. Какие детали называются стандартными? Как измеряется величина шага резьбы при обмере детали?
3.	Тестирование	(Выполняется в электронном курсе: stud.lms.fpu.ru) Вопросы:

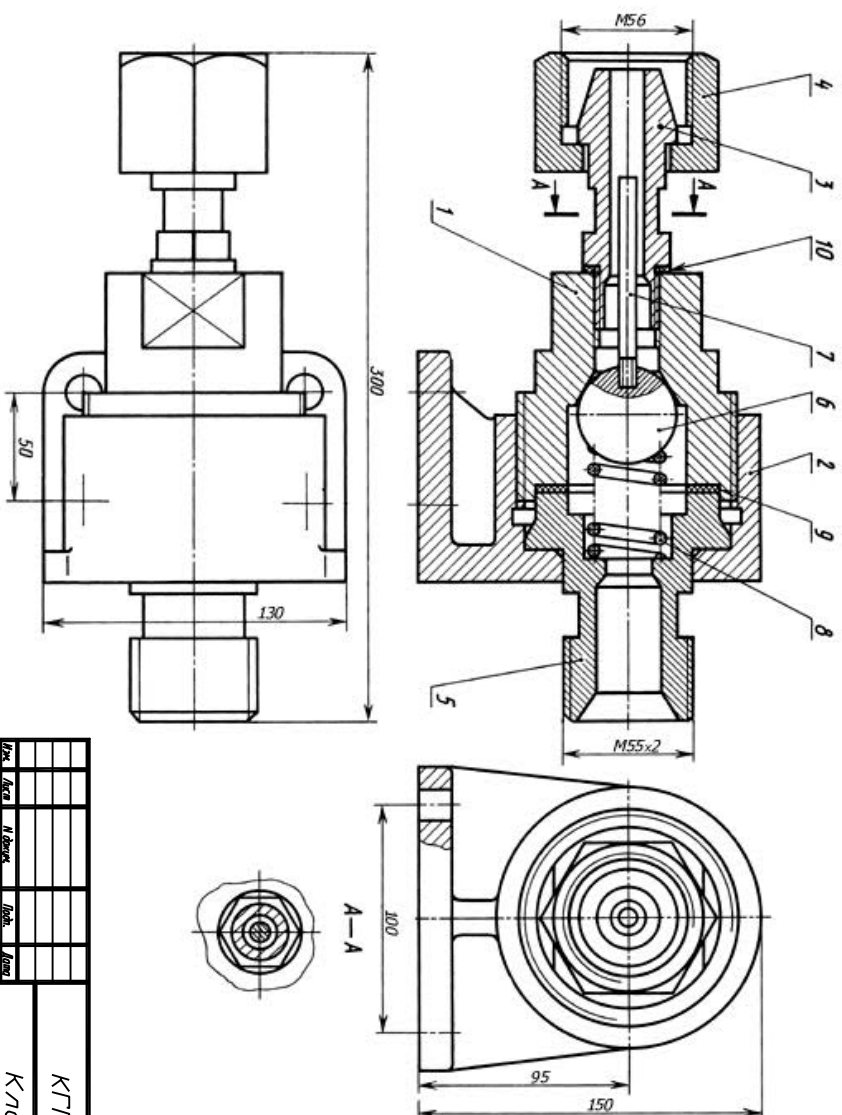
Оценочные мероприятия		Примеры типовых контрольных заданий	
		<div><div><div><div>Вопрос 1</div><div>Пока нет ответа</div><div>Балл: 0,00</div><div>Т. Оценка вопроса</div><div>Решить вопрос</div></div><div>Установите соответствие между названиями и определениями крепежных деталей:</div><div><div>Винт -</div><div>Перетащите ответ сюда</div></div><div><div>Гайка -</div><div>Перетащите ответ сюда</div></div><div><div>Шпилька -</div><div>Перетащите ответ сюда</div></div><div><div>Болт -</div><div>Перетащите ответ сюда</div></div></div><div><div>деталь: сквозная отвертка с резьбой</div><div>цилиндрический стержень, оба конца которого имеют резьбу</div><div>цилиндрический стержень, на одном конце которого имеется головка, а на другом - резьба</div><div>цилиндрический стержень, на одном конце которого имеется головка, а на другом - резьба для наворачивания гайки</div></div></div>	
		<div><div><div>Вопрос 2</div><div>Пока нет ответа</div><div>Балл: 1,00</div><div>Т. Отметить вопрос</div></div><div>Набор отдельных изделий, имеющих общее эксплуатационное назначение вспомогательного характера называется</div><div>Ответ: <div></div></div></div>	
		<div>Предыдущая страница</div> <div>Следующая страница</div>	

Оценочные мероприятия		Примеры типовых контрольных заданий
	<p>Вопрос 5 Пока нет ответа Балл: 1.00 ↑ Отметить вопрос</p>	<p>Перечислите через запятую номера позиций деталей, имеющих наружную резьбу.</p>
4. Контрольная работа	<p>Ответ:</p> <p>Контрольная работа №1 «Эскизирование»</p> <p>1. По чертежу общего вида (или по модели изделия) выполнить эскиз указанной детали. Нанести размеры.</p>	



Контрольная работа №2 «Деталирование»

КГГ 4.493700.006 БО

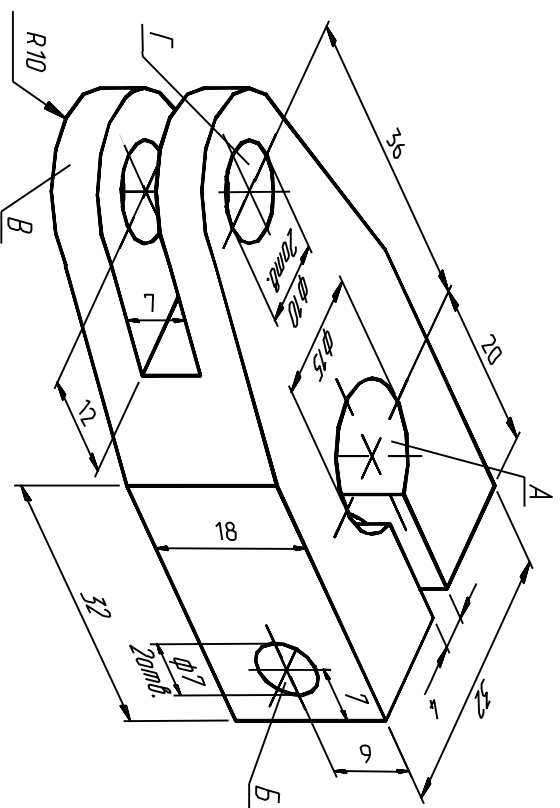
[illegible]

2. По чертежу общего вида выполнить рабочий чертеж указанной детали.

Лабораторные работы

Вопросы:

Оценочные мероприятия		Примеры типовых контрольных заданий
по компьютерной графике		<p>Используя графический пакет Autodesk AutoCAD и Autodesk Inventor выполнить:</p> <ol style="list-style-type: none"> 1. Рабочий чертеж корпуса с тремя сквозными отверстиями, изготовленного из материала «Ст3 ГОСТ 380-05». 2. Создать твердотельную модель корпуса.
6. Защита лабораторной работы		<p>Вопросы:</p> <ol style="list-style-type: none"> 1. Какие два способа представления изображений Вы знаете? 2. Каким спектром возможностей обладает система AutoCAD, Inventor? 3. В каком порядке следует выполнять чертежи в системе AutoCAD? 4. Как выполняется определение формата листа, требуемой точности единиц измерения? 5. Каким образом на рабочий стол выводятся дополнительные панели инструментов и отдельные кнопки, необходимые для работы? 6. Какие команды управления экраном Вы знаете? 7. Как выполняется запись файла на диск и выход из системы AutoCAD, Inventor ? 8. Что такое объектная привязка? Перечислите объектные привязки, используемые в AutoCAD. 9. Какие виды систем координат используются в AutoCAD? 10. Какие методы ввода координат точек Вы знаете?
7. Работа с электронным		Электронные курсы предназначены для студентов технических специальностей. Почти каждый учебный



	Оценочные мероприятия	Примеры типовых контрольных заданий
	курсом в MOODL	модуль содержит: лекционный материал, тестовые задания, перечень индивидуальных домашних работ, дополнительные материалы. На сервере создана система тестирования, с помощью которой студент может в любое время проверить свои знания по дисциплине. Студентам необходимо, поэтапно, изучать лекционный материал, ответить на вопросы в конце теоретического материала, выполнить тестовые задания и индивидуальные домашние задания.
8.	Диф.зачет, экзамен	<p align="center">Итоговая контрольная работа по дисциплине «Инженерная графика 2»</p> <p align="center">Билет № 4</p> <p align="center">Клапан предохранительный</p> <div style="display: flex; justify-content: space-between;"> <ol style="list-style-type: none"> 1. Корпус 2. Шайба упорная 3. Пружина 4. Шайба нажимная 5. Рычаг 6. Золотник <ol style="list-style-type: none"> 7. Штуцер 8. Ось 9. Винт М18х70 ГОСТ 1481-89 10. Гайка М18 ГОСТ 5915-70 11. Шайба 8 ГОСТ 11371-78 12. Шпилька 2,5х10 ГОСТ 397-79 </div> <p>(2 шт.) (2 шт.)</p> <ol style="list-style-type: none"> 1. Выполнить рабочий чертёж детали 1 - корпус. 2. Чем отличается рабочий чертёж детали от её эскиза? 3. Какие размеры из указанных на чертеже будут установочными, а какие присоединительными? 4. Как располагаются аксонометрические оси в прямоугольной изометрии и <u>диметрии</u>?

4. Методические указания по процедуре оценивания

	Оценочные мероприятия	Процедура проведения оценочного мероприятия и необходимые методические указания
1.	Опрос при выполнении и защиты индивидуальных домашних заданий	Опрос проводится устно при защите ИДЗ на практических занятиях с целью актуализировать вопросы, изученные на лекции и практике. Преподаватель формулирует несколько вопросов по представленному чертежу. При необходимости, вопросы могут дополнены наводящими примерами. Критерии оценивания: Развернутый ответ на вопрос – 0,6 - 1 балл; Краткий ответ на вопрос – 0-0,5 балл.
2.	Практические занятия	В начале занятия преподаватель объясняет лекционный материал, задает вопросы по ранее изученной теме, проводит решение графических задач по теме, в конце занятия консультация и защита по ИДЗ. Критерии оценивания: баллы в соответствии с рейтинг-планом.
3.	Тестирование	Зайдите в электронный курс «Начертательная геометрия и инженерная графика» на сайте Stud.lms.tru.ru. Выберите необходимый модуль в соответствии с рейтинг-планом. Пройдите тестовые задания по модулю. Критерии оценивания: 1 верно выполненное задание – 0,1 балл. Максимальное количество баллов за тестирование по модулям - 1
4.	Контрольные работы	Контрольная работа проводится по индивидуальным билетам, которые содержат графические задания по теме (1-2 графических заданий). Критерии оценивания: баллы в соответствии с рейтинг-планом.
5.	Лабораторные работы по компьютерной графике	Лабораторные работы выполняются по методическим указаниям. Критерии оценивания: баллы в соответствии с рейтинг-планом.
6.	Защита лабораторной работы	Защитой лабораторных работ является контрольная работа, которую проводят по индивидуальному заданию. Критерии оценивания: баллы в соответствии с рейтинг-планом.
7.	Работа с электронным курсом в MOODL	Работа в электронном курсе» на сайте Stud.lms.tru.ru. Выберите необходимый модуль в соответствии с рейтинг-планом. Изучите лекционный материал, ознакомьтесь с дополнительным материалом по теме модуля. После выполнения лабораторных работ, ИДЗ, контрольных работ результаты необходимо внести в модуль в виде файлов или сканов. Критерии оценивания: 1 верно выполненное задание – 0,1 балл. Максимальное количество баллов за тестирование по модулям - 1

	Оценочные мероприятия
8. Зачет	<p>Процедура проведения оценочного мероприятия и необходимые методические указания</p> <p>Зачет осуществляется в соответствии с Положением о проведении текущего контроля и промежуточной аттестации ТПУ</p> <p>Вопросы к зачету: представлены графические задачи и теоретические вопросы по дисциплине</p> <p>Ответ оценивается <i>от 15 до 20 баллов</i>, в том случае, если чертёж соответствует следующим критериям: студент полно раскрыл содержание материала в объеме, предусмотренном программой и учебником; изложил материал на представленные вопросы грамотным языком в необходимой последовательности. Возможны одна-две неточности при освещении второстепенных вопросов.</p> <p>Ответ оценивается <i>от 10 до 15 баллов</i> в том случае, если ответ в основном соответствует требованиям на отличную отметку, но при этом существует один из недостатков: допущены один-два недочета при освещении основного содержания ответа, исправленные по замечанию экзаменатора; допущена ошибка или более двух недочетов при ответе на второстепенные вопросы.</p> <p>Ответ оценивается <i>от 5 до 10 баллов</i> в том случае, если в процессе ответа неполно или непоследовательно раскрыто содержание материала, но показано общее понимание вопроса и продемонстрированы умения, достаточные для дальнейшего усвоения программного материала; студент не смог привести примеры для прояснения теории; при выполнении практического задания выявлены недостаточные знания основных компетенций.</p> <p>Ответ оценивается как <i>неудовлетворительный</i> в том случае, если студент не смог раскрыть теоретическое содержание материала в минимальном объеме, предусмотренном программой; отсутствует последовательность изложение и употребление необходимой терминологии; не решены практические задания; все ответы сопровождаются наводящими вопросами преподавателя.</p> <p>При устном ответе преподаватель может повысить отметку за оригинальный ответ на вопрос; за решение более сложной задачи или ответ на более сложный вопрос, предложенные обучающемуся дополнительно после выполнения им заданий.</p>

Основная литература:

1. Винокурова, Г. Ф. Курс лекций по инженерной графике: учебное пособие / Г. Ф. Винокурова, Б. Л. Степанов; Национальный исследовательский омский политехнический университет (ТПУ). —Томск: Изд-во ТПУ, 2014. — URL: <http://www.lib.tru.ru/fulltext2/m/2014/m391.pdf> (дата обращения: 10.03.2020).- Режим доступа: из корпоративной сети ТПУ.- Текст: электронный.
2. Фролов, С. А. Начертательная геометрия: учебник / Фролов С.А., - 3-е изд., перераб. и доп. - Москва: НИЦ ИНФРА-М, 2019. - 285 с.: - Текст: электронный. - URL: <https://new.znanium.com/catalog/product/1011069> (дата обращения: 04.03.2020). - Режим Доступа: из корпоративной сети ТПУ.
3. Чекарев, А. А. Инженерная графика. Машиностроительное черчение: учебник. — Москва: ИНФРА-М, 2019. — 396 с. —Текст: электронный. - URL: <https://new.znanium.com/catalog/product/983560> (дата обращения: 04.03.2020). - Режим доступа: из корпоративной сети ТПУ.

Дополнительная литература:

1. Леонова, О.Н. Начертательная геометрия в примерах и задачах: учебное пособие / О.Н. Леонова, Е.А. Разумнова. — Санкт-Петербург: Лань, 2018. — 212 с. — ISBN 978-5-8114-2918-9. — Текст: электронный // Лань: электронно-библиотечная система. — URL: <https://e.lanbook.com/book/103068> (дата обращения: 10.03.2019). — Режим доступа: из корпоративной сети ТПУ.
2. Серга, Г.В. Инженерная графика: учебник / Г.В. Серга, И.И. Табачук, Н.Н. Кузнецова; под общей редакцией Г.В. Серги. — 2-е изд., испр. и доп. — Санкт-Петербург: Лань, 2018. — 228 с. — Текст: электронный // Лань: электронно-библиотечная система. — URL: <https://e.lanbook.com/book/103070> (дата обращения: 13.02.2019). — Режим доступа: из корпоративной сети ТПУ.
3. Чекарев, А. А. Инженерная графика: аудиторные задачи и задания: учеб. пособие / А.А. Чекарёв. — 2-е изд., испр. — Москва: ИНФРА-М, 2019. — 78 с. — (Высшее образование: Бакалавриат). - ISBN 978-5-16-103729-4. - Текст: электронный. - URL: <https://new.znanium.com/catalog/product/1002816> (дата обращения: 04.03.2019). - Режим доступа: из корпоративной сети ТПУ.