

МИНИСТЕРСТВО НАУКИ И ВЫСШЕГО ОБРАЗОВАНИЯ РОССИЙСКОЙ ФЕДЕРАЦИИ
ФЕДЕРАЛЬНОЕ ГОСУДАРСТВЕННОЕ АВТОНОМНОЕ ОБРАЗОВАТЕЛЬНОЕ УЧРЕЖДЕНИЕ
ВЫСШЕГО ОБРАЗОВАНИЯ
«НАЦИОНАЛЬНЫЙ ИССЛЕДОВАТЕЛЬСКИЙ ТОМСКИЙ ПОЛИТЕХНИЧЕСКИЙ
УНИВЕРСИТЕТ»

УТВЕРЖДАЮ
Директор ШБИП

Чайковский Д.В.

«01» 09 2020 г.




РАБОЧАЯ ПРОГРАММА ДИСЦИПЛИНЫ
ПРИЕМ 2020 г.
ФОРМА ОБУЧЕНИЯ очная

Механика 2			
Направление подготовки/ специальность Образовательная программа (направленность (профиль)) Специализация Уровень образования Курс Трудоемкость в кредитах (зачетных единицах) Виды учебной деятельности	15.03.01 Машиностроение		
	Машиностроение		
	Оборудование и высокоэффективные технологии в автоматизированном машиностроительном производстве		
	высшее образование - бакалавриат		
	2	семестр	4
	3		
	Временной ресурс		
Контактная (аудиторная) работа, ч	Лекции		
	Практические занятия		48
	Лабораторные занятия		
	ВСЕГО		48
Самостоятельная работа, ч		60	
ИТОГО, ч		108	

Вид промежуточной
аттестации

Зачет и диф.зачет КП	Обеспечивающее подразделение	ООД ШБИП
----------------------------	---------------------------------	----------

И.о. заведующего кафедрой -
руководителя отделения на
правах кафедры
Руководитель ООП
Преподаватель

	Пашков Е.Н.
	Ефременков Е.А.
	Горбенко М.В.

2020 г.

1. Цели освоения дисциплины

Целями освоения дисциплины является формирование у обучающихся указанных направлений (п. 5.4 Общей характеристики ООП) состава компетенций для подготовки к профессиональной деятельности.

Код компетенции	Наименование компетенции	Составляющие результатов освоения (дескрипторы компетенций)	
		Код	Наименование
ОПК(У)-1	умеет использовать основные законы естественнонаучных дисциплин в профессиональной деятельности, применять методы математического анализа и моделирования, теоретического и экспериментального исследования	ОПК(У)-1.311	Знает стандартные методики проектирования, действующие стандарты для конструкторской документации, способы определения нагрузок на стандартные детали и методики назначения размеров деталей
		ОПК(У)-1.У11	Умеет проводить проектные расчеты энергокинематических параметров (передаваемые мощности, частоты вращения, крутящие моменты) узлов технологических механизмов, конструировать типовые детали, назначать стандартные изделия
		ОПК(У)-1.В11	Владеет опытом решения конструкторских задач назначения проектных технических характеристик узлам технологических механизмов с использованием нормативной документации
ОПК(У)-4	способен решать стандартные задачи профессиональной деятельности на основе информационной и библиографической культуры с применением информационно-коммуникационных технологий и с учетом основных требований информационной безопасности	ОПК(У)-4.31	Знает методы и средства компьютерной графики; основы проектирования технических объектов
		ОПК(У)-4.У3	Умеет выполнять и читать в соответствии со стандартами ЕСКД и ГОСТ технические схемы, чертежи и эскизы деталей, узлов и агрегатов, сборочные чертежи и чертежи общего вида с использованием графических САПР
		ОПК(У)-4.В3	Владеет навыками выполнения эскизов и чертежей различных деталей и элементов конструкций, узлов, изделий, оформления чертежей и составления спецификаций в графических САПР
ДОПК(У)-1	способен разрабатывать и оформлять конструкторскую документацию в соответствии со стандартами и с учетом технических и эксплуатационных характеристик деталей и узлов изделий	ДОПК(У)-1.36	Знает стандарты выполнения технических чертежей, оформления конструкторской документации
		ДОПК(У)-1.У3	Умеет выполнять проектные работы в соответствии с требованиями ЕСКД и ГОСТ

2. Место дисциплины (модуля) в структуре ООП

Дисциплина относится к базовой части Блока 1 учебного плана образовательной программы.

3. Планируемые результаты обучения по дисциплине

После успешного освоения дисциплины будут сформированы результаты обучения:

Планируемые результаты обучения по дисциплине ¹		
Код	Наименование	Компетенция
РД 1	Применять знания общих законов механики, теорий, уравнений, методов исследования, анализа механических систем	ОПК(У)-1
РД 2	Составлять модели нагружения и эскизы элементов механических	ОПК(У)-4

¹ Результаты обучения более детализировано представляют индикаторы достижения компетенций как формируемые знания, умения и опыт (навыки), конкретные действия, выполняемые обучающимися, после успешного освоения дисциплины (в соответствии с Матрицей компетенций ООП)

	систем	
РД 3	Выполнять силовые и прочностные расчеты элементов конструкций, кинематические, динамические и прочностные расчеты механизмов и их звеньев	ДОПК(У)-1
РД 4	Знать и уметь применять экспериментальные методы определения прочностных характеристик конструкций, кинематических и динамических параметров механизмов	ОПК(У)-1
РД 5	Уметь оформлять техническую документацию (составлять пояснительные записки, чертежи) на разрабатываемые технические объекты	ОПК(У)-4

Оценочные мероприятия текущего контроля и промежуточной аттестации представлены в календарном рейтинг-плане дисциплины.

4. Структура и содержание дисциплины н

Основные виды учебной деятельности

Разделы дисциплины	Формируемый результат обучения по дисциплине	Виды учебной деятельности	Объем времени, ч.
Раздел (модуль) 1. Теория механизмов и машин. Анализ рычажного механизма	РД1, РД2, РД3	Лекции	-
		Практические занятия	18
		Лабораторные занятия	-
		Самостоятельная работа	18
Раздел (модуль) 2. Детали машин. Расчет и проектирование зубчатой передачи	РД1, РД2, РД3, РД4, РД5	Лекции	-
		Практические занятия	10
		Лабораторные занятия	-
		Самостоятельная работа	6
Раздел (модуль) 3. Детали машин. Проектирование валов и подшипниковых узлов	РД1, РД3, РД4	Лекции	-
		Практические занятия	20
		Лабораторные занятия	-
		Самостоятельная работа	36

Содержание разделов дисциплины:

Раздел 1. Теория механизмов и машин. Анализ рычажного механизма

Студентами осваивается структурный, кинематический и силовой анализ рычажных механизмов, оформляют техническую документацию согласно нормативам ГОСТ РФ.

Темы лабораторно-практических занятий:

1. Выдача заданий на КП. Структурный анализ механизма.
2. Кинематический анализ (определение крайних положений механизма, построение траекторий характерных точек, построение планов скоростей и ускорений).
3. Определение массо-геометрических параметров звеньев механизма.
4. Силовой расчет механизма с учетом веса звеньев и сил инерции.
5. Ознакомление с основными стандартами оформления технической документации

Раздел 2. Детали машин. Расчет и проектирование зубчатой передачи

В разделе студенты осваивают основы проектирования зубчатых передач, учатся делать подбор материала для изготовления зубчатых колес, рассчитывать по требуемой нагрузочной способности геометрические параметры зубчатых колес, оформляют техническую документацию согласно нормативам ГОСТ РФ.

Темы лабораторно-практических занятий:*

1. Изучение конструкций редукторов.
2. Выбор материалов, термообработки и определение допускаемых напряжений для зубчатых колес.
3. Проектировочный расчет зубчатых передач и определение усилий в зацеплении. Конструирование зубчатых колес передачи.
4. Определение геометрических параметров зубчатых колес методом обмера.

Раздел 3. Детали машин. Проектирование валов и подшипниковых узлов

Студенты осваивают расчет и проектирование валов, подшипниковых узлов, соединений элементов передаточных механизмов, оформляют техническую документацию согласно нормативам ГОСТ РФ.

Темы лабораторно-практических занятий:*

1. Определение нагрузки на валы, ориентировочное определение диаметров валов, предварительный подбор подшипников.
2. Расчет валов на усталостную прочность.
3. Предельные отклонения, допуски и посадки.
4. Изучение конструкций подшипников и расчет подшипников.
5. Конструкции подшипниковых узлов (способы установки, защита, смазка...)
6. Соединение деталей машин (расчет резьбовых соединений, расчет шпоночных соединений...)
7. Обзор типов приводов технологических машин

5. Организация самостоятельной работы студентов

Самостоятельная работа студентов при изучении дисциплины (модуля) предусмотрена в следующих видах и формах:

- Работа с лекционным материалом, поиск и обзор литературы и электронных источников информации по индивидуально заданной проблеме курса;
- Работа в электронном курсе (изучение теоретического материала, выполнение индивидуальных заданий и контролирующих мероприятий и др.);
- Изучение тем, вынесенных на самостоятельную проработку;
- Выполнение домашних заданий, расчетно-графических работ по курсовому проекту;
- Подготовка к практическим и семинарским занятиям;
- Подготовка к оценивающим мероприятиям;

6. Учебно-методическое и информационное обеспечение дисциплины

6.1. Учебно-методическое обеспечение

1. Шейнблит А.Е. Курсовое проектирование деталей машин. /А. Е. Шейнблит. — 3-е изд., стер. — Екатеринбург: АТП, 2015. — 456 с.- Текст: непосредственный.
2. Дунаев П.Ф. Детали машин. Курсовое проектирование : учебное пособие / П. Ф. Дунаев, О. П. Леликов. — 6-е изд.. — Москва: Машиностроение, 2013. — 560 с.: ил.- Текст: непосредственный.
3. Горбенко, В. Т. Теория механизмов и машин. Курсовое проектирование: учебное пособие / В.Т. Горбенко, М.В. Горбенко; Томский политехнический университет (ТПУ). — 2-е изд., испр. и доп. — Томск: Изд-во ТПУ, 2007. — 144 с.: ил.- Текст: непосредственный.
4. Горбенко, В. Т. Теория механизмов и машин. Курсовое проектирование: учебное пособие / В.Т. Горбенко, М.В. Горбенко; Томский политехнический университет (ТПУ). — 2-е изд., испр. и доп. — Томск: Изд-во ТПУ, 2007. — URL:<http://www.lib.tpu.ru/fulltext2/m/2017/m033.pdf> (дата обращения: 11.03.2020). — Режим доступа: из корпоративной сети ТПУ.- Текст: электронный.

5. Дунаев П. Ф. Конструирование узлов и деталей машин: учебное пособие / П. Ф. Дунаев, О. П. Леликов. — 12-е изд. стер. — Москва: Академия, 2009. — 496 с.: ил. — Текст: непосредственный.

Дополнительная литература:

1. Курсовое проектирование деталей машин : учебное пособие / С. А. Чернавский [и др.]. — 3-е изд., перераб. и доп.. — Москва: Инфра-М, 2019. — 414 с.: ил.-Текст: непосредственный.

6.2. Информационное и программное обеспечение

Internet-ресурсы (в т.ч. в среде LMS MOODLE и др. образовательные и библиотечные ресурсы):

1. Электронный курс «Механика 2.2» Режим доступа: <http://design.lms.tpu.ru/course/view.php?id=3919>. Материалы представлены 2 модулями. Каждый модуль содержит материалы для подготовки к практическим занятиям, нормативно-справочные материалы, индивидуальные задания.
2. Персональные сайты преподавателей, обеспечивающих дисциплину

Информационно-справочные системы:

1. Профессиональные базы данных и информационно-справочные системы доступны по ссылке: <https://www.lib.tpu.ru/html/irs-and-pdb>
2. Справочно-правовая система КонсультантПлюс – <http://www.consultant.ru/>

Профессиональные Базы данных:

1. Научная электронная библиотека eLIBRARY.RU – <https://elibrary.ru>

Лицензионное программное обеспечение (в соответствии с **Перечнем лицензионного программного обеспечения ТПУ**):

1. Acrobat Reader DC
2. Adobe Flash Player
3. Affero General Public License 3
4. AkeiPad
5. Amazon Corretto JRE 8
6. Ascon KOMPAS-3D Education Concurrent MCAD ECAD
7. Autodesk AutoCAD Mechanical 2015 Education
8. Autodesk Inventor Professional 2015 Education
9. Berkeley Software Distribution License 2-Clause
10. Chrome
11. Design Science MathType 6.9 Lite
12. Document Foundation LibreOffice
13. DOSBox
14. Far Manager
15. Firefox ESR
16. Flash Player
17. GNU General Public License 2;
18. GNU Lesser General Public License 3
19. K-Lite Codec Pack Full
20. LibreOffice
21. MathType 6.9 Lite
22. Mozilla Public License 2.0
23. Notepad++

24. Office 2007 Standard Russian Academic
25. PDFCreator
26. PDF-XChange
27. SOLIDWORKS Education Network
28. Viewer
29. VirtualBox
30. Visual C++ Redistributable Package
31. Webex Meetings
32. WinDjView
33. XnView Classic
34. Zoom
35. 7-Zip


7. Особые требования к материально-техническому обеспечению дисциплины

В учебном процессе используется следующее лабораторное оборудование для практических и лабораторных занятий:

№	Наименование специальных помещений	Наименование оборудования
1.	Аудитория для проведения учебных занятий всех типов, курсового проектирования, консультаций, текущего контроля и промежуточной аттестации (Учебная аудитория) 634028, Томская область, г. Томск, Тимакова улица, 12 303	Доска аудиторная настенная - 1 шт.; Комплект учебной мебели на 96 посадочных мест; Компьютер - 1 шт.; Проектор - 1 шт.; Телевизор - 1 шт.
2.	Аудитория для проведения учебных занятий всех типов, курсового проектирования, консультаций, текущего контроля и промежуточной аттестации (Учебная аудитория) 634034, Томская область, г. Томск, Ленина проспект, 43, 220	Комплект учебной мебели на 23 посадочных мест. Компьютер - 1 шт.; Проектор - 1 шт.
3.	Аудитория для проведения учебных занятий всех типов, курсового проектирования, консультаций, текущего контроля и промежуточной аттестации (Компьютерный класс) 634034, Томская область, г. Томск, Ленина проспект, 43, 224	Комплект учебной мебели на 10 посадочных мест. Компьютер - 13 шт.; Проектор - 1 шт. Проектор LG RD-JT52 - 1 шт.; Проектор Epson EB-965 - 1 шт.; Проекционный экран с электроприводом Lumien Master Control (203*153) - 1 шт.; Экран настенный - 1 шт.


Рабочая программа составлена на основе Общей характеристики образовательной программы по направлению 15.03.01 Машиностроение, профиль «Машиностроение», специализация «Оборудование и высокоэффективные технологии в автоматизированном машиностроительном производстве» (приема 2020 г., очная форма обучения).

Разработчик(и):

Должность		ФИО
Доцент ООД ШБИП		Горбенко М.В.

Программа одобрена на заседании ОМ ИШНПТ (протокол № 36/1 от 01.09.2020г.)

Руководитель выпускающего отделения,
д.т.н, профессор

 /В.А. Клименов/

Лист изменений рабочей программы дисциплины

Учебный год	Содержание /изменение	Обсуждено на заседании Отделения материаловедения (протокол)