

МИНИСТЕРСТВО НАУКИ И ВЫСШЕГО ОБРАЗОВАНИЯ РОССИЙСКОЙ ФЕДЕРАЦИИ  
Федеральное государственное автономное образовательное учреждение высшего образования  
«НАЦИОНАЛЬНЫЙ ИССЛЕДОВАТЕЛЬСКИЙ  
ТОМСКИЙ ПОЛИТЕХНИЧЕСКИЙ УНИВЕРСИТЕТ»

УТВЕРЖДАЮ  
Директор ШБИП

Чайковский Д.В.

«01» 09 2020 г.

**РАБОЧАЯ ПРОГРАММА ДИСЦИПЛИНЫ**  
**ПРИЕМ 2018 г.**  
**ФОРМА ОБУЧЕНИЯ очная**

Инженерная графика 2			
Направление подготовки/специальность	15.03.01 Машиностроение		
Образовательная программа (направленность (профиль))	Машиностроение		
Специализация	Машины и технология высокоэффективных процессов обработки материалов		
Уровень образования	Высшее образование - бакалавриат		
Курс	1	семестр	2
Трудоемкость в кредитах (зачетных единицах)	2		
Виды учебной деятельности	Временной ресурс		
Контактная (аудиторная) работа, ч	Лекции	-	
	Практические занятия	16	
	Лабораторные занятия	16	
	ВСЕГО	32	
Самостоятельная работа, ч		40	
ИТОГО, ч		72	

Вид промежуточной аттестации	зачет	Обеспечивающее подразделение	ООД ШБИП
И.о. заведующего кафедрой - руководителя отделения на правах кафедры			Е.Н. Пашков
Руководитель ООП			Е.А. Ефременков
Преподаватель			Л.А. Скачкова

2020г.

## 1. Цели освоения дисциплины (модуля)

Целями освоения дисциплины является формирование у обучающихся определенного ООП (п. 5. Общей характеристики ООП) состава компетенций для подготовки к профессиональной деятельности.

Код компетенции	Наименование компетенции	Составляющие результатов обучения	
		Код	Наименование
ОПК(У)-4	способен решать стандартные задачи профессиональной деятельности на основе информационной и библиографической культуры с применением информационно-коммуникационных технологий и с учетом основных требований информационной безопасности	ОПК(У)-4.31	Знает методы и средства компьютерной графики; основы проектирования технических объектов
		ОПК(У)-4.У1	Умеет применять действующие стандарты, положения и инструкции по оформлению технической документации; оформлять эскизы деталей машин, изображения сборочных единиц, сборочного чертежа изделия, составлять спецификацию с использованием средств компьютерной графики
		ОПК(У)-4.В1	Владеет навыками самостоятельного снятия эскизов и выполнения чертежей различных технических деталей и элементов конструкции узлов изделий; навыками изображений технических изделий, оформления чертежей и составления спецификаций; одной из графических компьютерных программ
		ОПК(У)-4.У2	Умеет выполнять чертежи технических изделий и схем технологических процессов с использованием средств компьютерной графики
ДОПК(У)-1	способен разрабатывать и оформлять конструкторскую документацию в соответствии со стандартами и с учетом технических и эксплуатационных характеристик деталей и узлов изделий	ДОПК(У)-1.34	Знает теорию построения технических чертежей; правила оформления конструкторской документации

## 2. Место дисциплины (модуля) в структуре ООП

Дисциплина относится базовой части Блока 1 учебного плана образовательной программы.

## 3. Планируемые результаты обучения по дисциплине

После успешного освоения дисциплины будут сформированы результаты обучения:

Планируемые результаты обучения по дисциплине		Компетенция
Код	Наименование	
РД 1	Применять навыки конструирования типовых деталей и их соединений; Применять знания по оформлению нормативно-технической документации, согласно ЕСКД	ОПК(У)-4 ДОПК(У)-1
РД 2	Выполнять и читать чертежи технических изделий, использовать средства компьютерной графики	ОПК(У)-4 ДОПК(У)-1

Оценочные мероприятия текущего контроля и промежуточной аттестации представлены в календарном рейтинг-плане дисциплины.

#### 4. Структура и содержание дисциплины

##### Основные виды учебной деятельности

Разделы дисциплины	Формируемый результат обучения по дисциплине	Виды учебной деятельности	Объем времени, ч.
<b>Раздел (модуль) 1. Сборочный чертеж. Эскизирование деталей.</b>	РД1, РД2,	Лекции	<b>0</b>
		Практические занятия	<b>12</b>
		Лабораторные занятия	<b>0</b>
		Самостоятельная работа	<b>24</b>
<b>Раздел (модуль) 2. Деталирование</b>	РД1, РД2	Лекции	<b>0</b>
		Практические занятия	<b>12</b>
		Лабораторные занятия	<b>0</b>
		Самостоятельная работа	<b>24</b>
<b>Раздел (модуль) 3. Основы компьютерной графики</b>	РД1, РД2	Лекции	<b>0</b>
		Практические занятия	<b>0</b>
		Лабораторные занятия	<b>24</b>
		Самостоятельная работа	<b>12</b>

##### Содержание разделов дисциплины:

##### **Раздел 1. Сборочный чертеж. Эскизирование деталей**

Выполнение эскизов деталей, входящих в сборочную единицу, составление спецификации изделия и выполнение чертежа сборочной единицы.

##### **Темы практических занятий:**

1. Элементы технического черчения. Конструкторская документация.
2. Эскизирование деталей.
3. Составление спецификации сборочной единицы.
4. Выполнение сборочного чертежа.

##### **Раздел 2. Деталирование**

Из чертежа общего вида выполняются чертежи деталей и аксонометрия одной детали.

##### **Темы практических занятий:**

1. Деталирование. Чтение чертежа общего вида
2. Деталирование. Создание чертежа простой детали
3. Деталирование. Создание чертежа корпусной детали
4. Деталирование. Создание чертежа детали.

##### **Раздел 3. Основы компьютерной графики**

Введение. Команды для создания и редактирования двухмерных чертежей. Твёрдотельное моделирование.

##### **Названия лабораторных работ:**

1. AutoCAD. Выполнение чертежа детали (выполнение простого разреза, нанесение размеров).
2. AutoCAD. Выполнение чертежа детали (выполнение сложного разреза, нанесение размеров).

3. Inventor. Выполнение твердотельной модели и чертежа детали «Фланец 1».
4. Inventor. Выполнение твердотельной модели и чертежа корпусной детали.
5. Inventor. Выполнение твердотельных моделей и чертежей деталей «Фланец 2», «Пробка».
6. Inventor. Создание твердотельной модели сборочной единицы «Кран распределительный».
7. Inventor. Создание спецификации и чертежа сборочной единицы «Кран распределительный» по твердотельной модели

### **5. Организация самостоятельной работы студентов**

Самостоятельная работа студентов при изучении дисциплины (модуля) предусмотрена в следующих видах и формах:

- Работа с лекционным материалом, поиск и обзор литературы и электронных источников информации;
- Работа в электронном курсе (изучение теоретического материала, выполнение контролируемых мероприятий, работа в форумах);
- Изучение тем, вынесенных на самостоятельную проработку;
- Выполнение домашних заданий, расчетно-графических работ и домашних контрольных работ
- Подготовка к лабораторным работам и к практическим занятиям;
- Исследовательская работа и участие в научных студенческих конференциях, семинарах и олимпиадах
- Подготовка к оценивающим мероприятиям;

### **6. Учебно-методическое и информационное обеспечение дисциплины**

#### **6.1. Учебно-методическое обеспечение**

##### **Основная литература:**

1. Винокурова Г. Ф. Курс лекций по инженерной графике : учебное пособие [Электронный ресурс] / Г. Ф. Винокурова, Б. Л. Степанов; Национальный исследовательский Томский политехнический университет (ТПУ). — 1 компьютерный файл (pdf; 2.1 MB). — Томск: Изд-во ТПУ, 2014. — Заглавие с титульного экрана. — Доступ из корпоративной сети ТПУ. — Системные требования: Adobe Reader..Схема доступа: <http://www.lib.tpu.ru/fulltext2/m/2014/m391.pdf>
2. Чекмарев А. А. Инженерная графика : учебник для прикладного бакалавриата [Электронный ресурс] / А. А. Чекмарев; Высшая школа экономики (ВШЭ), Национальный исследовательский университет (НИУ). — 12-е изд., испр. и доп.. — Мультимедиа ресурсы (10 директорий; 100 файлов; 740MB). — Москва: Юрайт, 2015. — 1 Мультимедиа CD-ROM. — Электронные учебники издательства "Юрайт". — Электронная версия печатного издания. — Доступ из корпоративной сети ТПУ. — Системные требования: Pentium 100 MHz, 16 Mb RAM, Windows 95/98/NT/2000, CDROM, SVGA, звуковая карта, Internet Explorer 5.0 и выше.. — ISBN 978-5-9916-4893-6. Схема доступа: <http://www.lib.tpu.ru/fulltext2/m/2015/FN/fn-80.pdf>
3. Левицкий В. С. Машиностроительное черчение и автоматизация выполнения чертежей : учебник для бакалавров [Электронный ресурс] / В. С. Левицкий. — Мультимедиа ресурсы (10 директорий; 100 файлов; 740MB). — Москва: Юрайт, 2014. — 1 Мультимедиа CD-ROM. — Бакалавр. — Электронные учебники издательства Юрайт. — Электронная копия печатного издания. — Доступ из корпоративной сети ТПУ. — Системные требования: Pentium 100 MHz, 16 Mb RAM, Windows 95/98/NT/2000,

CDROM, SVGA, звуковая карта, Internet Explorer 5.0 и выше..Схема доступа:  
<http://www.lib.tpu.ru/fulltext2/m/2013/FN/fn-2404.pdf>

#### **Дополнительная литература:**

1. Буркова С. П. Лабораторный практикум по компьютерному моделированию в САПР Autodesk Inventor [Электронный ресурс] : учебное пособие / С. П. Буркова, Г. Ф. Винокурова, Р. Г. Долотова; Национальный исследовательский Томский политехнический университет (ТПУ), Институт кибернетики (ИК), Кафедра начертательной геометрии и графики (НГГ). — 1 компьютерный файл (pdf; 14.0 МВ). — Томск: Изд-во ТПУ, 2013. — Заглавие с титульного экрана. — Электронная версия печатной публикации. — Доступ из корпоративной сети ТПУ. — Системные требования: Adobe Reader.. Схема доступа:  
<http://www.lib.tpu.ru/fulltext2/m/2014/m278.pdf>
2. Соколова Т. Ю. AutoCAD 2016. Двухмерное и трехмерное моделирование : учебный курс / Т. Ю. Соколова. — Москва: ДМК Пресс, 2016. — 753 с.: ил. — САПР от а до я. — ISBN 978-5-97060-325-3. Схема доступа:  
[http://e.lanbook.com/books/element.php?pl1\\_id=82811](http://e.lanbook.com/books/element.php?pl1_id=82811)

## **6.2 Информационное обеспечение и программное обеспечение**

Internet-ресурсы (в т.ч. в среде LMS MOODLE и др. образовательные и библиотечные ресурсы):

**"Начертательная геометрия и инженерная графика 2.1. Унифицированный Модуль 1."** <http://stud.lms.tpu.ru/course/view.php?id=853> Курс «Начертательная геометрия и инженерная и графика 2.1» предназначен для студентов технических специальностей. Второй семестр разбивается на 3 модуля и содержит всю информацию, необходимую и полезную при освоении курса. Модули логически завершены и содержат описание видов учебной деятельности по освоению студентами материала курса. Каждый учебный модуль включает лекционный материал, тестовые задания, перечень индивидуальных домашних работ, дополнительные материалы.

1. Научная электронная библиотека eLIBRARY.RU – <https://elibrary.ru>
2. Электронно-библиотечная система «Лань» - <https://e.lanbook.com/>
3. Электронно-библиотечная система «ZNANIUM.COM» - <https://new.znanium.com/>
4. Электронно-библиотечная система «Юрайт» - <https://urait.ru/>
5. Электронно-библиотечная система «Консультант студента»  
<http://www.studentlibrary.ru>

Информационно-справочные системы:

1. Профессиональные базы данных и информационно-справочные системы доступны по ссылке: <https://www.lib.tpu.ru/html/irs-and-pdb>
2. Справочно-правовая система КонсультантПлюс – <http://www.consultant.ru/>

Лицензионное программное обеспечение (в соответствии с **Перечнем лицензионного программного обеспечения ТПУ**):

1. 7-Zip;
2. Adobe Acrobat Reader DC;
3. Adobe Flash Player;
4. Amazon Corretto JRE 8;
5. Autodesk AutoCAD Mechanical 2020 Education;

6. Autodesk Inventor Professional 2020 Education;
7. Design Science MathType 6.9 Lite;
8. Document Foundation LibreOffice; Far Manager;
9. Google Chrome;
10. Notepad++;
11. WinDjView



#### 7. Особые требования к материально-техническому обеспечению дисциплины

В учебном процессе используется следующее лабораторное оборудование для практических и лабораторных занятий:

№	Наименование специальных помещений	Наименование оборудования
1.	Аудитория для проведения учебных занятий всех типов, курсового проектирования, консультаций, текущего контроля и промежуточной аттестации 634034 г. Томская область г. Томск, пр. Ленина 2, учебный корпус №10, аудитории 417	Комплект учебной мебели на 34 посадочных мест; Тумба стационарная - 1 шт.; Компьютер - 1 шт.; Проектор - 1 шт.
2.	Аудитория для проведения учебных занятий всех типов, курсового проектирования, консультаций, текущего контроля и промежуточной аттестации (компьютерный класс). 634034 г. Томская область г. Томск, пр. Ленина 2, учебный корпус №10, аудитории 302а	Комплект учебной мебели на 15 посадочных мест; Шкаф для одежды - 1 шт.; Проектор - 1 шт.; Компьютер - 14 шт.


Рабочая программа составлена на основе Общей характеристики образовательной программы по направлению 15.03.01 Машиностроение, профиль «Машиностроение», специализация «Машины и технология высокоэффективных процессов обработки материалов», (приема 2018 г., очная форма обучения)

Разработчик(и):

Должность		ФИО
Доцент		Винокурова Г.Ф.
Ст.препод.		Скачкова Л.А.

Программа одобрена на заседании выпускающего Отделения материаловедения (протокол от «25» июня 2018 г. №5/1).

Руководитель выпускающего ОМ  
д.т.н, профессор

 /Клименов В.А./

**Лист изменений рабочей программы дисциплины**

<b>Учебный год</b>	<b>Содержание /изменение</b>	<b>Обсуждено на заседании Отделения материаловедения (протокол)</b>
2018/2019 учебный год	1. Изменена система оценивания	от «30» августа 2018г. № 7