

МИНИСТЕРСТВО НАУКИ И ВЫСШЕГО ОБРАЗОВАНИЯ РОССИЙСКОЙ ФЕДЕРАЦИИ
Федеральное государственное автономное образовательное учреждение высшего образования
«НАЦИОНАЛЬНЫЙ ИССЛЕДОВАТЕЛЬСКИЙ
ТОМСКИЙ ПОЛИТЕХНИЧЕСКИЙ УНИВЕРСИТЕТ»




УТВЕРЖДАЮ
Директор ШБИП

Чайковский Д.В.
«04» 09 2020 г.

РАБОЧАЯ ПРОГРАММА ДИСЦИПЛИНЫ
ПРИЕМ 2017 г.
ФОРМА ОБУЧЕНИЯ ОЧНАЯ

Детали машин и основы проектирования 2			
Направление подготовки/ специальность	15.03.01 Машиностроение		
Образовательная программа (направленность (профиль))	Машиностроение		
Специализация	Технология, оборудование и автоматизация машиностроительных производств		
Уровень образования	высшее образование - бакалавриат		
Курс	3	семестр	6
Трудоемкость в кредитах (зачетных единицах)	3		
Виды учебной деятельности	Временной ресурс		
Контактная (аудиторная) работа, ч	Лекции	8	
	Практические занятия	16	
	Лабораторные занятия	8	
	ВСЕГО	32	
Самостоятельная работа, ч			76
в т.ч. отдельные виды самостоятельной работы с выделенной промежуточной аттестацией (курсовой проект, курсовая работа)			Курсовой проект
ИТОГО, ч			108

Вид промежуточной аттестации	Зач. Диф.зач.	Обеспечивающее подразделение	ООД
------------------------------	------------------	---------------------------------	-----

И.о. заведующего кафедрой - руководителя отделения на правах кафедры Руководитель ООП Преподаватель		Пашков Е.Н.
		Ефременков Е.А.
		Борисенко Г.П. Пустовых О.С.

2020г.

1. Цели освоения дисциплины

Целями освоения дисциплины является формирование у обучающихся определенного ООП (п. 6. Общей характеристики ООП) состава компетенций для подготовки к профессиональной деятельности.

Код компетенции	Наименование компетенции	Результаты освоения ООП	Составляющие результатов освоения (дескрипторы компетенций)	
			Код	Наименование
ПК(У)-10	умеет учитывать технические и эксплуатационные параметры деталей и узлов изделий машиностроения при их проектировании	Р1, Р3, Р4, Р6, Р8	ПК(У)-10.У1	Умеет рассчитывать механические передачи, стандартные детали вращательного движения, соединения узлов и детали изделий машиностроения
			ПК(У)-10.В1	Владеет навыками расчета механических передач, деталей вращательного движения, соединений узлов и деталей изделий машиностроения
			ПК(У)-10.У2	Умеет проводить проектные расчеты энергокинематических параметров (передаваемые мощности, частоты вращения, крутящие моменты) узлов технологических механизмов
			ПК(У)-10.В2	Владеет опытом решения конструкторских задач назначения проектных технических характеристик узлам технологических механизмов с использованием нормативной документации
ПК(У)-11	умеет использовать стандартные средства автоматизации при проектировании деталей и узлов машиностроительных конструкций в соответствии с техническими заданиями	Р1, Р6, Р8, Р12	ПК(У)-11.31	Знает основы и этапы проектирования узлов и деталей машин с использованием технической литературы, а также средств автоматизированного проектирования на базе современных САПР
			ПК(У)-11.У1	Умеет применять базовые и специальные знания в области проектирования стандартных механических передач и деталей машин на основе использования средств автоматизированного проектирования
			ПК(У)-11.В1	Владеет навыками работы на компьютерной технике с графическими пакетами для проектирования стандартных механических передач и деталей машин
			ПК(У)-11.32	Знает способы определения нагрузок на стандартные детали с использованием специальных модулей САПР
			ПК(У)-11.У2	Умеет конструировать стандартные механические передачи и типовые детали, назначать стандартные изделия с применением средств автоматизации
			ПК(У)-11.В2	Владеет навыками конструирования стандартных механических передач и типовых деталей с использованием средств автоматизации
ПК(У)-12	способен оформлять законченные конструкторские документы в соответствии со стандартам, техническим условиям и другим нормативным документам	Р1, Р3, Р4, Р6, Р7, Р8, Р11, Р12	ПК(У)-12.31	Знает стандартные методики проектирования, действующие стандарты конструкторской документации (ЕСКД)
			ПК(У)-12.У1	Умеет оформлять сборочные чертежи и чертежи деталей, спецификации в соответствии с требованиями ЕСКД
			ПК(У)-12.В1	Владеет навыками оформления конструкторской документации при проектировании стандартных механических передач и деталей машин

2. Место дисциплины в структуре ООП

Дисциплина относится к базовой части Блока 1 учебного плана образовательной программы.

3. Планируемые результаты обучения по дисциплине

После успешного освоения дисциплины будут сформированы результаты обучения:

Планируемые результаты обучения по дисциплине		Компетенция
Код	Наименование	
РД-1	Способность применять базовые и специальные знания в области математических, естественных, гуманитарных и экономических наук в	ПК(У)-10 ПК(У)-11

	комплексной инженерной деятельности на основе целостной системы научных знаний об окружающем мире; умение использовать основные законы естественнонаучных дисциплин, методы математического анализа и моделирования, основы теоретического и экспериментального исследования в комплексной инженерной деятельности с целью моделирования объектов и технологических процессов в машиностроении, используя стандартные пакеты и средства автоматизированного проектирования машиностроительной и сварочной продукции.	ПК(У)-12
РД-2	Умение применять стандартные методы расчета деталей и узлов машиностроительных изделий и конструкций, выполнять проектно-конструкторские работы, составлять и оформлять проектную и технологическую документацию соответственно стандартам, техническим условиям и другим нормативным документам, в том числе с использованием средств автоматизированного проектирования, выполнять работы по стандартизации, технической подготовке к сертификации технических средств, систем, процессов, оборудования и материалов, организовывать метрологическое обеспечение технологических процессов, подготавливать документацию для создания системы менеджмента качества на предприятии.	ПК(У)-10 ПК(У)-11 ПК(У)-12
РД-3	Умение обеспечивать соблюдение технологической дисциплины при изготовлении изделий машиностроительного, ракетно-космического и сварочного производства, осваивать новые технологические процессы производства продукции, применять методы контроля качества новых образцов изделий, их узлов, деталей и конструкций	ПК(У)-10 ПК(У)-11 ПК(У)-12

Оценочные мероприятия текущего контроля и промежуточной аттестации представлены в календарном рейтинг-плане дисциплины.

4. Структура и содержание дисциплины

Основные виды учебной деятельности

Разделы дисциплины	Формируемый результат обучения по дисциплине	Виды учебной деятельности	Объем времени, ч.
Раздел 1. Детали машин	РД-1 РД-2 РД-3	Лекции	4
		Практические занятия	8
		Лабораторные занятия	6
		Самостоятельная работа	30
Раздел 2. Основы проектирования. Разработка конструкторской документации.	РД-1 РД-2	Лекции	-
		Практические занятия	8
		Лабораторные занятия	2
		Самостоятельная работа	46

Содержание разделов дисциплины:

Раздел 1. Детали машин

Представлены классификации подшипников качения и скольжения. Конструкция подшипников, вычерчивание внутренней полости подшипников качения. Приведены методики расчетов на статическую и динамическую грузоподъемность подшипников качения.

Темы лекций:

1. Лекция 1. Подшипники качения (ПК). Достоинства и недостатки, классификация. Обозначения подшипников качения. Виды разрушения ПК. Основы расчета ПК на долговечность.
2. Лекция 2. Составление расчетных схем к проверке подшипников качения на долговечность для разных случаев нагружения. Подшипники скольжения. Достоинства и недостатки. Область применения подшипников скольжения.

Темы практических занятий:

1. Практическое занятие 1. Энергокинематический расчет 2х ступенчатого привода. Расчет открытой передачи привода согласно технического задания. Согласование результатов с руководителем.
2. Практическое занятие 2. Выбор материала зубчатой пары редуктора. Проектный расчет зубчатой пары редуктора. Проверочный расчет зубчатой пары редуктора.
3. Практическое занятие 3. Разработка компоновочной схемы. Проектный расчет ступеней валов. Расстояние между деталями передачи. Выбор типа подшипника и схемы установки. Конструирование зубчатых, червячных колес и червяков.
4. Практическое занятие 4. Эскизная компоновка редуктора в 2х проекциях. Расчетная схема валов редуктора. Оформление пояснительной записки (ПЗ) по выполненной работе (выбор электродвигателя, кинематический расчет привода, расчет передач привода) в соответствии с ЕСКД и общепринятыми. Согласование полученной компоновки с руководителем.

Раздел 2. Основы проектирования. Разработка конструкторской документации.
--

Рассматриваются основные приемы составления конструкторской документации. Оформление чертежей согласно ЕСКД.

Темы лекций:

1. Лекция 3. Основные термины и определения. Этапы и стадии проектирования. Конструирование - важный этап процесса проектирования. Стадии и этапы разработки конструкторской документации.
2. Лекция 4. Типы, виды и комплектность конструкторских документов. Обозначение изделий и конструкторских документов. Классификатор ЕСКД. Система обозначения конструкторских документов.

Темы практических занятий:

1. Практическое занятие 5. Проверочный расчет подшипников. Конструирование подшипниковых узлов. Конструирование стаканов, крышек подшипников и других деталей (втулки распорные, кольца мазеудерживающие, стаканы), необходимых для работы редуктора и его эксплуатации).
2. Практическое занятие 6. Конструирование валов. Расчет валов на прочность. Оформление ПЗ по выполненной работе.
3. Практическое занятие 7. Конструирование корпусных деталей и крышек. Согласование результатов с руководителем.
4. Практическое занятие 8. Вычерчивание сборочного чертежа редуктора, составление спецификации, технической характеристики редуктора, технических условий на его сборку и эксплуатацию. Оформление ПЗ по выполненной работе. Выполнение, по указанию руководителя, рабочих чертежей 3-х типовых деталей редуктора (вал, колесо зубчатое, корпус или крышка редуктора) в соответствии со сборочным чертежом редуктора.

Названия лабораторных работ:

1. Изучение конструкции передаточного механизма (редуктора). Основные элементы привода.
2. Изучение конструкции передаточного механизма (редуктора). Смазывание, смазочные устройства и уплотнения.
3. Изучение конструкции передаточного механизма (редуктора). Составление расчетных схем валов.
4. Изучение конструкции передаточного механизма (редуктора). Допуски и

посадки деталей передач. Допуски формы и расположения поверхностей. Шероховатость поверхностей.

5. Организация самостоятельной работы студентов

Самостоятельная работа студентов при изучении дисциплины предусмотрена в следующих видах и формах:

- Работа с лекционным материалом, поиск и обзор литературы и электронных источников информации по индивидуально заданной проблеме курса;
- Работа в электронном курсе (изучение теоретического материала, выполнение индивидуальных заданий и контролирующих мероприятий и др.);
- Изучение тем, вынесенных на самостоятельную проработку;
- Поиск, анализ, структурирование и презентация информации;
- Подготовка к лабораторным работам, к практическим и семинарским занятиям;
- Исследовательская работа и участие в научных студенческих конференциях, семинарах и олимпиадах;
- Подготовка к оценивающим мероприятиям;
- Выполнение курсовой работы или проекта, работа над междисциплинарным проектом;

6. Учебно-методическое и информационное обеспечение дисциплины

6.1. Учебно-методическое обеспечение

Основная литература

1. Иванов, М. Н. Детали машин : учебник для академического бакалавриата / М. Н. Иванов, В. А. Финогенов; Московский государственный технический университет им. Н. Э. Баумана (МГТУ). — 15-е изд., испр. и доп.. — Москва: Юрайт, 2014. — 408 с.: ил.. — Бакалавр. Академический курс. — Библиогр.: с. 402-403. — Предметный указатель: с. 404-405. — Схема доступа - <https://www.lib.tpu.ru/fulltext2/m/2015/FN/fn-78.pdf>

2. Гузенков, Петр Георгиевич. Детали машин : учебник для вузов / П. Г. Гузенков. — 4-е изд., испр.. — репринтное издание. — Москва: Альянс, 2012. — 359 с.: ил.. — Библиогр.: с. 351. — Предметный указатель: с. 352-355.. — ISBN 978-5-91872-022-6. — Текст: непосредственный.

3. Иосилевич, Геннадий Борисович. Прикладная механика : [учебное пособие для вузов] / Г. Б. Иосилевич, П. А. Лебедев, В. С. Стреляев. — Москва: Машиностроение, 2013. — 575 с.: ил.. — Для вузов. — Библиогр.: с. 561-562. — Предметный указатель: с. 563-569.. — ISBN 978-5-217-03518-2. - <https://e.lanbook.com/reader/book/5794/#1> – Режим доступа: из корпоративной сети ТПУ

Дополнительная литература

1. Жуков, В. А. Гуревич Ю.Е. Проектирование деталей и узлов машин: учебник для вузов. / В. А. Жуков. — 2-е изд.. — Москва: Машиностроение, 2014. — 648 с.: ил.. — ISBN 978-5-94275-739-7. - <https://e.lanbook.com/reader/book/63255/#3> – Режим доступа: из корпоративной сети ТПУ

2. Анурьев, Василий Иванович. Справочник конструктора-машиностроителя : в 3-х т. [Электронный ресурс] / В. И. Анурьев. — Мультимедиа ресурсы (10 директорий; 100 файлов; 740MB). — Москва: Машиностроение, 2013.

Схема доступа https://www.lib.tpu.ru/fulltext2/m/2013/FN/fn-2396_01.pdf

6.2. Информационное и программное обеспечение

Internet-ресурсы (в т.ч. в среде LMS MOODLE и др. образовательные и библиотечные ресурсы):

1. Научная электронная библиотека eLIBRARY.RU – <https://elibrary.ru>
2. Электронно-библиотечная система «Лань» - <https://e.lanbook.com/>
3. Электронно-библиотечная система «ZNANIUM.COM» - <https://new.znanium.com/>
4. Электронно-библиотечная система «Юрайт» - <https://urait.ru/>
5. Электронно-библиотечная система «Консультант студента» <http://www.studentlibrary.ru>

Информационно-справочные системы:

1. Профессиональные базы данных и информационно-справочные системы доступны по ссылке: <https://www.lib.tpu.ru/html/irs-and-pdb>
2. Справочно-правовая система КонсультантПлюс – <http://www.consultant.ru/>

Лицензионное программное обеспечение (в соответствии с **Перечнем лицензионного программного обеспечения ТПУ**):

1. Acrobat Reader DC
2. Adobe Flash Player
3. Affero General Public License 3
4. AkeiPad
5. Amazon Corretto JRE 8
6. Ascon KOMPAS-3D Education Concurrent MCAD ECAD
7. Autodesk AutoCAD Mechanical 2015 Education
8. Autodesk Inventor Professional 2015 Education
9. Berkeley Software Distribution License 2-Clause
10. Chrome
11. Design Science MathType 6.9 Lite
12. Document Foundation LibreOffice
13. DOSBox
14. Far Manager
15. Firefox ESR
16. Flash Player
17. GNU General Public License 2;
18. GNU Lesser General Public License 3
19. K-Lite Codec Pack Full
20. LibreOffice
21. MathType 6.9 Lite
22. Mozilla Public License 2.0
23. Notepad++
24. Office 2007 Standard Russian Academic
25. PDFCreator
26. PDF-XChange
27. SOLIDWORKS Education Network
28. Viewer
29. VirtualBox
30. Visual C++ Redistributable Package
31. Webex Meetings

32. WinDjView
33. XnView Classic
34. Zoom
35. 7-Zip

7. Особые требования к материально-техническому обеспечению дисциплины

В учебном процессе используется следующее лабораторное оборудование для практических и лабораторных занятий:

№	Наименование специальных помещений	Наименование оборудования
1.	Аудитория для проведения учебных занятий всех типов, курсового проектирования, консультаций, текущего контроля и промежуточной аттестации (Поточная лекционная аудитория) 634028, Томская область, г. Томск, Тимакова улица, 12 303	Доска аудиторная настенная - 1 шт.; Комплект учебной мебели на 96 посадочных мест. Компьютер - 2 шт.; Проектор - 1 шт.; Телевизор - 2 шт.
2.	Аудитория для проведения учебных занятий всех типов, курсового проектирования, консультаций, текущего контроля и промежуточной аттестации (Учебная аудитория) 634034, Томская область, г. Томск, Ленина проспект, 43, 111	Комплект учебной мебели на 25 посадочных мест
3.	Аудитория для проведения учебных занятий всех типов, курсового проектирования, консультаций, текущего контроля и промежуточной аттестации (Учебная аудитория) 634034, Томская область, г. Томск, Ленина проспект, 43, 219	Комплект учебной мебели на 30 посадочных мест
4.	Аудитория для проведения учебных занятий всех типов, курсового проектирования, консультаций, текущего контроля и промежуточной аттестации (Учебная аудитория) 634034, Томская область, г. Томск, Ленина проспект, 43, 220	Комплект учебной мебели на 23 посадочных мест. Компьютер - 1 шт.; Проектор - 1 шт.
5.	Аудитория для проведения учебных занятий всех типов, курсового проектирования, консультаций, текущего контроля и промежуточной аттестации (Учебная аудитория) 634034, Томская область, г. Томск, Ленина проспект, 43, 225	Доска магнитно-меловая зеленая 120x250 - 1 шт. Комплект учебной мебели на 24 посадочных мест
6.	Аудитория для проведения учебных занятий всех типов, курсового проектирования, консультаций, текущего контроля и промежуточной аттестации (Компьютерный класс) 634034, Томская область, г. Томск, Ленина проспект, 43, 224	Комплект учебной мебели на 10 посадочных мест. Компьютер - 13 шт.; Проектор - 1 шт. Проектор LG RD-JT52 - 1 шт.; Проектор Epson EB-965 - 1 шт.; Проекционный экран с электроприводом Lumien Master Control (203*153) - 1 шт.; Экран настенный - 1 шт.
7.	Аудитория для проведения учебных занятий всех типов, курсового проектирования, консультаций, текущего контроля и промежуточной аттестации (Компьютерный класс) 634034, Томская область, г. Томск, Ленина проспект, 43, 218	Комплект учебной мебели на 15 посадочных мест; Шкаф для документов - 1 шт.; Компьютер - 11 шт.; Проектор - 1 шт.
8.	Аудитория для проведения учебных занятий всех типов, курсового проектирования, консультаций, текущего контроля и промежуточной аттестации (учебная лаборатория)	Комплект учебной мебели на 18 посадочных мест; Шкаф для документов - 1 шт.. Шкаф AMD-39 - 1 шт.; Машина для испытаний на растяжение/сжатие ГМС-50 - 1 шт.; Машина для испытаний на кручение КМ50-1 - 1 шт.; Машина для испытаний на кручение - 1 шт.; Прибор Эриксона - 1 шт.; Стенд испытательный - испытание ременной передачи

634034, Томская область, г. Томск, Ленина проспект, 43, 110	на предмет определения оптимального коэффициента тяги ремня - 1 шт.;Машина для испытаний ТМС-50 - 2 шт.;Машина для испытаний ЦДМ-4 - 2 шт.;Пресс гидравлический - 1 шт.;Испытатель пружин МИП100 - 1 шт.;Машина для испытаний ЦДМ-10 - 1 шт.;Гидравлический пресс "Амслер-Лаффон" - 1 шт.;Испытательный пресс ПСУ-500 - 1 шт.;Установка для определения КПД планетарного редуктора - 1 шт.;Стенд для испытания предохранительных муфт - 1 шт.;Твердомер "Виккерс" ТП-7Р-1 - 1 шт.;Машина на кругу - 1 шт.;Машина для испытаний на кругу КН 50-1 - 1 шт.;Пресс Амселера 60т - 1 шт.;Стенд для исследования ремённого вариатора - 1 шт.;Лабораторная установка ТММ 97-4 - 4 шт.;
---	--


Рабочая программа составлена на основе Общей характеристики образовательной программы по направлению 15.03.01 Машиностроение, профиль «Машиностроение», специализация «Технология, оборудование и автоматизация машиностроительных производств» (приема 2017 г., очная форма обучения).

Разработчик(и):

Должность	ФИО
Ассистент ООД ШБИП	Пустовых О.С.

Программа одобрена на заседании кафедры ТМСПр (протокол от « 28 » апреля 2017 г. № 11).

Руководитель выпускающего ОМ
д.т.н, профессор

 / Клименов В.А./
подпись