


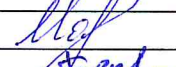

МИНИСТЕРСТВО НАУКИ И ВЫСШЕГО ОБРАЗОВАНИЯ РОССИЙСКОЙ ФЕДЕРАЦИИ  
ФЕДЕРАЛЬНОЕ ГОСУДАРСТВЕННОЕ АВТОНОМНОЕ ОБРАЗОВАТЕЛЬНОЕ УЧРЕЖДЕНИЕ  
ВЫСШЕГО ОБРАЗОВАНИЯ  
«НАЦИОНАЛЬНЫЙ ИССЛЕДОВАТЕЛЬСКИЙ ТОМСКИЙ ПОЛИТЕХНИЧЕСКИЙ  
УНИВЕРСИТЕТ»

УТВЕРЖДАЮ  
Директор ШБИП  
Чайковский Д.В.  
«30» 08 2020 г.

**РАБОЧАЯ ПРОГРАММА ДИСЦИПЛИНЫ**  
**ПРИЕМ 2018 г.**  
**ФОРМА ОБУЧЕНИЯ очная**

ИНЖЕНЕРНАЯ ГРАФИКА 1			
Направление подготовки/ специальность	21.03.01 «Нефтегазовое дело»		
Образовательная программа (направленность (профиль))	«Разработка и эксплуатация нефтяных и газовых месторождений»		
Специализация	«Бурение нефтяных и газовых скважин»		
Уровень образования	высшее образование - бакалавриат		
Курс	1	семестр	1
Трудоемкость в кредитах (зачетных единицах)	2		
Виды учебной деятельности	Временной ресурс		
Контактная (аудиторная) работа, ч	Лекции	16	
	Практические занятия	16	
	Лабораторные занятия	8	
	ВСЕГО	40	
Самостоятельная работа, ч		32	
ИТОГО, ч		72	

Вид промежуточной аттестации	Диф.зачет	Обеспечивающее подразделение	ООД ШБИП
---------------------------------	-----------	---------------------------------	----------

Зав. каф.-руководителя отделения		Е.Н. Пашков
Руководитель ООП		Ю.А. Максимова
Преподаватель		Е.В.Белоеенко

2020 г.

## 1. Цели освоения дисциплины

Целями освоения дисциплины является формирование у обучающихся определенного ООП (п. 5. Общей характеристики ООП) состава компетенций для подготовки к профессиональной деятельности.

Код компетенции	Наименование компетенции	Индикаторы достижения компетенций		Составляющие результатов освоения (дескрипторы компетенции)	
		Код индикатора	Наименование индикатора достижения	Код	Наименование
ОПК(У)-1	Способен решать задачи, относящиеся к профессиональной деятельности, применяя методы моделирования, математического анализа, естественнонаучные и общинженерные знания	И.ОПК(У)-1.6	Демонстрирует знание основных правил построения и оформления эскизов, чертежей и схем в соответствии с требованиями стандартов	ОПК(У)-1.6B1	Владеет навыками изображения технических изделий
				ОПК(У)-1.6У1	Умеет выполнять и читать технические схемы, чертежи и эскизы деталей, узлов и агрегатов, сборочных чертежей и чертежей общего вида средней степени сложности; пользоваться изученными стандартами ЕСКД
				ОПК(У)-1.631	Знает основные понятия и методы построения изображений на плоскости (точка, прямая линия, плоскость, многогранники и кривые поверхности)
		И.ОПК(У)-1.7	Выполняет эскизы, чертежи и схемы в соответствии с требованиями стандартов с использованием средств автоматизации проектирования	ОПК(У)-1.7B1	Владеет навыками оформления чертежей, схем и составления спецификаций; способами и приемами изображения предметов на плоскости с использованием средств компьютерной графики
				ОПК(У)-1.7У1	Умеет пользоваться изученными стандартами ЕСКД; выполнять чертежи технических изделий и схем технологических процессов с использованием средств компьютерной графики
				ОПК(У)-1.731	Знает теорию построения технических чертежей; правила оформления конструкторской документации

## 2. Место дисциплины (модуля) в структуре ООП

Дисциплина относится к базовой части Блока 1 учебного плана образовательной программы.

## 3. Планируемые результаты обучения по дисциплине

После успешного освоения дисциплины будут сформированы результаты обучения:

Планируемые результаты обучения по дисциплине		Индикатор достижения компетенции
Код	Наименование	
РД 1	Применять знания основных методов изображения пространственных объектов на плоских чертежах	И.ОПК(У)-1.6
РД 2	Применять навыки конструирования типовых деталей и их соединений;	И.ОПК(У)-1.6 И.ОПК(У)-1.7
РД 3	Применять знания по оформлению нормативно-технической документации, приведенные в государственных стандартах	И.ОПК(У)-1.6 И.ОПК(У)-1.7
РД 4	Выполнять и читать чертежи технических изделий, использовать средства компьютерной графики	И.ОПК(У)-1.7

Оценочные мероприятия текущего контроля и промежуточной аттестации представлены в календарном рейтинг-плане дисциплины.

#### 4. Структура и содержание дисциплины

##### Основные виды учебной деятельности

Разделы дисциплины	Формируемый результат обучения по дисциплине	Виды учебной деятельности	Объем времени, ч.
<b>Раздел (модуль) 1.</b> <i>Начертательная геометрия</i>	РД1, РД2, РД3, РД4.	Лекции	<b>6</b>
		Практические занятия	<b>8</b>
		Лабораторные занятия	<b>2</b>
		Самостоятельная работа	<b>14</b>
<b>Раздел (модуль) 2.</b> <i>АксонOMETрические проекции</i>	РД1, РД2, РД3, РД4.,	Лекции	<b>2</b>
		Практические занятия	<b>2</b>
		Лабораторные занятия	<b>1</b>
		Самостоятельная работа	<b>4</b>
<b>Раздел (модуль) 3. Элементы технического черчения</b>	РД1, РД2, РД3, РД4.	Лекции	<b>8</b>
		Практические занятия	<b>6</b>
		Лабораторные занятия	<b>5</b>
		Самостоятельная работа	<b>14</b>

Содержание разделов дисциплины:

##### **Раздел 1. Начертательная геометрия**

Введение. Методы проецирования, их свойства. Обратимость чертежа. Комплексный чертеж точки. Прямая. Задание и изображение на чертеже. Положение относительно плоскостей проекций. Взаимное положение двух прямых. Задание плоскости на чертеже. Положение относительно плоскостей проекций. Точка и прямая в плоскости. Взаимное положение прямой и плоскости. Взаимное положение двух плоскостей. Поверхность: определение, задание и изображение на чертеже. Классификация. Точки и линии на поверхности. Гранные поверхности, поверхности вращения. Развертка поверхностей. Взаимное пересечение поверхностей.

##### **Темы лекций:**

1. Введение, точка, прямая, плоскость, их взаимное положение.
2. Поверхности: многогранники, поверхности вращения. Точки и линии на поверхности.
3. Винтовые поверхности. Взаимное пересечение поверхностей

##### **Темы практических занятий:**

1. Основные правила выполнения чертежей. Прямоугольное проецирование. Проекция точки. Проекция прямой.
2. Плоскость. Взаимное положение прямых и плоскостей. Гранные поверхности.
3. Поверхности вращения. Развертка поверхностей. Взаимное пересечение поверхностей.

##### **Названия лабораторных работ:**

1. Введение в Autodesk Inventor. Создание трехмерной модели объекта.

##### **Раздел 2. Аксонометрия**

Краткие сведения по теории аксонометрических проекций. Прямоугольная и косоугольная аксонометрические проекции. Стандартные аксонометрические проекции.

##### **Темы лекций:**

1. Аксонометрия. Краткие сведения по теории аксонометрических проекций. Прямоугольная и косоугольная аксонометрические проекции. Стандартные аксонометрические проекции.

**Темы практических занятий:**

1. Изображения. Прямоугольная изометрия.

**Названия лабораторных работ:**

1. Создание чертежа детали с размещением на формате чертежа прямоугольной изометрии детали с аксонометрическим вырезом.

<b>Раздел 3. Элементы технического черчения</b>
---

Изображения – виды, разрезы, сечения. Условности и упрощения. Основные правила нанесения размеров на чертежах. Резьбы. Соединения. Детали, сборочные единицы, комплексы, комплекты. Рабочий чертеж детали, эскиз, сборочный чертеж изделия, чертёж общего вида. Текстовый графический документ – спецификация, правила заполнения.

**Темы лекций:**

1. Изображения – виды, разрезы, сечения. Условности и упрощения.
2. Основные правила нанесения размеров на чертежах.
3. Резьбы. Соединения разъемные и неразъемные. Крепежные изделия.
4. Виды изделий Виды конструкторской документации.

**Темы практических занятий:**

1. Изображения. Построение по двум изображениям третьего. Нанесение размеров на чертежах. Выполнение рациональных разрезов и сечений.
2. Резьбы. Соединения.
3. Составление спецификации сборочной единицы.

**Названия лабораторных работ:**

1. Эскизирование детали.
2. Детализирование по чертежу общего вида.

**5. Организация самостоятельной работы студентов**

Самостоятельная работа студентов при изучении дисциплины (модуля) предусмотрена в следующих видах и формах:

- Работа с лекционным материалом, поиск и обзор литературы и электронных источников информации;
- Работа в электронном курсе (изучение теоретического материала, выполнение индивидуального задания, выполнение контролирующих мероприятий);
- Изучение тем, вынесенных на самостоятельную проработку;
- Подготовка к лабораторным работам и к практическим занятиям с использованием электронного курса;
- Подготовка к оценивающим мероприятиям.

**6. Учебно-методическое и информационное обеспечение дисциплины (модуля)**

**6.1 Методическое обеспечение**

**Основная литература:**

1. Винокурова Г. Ф. Курс лекций по инженерной графике: учебное пособие [Электронный ресурс] / Г. Ф. Винокурова, Б. Л. Степанов; Национальный исследовательский Томский политехнический университет (ТПУ). — Томск: Изд-во ТПУ, 2014. — Доступ из корпоративной сети ТПУ.— Схема доступа: <http://www.lib.tpu.ru/fulltext2/m/2014/m391.pdf>
2. Чекмарев А. А. Инженерная графика: учебник для прикладного бакалавриата [Электронный ресурс] / А. А. Чекмарев; Высшая школа экономики (ВШЭ), Национальный исследовательский университет (НИУ). — 12-е изд., испр. и доп. — Москва: Юрайт, 2015. — Доступ из корпоративной сети ТПУ.- Схема доступа: <http://www.lib.tpu.ru/fulltext2/m/2015/FN/fn-80.pdf>
3. Левицкий В. С. Машиностроительное черчение и автоматизация выполнения чертежей: учебник для бакалавров [Электронный ресурс] / В. С. Левицкий. — Москва: Юрайт, 2014. — Доступ из корпоративной сети ТПУ.— Схема доступа: <http://www.lib.tpu.ru/fulltext2/m/2013/FN/fn-2404.pdf>
4. Начертательная геометрия. Инженерная графика : учебное пособие [Электронный ресурс] / С. П. Буркова [и др.]; Национальный исследовательский Томский политехнический университет (ТПУ). — 1 компьютерный файл (pdf; 5.4 МВ). — Томск: Изд-во ТПУ, 2010. — Доступ из корпоративной сети ТПУ. —Схема доступа: <http://www.lib.tpu.ru/fulltext2/m/2011/m34.pdf>

#### **Дополнительная литература:**

1. Буркова С. П. Лабораторный практикум по компьютерному моделированию в САПР Autodesk Inventor: учебное пособие [Электронный ресурс] / С. П. Буркова, Г. Ф. Винокурова, Р. Г. Долотова; Национальный исследовательский Томский политехнический университет (ТПУ), Институт кибернетики (ИК), Кафедра начертательной геометрии и графики (НГГ). — Томск: Изд-во ТПУ, 2013. — Доступ из корпоративной сети ТПУ. — Схема доступа: <http://www.lib.tpu.ru/fulltext2/m/2014/m278.pdf>
2. Соколова, Т. Ю. AutoCAD 2016. Двухмерное и трехмерное моделирование. Учебный курс : справочник / Т. Ю. Соколова. — Москва : ДМК Пресс, 2016. — 756 с. — // Лань : электронно-библиотечная система. — URL: <https://e.lanbook.com/book/82811>
3. Федоренко В. А. Справочник по машиностроительному черчению / В. А. Федоренко, А. И. Шошин. - Стер.. - Москва: Альянс, 2014. - 416 с.: ил..- Доступ из корпоративной сети ТПУ. – Схема доступа: <http://www.lib.tpu.ru/fulltext2/m/2013/FN/fn-2404.pdf>.

## **6.2 Информационное обеспечение**

Internet-ресурсы (в т.ч. в среде LMS MOODLE и др. образовательные и библиотечные ресурсы):

1. **"Начертательная геометрия и инженерная графика. Модуль 4."** <https://stud.lms.tpu.ru/course/view.php?id=1601> Курс «Начертательная геометрия и инженерная и графика» предназначен для студентов технических специальностей. В соответствии с учебной программой дисциплины, курс изучается в течение одного семестра. Весь курс разбивается на 6 модулей в соответствии с календарным планом. Модули логически завершены и содержат описание видов учебной деятельности по освоению студентами материала курса. Каждый учебный модуль включает лекционный материал, тестовые задания, перечень индивидуальных домашних работ, дополнительные материалы.
2. Дудкина, Л. А. Сборочный чертеж. Узел машинный простой : учебное пособие / Л. А. Дудкина, С. О. Немолотов, В. В. Сальникова. — Санкт-Петербург : ПГУПС, 2014. — 43 с. — ISBN 978-5-7641-0574-1. — Текст : электронный // Лань : электронно-библиотечная система. — URL: <https://e.lanbook.com/reader/book/49116/#1> — Режим

доступа: для авториз. пользователей.

3. Никитин, Л. А. Изображение и обозначение материалов изделий на чертежах : справочник / Л. А. Никитин, Л. А. Виноградова, С. В. Гайдидей. — Вологда : ВГМХА им. Н.В. Верещагина, 2016. — 36 с. — Текст : электронный // Лань : электронно-библиотечная система. — URL: <https://e.lanbook.com/reader/book/130865/#1> — Режим доступа: для авториз. пользователей.

Лицензионное программное обеспечение (в соответствии с **Перечнем лицензионного программного обеспечения ТПУ**):

Adobe Acrobat Reader DC, Adobe Flash Player, Amazon Corretto JRE 8, Autodesk AutoCAD Mechanical 2015 Education, Autodesk Inventor Professional 2015 Education, Microsoft Office 2007 Standard Russian Academic, Design Science MathType 6.9 Lite, Document Foundation LibreOffice, Far Manager, Google Chrome, Mozilla Firefox ESR, Notepad++, WinDjView, 7-Zip, Zoom

## 7. Особые требования к материально-техническому обеспечению дисциплины

В учебном процессе используется следующее оборудование:

№ п/п	Наименование специальных помещений	Наименование оборудования
1.	Аудитория для проведения учебных занятий всех типов, консультаций, текущего контроля и промежуточной аттестации 634050, Томская область, г. Томск, Ленина проспект, д. 30 234	Доска аудиторная настенная - 1 шт.; Комплект учебной мебели на 168 посадочных мест; Компьютер - 91 шт.; Принтер - 2 шт.; Проектор - 3 шт.
2	Аудитория для проведения учебных занятий всех типов, курсового проектирования, консультаций, текущего контроля и промежуточной аттестации 634028, Томская область, г. Томск, Ленина проспект, д. 2 307	Доска аудиторная настенная - 2 шт.; Комплект учебной мебели на 140 посадочных мест; Компьютер - 1 шт.; Проектор - 1 шт.
3	Аудитория для проведения учебных занятий всех типов, курсового проектирования, консультаций, текущего контроля и промежуточной аттестации 634028, Томская область, г. Томск, Ленина проспект, д. 2 418	Комплект учебной мебели на 50 посадочных мест; Компьютер - 1 шт.; Проектор - 1 шт.
4	Аудитория для проведения учебных занятий всех типов, курсового проектирования, консультаций, текущего контроля и промежуточной аттестации (компьютерный класс) 634028, Томская область, г. Томск, Ленина проспект, д. 2 302А	Комплект учебной мебели на 15 посадочных мест; Шкаф для одежды - 1 шт.; Компьютер - 14 шт.; Проектор - 1 шт.
5	Аудитория для проведения учебных занятий всех типов, курсового проектирования, консультаций, текущего контроля и промежуточной аттестации 634028, Томская область, г. Томск, Ленина проспект, д. 2, 414	Компьютер - 1 шт.; Проектор - 1 шт, Комплект учебной мебели на 44 посадочных мест.
6	Аудитория для проведения учебных занятий всех типов, курсового проектирования, консультаций, текущего контроля и промежуточной аттестации (Компьютерный класс) 634028, Томская область, г. Томск, Ленина проспект, д. 2, 302	Компьютер - 15 шт.; Проектор - 1 шт.; Экран, Комплект учебной мебели на 15 посадочных мест;


Рабочая программа составлена на основе Общей характеристики образовательной программы по направлению 21.03.01 «Нефтегазовое дело», специализация «Бурение нефтяных и газовых скважин», (приема 2018 г., очная форма обучения).

Разработчик(и):

Должность	Подпись	ФИО
Доцент		Б.Е. Владимировна

Программа одобрена на заседании ООД (протокол от «04» мая 2018 г. №3).

И.о. зав.каф.-руководителя ООД ШБИП  
к.т.н, доцент

  
подпись /Е.Н. Пашков/