

МИНИСТЕРСТВО НАУКИ И ВЫСШЕГО ОБРАЗОВАНИЯ РОССИЙСКОЙ ФЕДЕРАЦИИ  
Федеральное государственное автономное образовательное учреждение высшего образования  
«НАЦИОНАЛЬНЫЙ ИССЛЕДОВАТЕЛЬСКИЙ  
ТОМСКИЙ ПОЛИТЕХНИЧЕСКИЙ УНИВЕРСИТЕТ»

УТВЕРЖДАЮ  
Директор ШБИП

Чайковский Д.В.

«20» 06 2020 г.

**РАБОЧАЯ ПРОГРАММА ДИСЦИПЛИНЫ**  
**ПРИЕМ 2018 г.**  
**ФОРМА ОБУЧЕНИЯ Заочная**




**«НАЧЕРТАТЕЛЬНАЯ ГЕОМЕТРИЯ И ИНЖЕНЕРНАЯ ГРАФИКА 1.3»**

Направление подготовки/ специальность	13.03.01 Теплоэнергетика и теплотехника		
Образовательная программа (направленность (профиль))	Инженерия теплоэнергетики и теплотехники		
Специализация	Тепловые электрические станции		
Уровень образования	Высшее образование - <b>бакалавр</b>		
Курс	1	семестр	1
Трудоемкость в кредитах (зачетных единицах)	3		
Виды учебной деятельности	Временной ресурс		
Контактная (аудиторная) работа, ч	Лекции		6
	Практические занятия		8
	Лабораторные занятия		-
	ВСЕГО		14
Самостоятельная работа, ч			94
ИТОГО, ч			108

Вид промежуточной аттестации

Экзамен	Обеспечивающее подразделение	ШБИП ООД
---------	------------------------------	----------

И.о. зав.каф.-руководителя  
отделения на правах кафедры  
Руководитель ООП  
Преподаватель

	Е.Н. Пашков
	А.М. Антонова
	Н.А. Антипина

2020 г.

### 1.Цели освоения дисциплины

Целями освоения дисциплины является формирование у обучающихся определенного ООП (п. 5. Общей характеристики ООП) состава компетенций для подготовки к профессиональной деятельности.

Код компетенции	Наименование компетенции	Индикаторы достижения компетенций		Составляющие результатов освоения (дескрипторы компетенции)	
		Код индикатора	Наименование индикатора достижения	Код	Наименование
ОПК(У)-3	Способен вести инженерную деятельность, разрабатывать, оформлять и использовать техническую проектную и эксплуатационную документацию в соответствии с требованиями действующих нормативных документов	И.ОПК(У)-3.1.	Демонстрирует знание основных правил построения и оформления эскизов, чертежей и схем в соответствии с требованиями стандартов	ОПК(У)-3.1В1	Владеет навыками изображения технических изделий, графического представления расчетных схем конструкций, кинематических схем механизмов
				ОПК(У)-3.1У1	Умеет выполнять и читать технические схемы, чертежи и эскизы деталей, узлов и агрегатов, сборочных чертежей и чертежей общего вида средней степени сложности
				ОПК(У)-3.1З1	Знает основные понятия и методы построения изображений на плоскости (точка, прямая линия, плоскость, многогранники и кривые поверхности)
				ОПК(У)-3.1З3	Знает теорию построения технических чертежей, основные стандарты выполнения чертежей и схем, принятые обозначения

### 2.Место дисциплины (модуля) в структуре ООП

Дисциплина относится базовой части Блока 1 учебного плана образовательной программы.

### 3.Планируемые результаты обучения по дисциплине

После успешного освоения дисциплины будут сформированы результаты обучения:

Планируемые результаты обучения по дисциплине		Компетенция
Код	Наименование	
РД 1	Применять знания основных методов изображения пространственных объектов на плоских чертежах	И.ОПК(У)-3.1.
РД 2	Применять навыки конструирования типовых деталей и их соединений; владеть навыками оформления нормативно-технической документации	И.ОПК(У)-3.1.

Оценочные мероприятия текущего контроля и промежуточной аттестации представлены в календарном рейтинг-плане дисциплины.

### 4.Структура и содержание дисциплины

#### Основные виды учебной деятельности

Разделы дисциплины	Формируемый результат обучения по дисциплине	Виды учебной деятельности	Объем времени, ч.
Раздел (модуль) 1. Введение, точка, прямая, плоскость	РД1	Лекции	2
		Практические занятия	2
		Лабораторные занятия	-
		Самостоятельная работа	24
Раздел (модуль) 2.	РД1	Лекции	-

<b>Поверхности</b>		Практические занятия	<b>4</b>
		Лабораторные занятия	-
		Самостоятельная работа	<b>26</b>
<b>Раздел (модуль) 3. Аксонометрия</b>	РД1	Лекции	<b>0</b>
		Практические занятия	-
		Лабораторные занятия	-
		Самостоятельная работа	<b>10</b>
<b>Раздел (модуль) 4. Элементы технического черчения</b>	РД1, РД2,	Лекции	<b>2</b>
		Практические занятия	<b>4</b>
		Лабораторные занятия	-
		Самостоятельная работа	<b>34</b>

Содержание разделов дисциплины:

#### **Раздел 1. Введение, точка, прямая, плоскость.**

Введение. Краткий исторический очерк. Метод проецирования. Центральное и параллельное проецирование, их свойства. Обратимость чертежа. Комплексный чертеж. Проецирование точки на две и три плоскости проекций. Прямая. Задание и изображение на чертеже. Положение относительно плоскостей проекций. Взаимное положение двух прямых. Задание плоскости на чертеже. Положение относительно плоскостей проекций. Точка и прямая в плоскости. Взаимное положение прямой и плоскости. Взаимное положение двух плоскостей. Способ перемены плоскостей проекций.

##### **Тема лекции:**

1. Введение. Краткий исторический очерк. Метод проецирования. Комплексный чертеж точки и прямой. Взаимное положение точки и прямой. Преобразование чертежа прямой. Две прямые. Задание плоскости на чертеже. Положение относительно плоскостей проекций. Точка и прямая в плоскости. Взаимное положение прямой и плоскости. Взаимное положение плоскостей. Преобразование чертежа плоскости.

##### **Темы практических занятий:**

1. Основные правила выполнения чертежей. Прямоугольное проецирование. Проекции точки. Проекции прямой. Плоскость. Взаимное положение прямых и плоскостей.

#### **Раздел 2. Поверхности**

Определение, задание и изображение на чертеже. Классификация. Понятие об определителе и очерке поверхности. Точки и линии на поверхности. Гранные поверхности, поверхности вращения. Развертка поверхностей. Винтовые поверхности. Взаимное пересечение поверхностей.

##### **Темы практических занятий:**

1. Поверхности. Многогранники. Гранные тела с вырезом. Поверхности вращения. Поверхности вращения с вырезом.

#### **Раздел 3. Аксонометрия**

Краткие сведения по теории аксонометрических проекций. Прямоугольная и косоугольная аксонометрические проекции. Стандартные аксонометрические проекции.

##### **Темы лекций:**

1. Аксонометрия. Краткие сведения по теории аксонометрических проекций. Прямоугольная и косоугольная аксонометрические проекции. Стандартные аксонометрические проекции.

**Темы практических занятий:**

1. Изображения. Прямоугольная и косоугольная аксонометрические проекции.

<b>Раздел 4. Элементы технического черчения</b>
---

Изображения – виды, разрезы, сечения. Условности и упрощения. Основные правила нанесения размеров на чертежах. Резьбы. Соединения

**Темы практических занятий:**

1. Изображения. Построение по двум изображениям третьего. Нанесение размеров на чертежах. Выполнение рациональных разрезов. Резьбы. Соединения.

### **5. Организация самостоятельной работы студентов**

Самостоятельная работа студентов при изучении дисциплины (модуля) предусмотрена в следующих видах и формах:

- Работа с лекционным материалом, поиск и обзор литературы и электронных источников информации;
- Работа в электронном курсе (изучение теоретического материала, выполнение контролирующих мероприятий, работа в форумах);
- Изучение тем, вынесенных на самостоятельную проработку;
- Выполнение домашних заданий, расчетно-графических работ и домашних контрольных работ
- Подготовка к лабораторным работам и к практическим занятиям;
- Исследовательская работа и участие в научных студенческих конференциях, семинарах и олимпиадах
- Подготовка к оценивающим мероприятиям;

### **6. Учебно-методическое и информационное обеспечение дисциплины**

#### **6.1. Учебно-методическое обеспечение**

**Основная литература:**

1. Винокурова Г. Ф. Курс лекций по инженерной графике: учебное пособие [Электронный ресурс] / Г. Ф. Винокурова, Б. Л. Степанов; Национальный исследовательский Томский политехнический университет (ТПУ). — Томск: Изд-во ТПУ, 2014. — Доступ из корпоративной сети ТПУ.— Схема доступа: <http://www.lib.tpu.ru/fulltext2/m/2014/m391.pdf>
2. Чекмарев А. А. Инженерная графика: учебник для прикладного бакалавриата [Электронный ресурс] / А. А. Чекмарев; Высшая школа экономики (ВШЭ), Национальный исследовательский университет (НИУ). — 12-е изд., испр. и доп. — Москва: Юрайт, 2015. — Доступ из корпоративной сети ТПУ.- Схема доступа: <http://www.lib.tpu.ru/fulltext2/m/2015/FN/fn-80.pdf>
3. Левицкий В. С. Машиностроительное черчение и автоматизация выполнения чертежей: учебник для бакалавров [Электронный ресурс] / В. С. Левицкий. — Москва: Юрайт, 2014. — Доступ из корпоративной сети ТПУ.— Схема доступа: <http://www.lib.tpu.ru/fulltext2/m/2013/FN/fn-2404.pdf>

**Дополнительная литература:**

1. Федоренко В. А. Справочник по машиностроительному черчению / В. А. Федоренко, А. И. Шошин. - Стер.. - Москва: Альянс, 2014. - 416 с.: ил..- Доступ из корпоративной сети ТПУ. – Схема доступа: <http://www.lib.tpu.ru/fulltext2/m/2013/FN/fn-2404.pdf>
2. Начертательная геометрия и инженерная графика: учебное пособие / Н. А. Антипина, С. П. Буркова, Е. В. Вехтер [и др.]; Национальный исследовательский Томский политехнический университет (ТПУ). —Томск: Изд-во ТПУ, 2011. — URL: <http://www.lib.tpu.ru/fulltext2/m/2012/m181.pdf> (дата обращения: 4.03.2018).- Режим доступа: из корпоративной сети ТПУ.- Текст: электронный.

## 6.2 Информационное обеспечение и программное обеспечение

Internet-ресурсы (в т.ч. в среде LMS MOODLE и др. образовательные и библиотечные ресурсы):

1. "Начертательная геометрия и инженерная графика 1.2". <http://eor.lms.tpu.ru/course/view.php?id=48>
2. Курс «Начертательная геометрия и инженерная графика 1.2» предназначен для студентов технических специальностей. Курс состоит из теоретических и практических блоков, логически дополняющих друг друга и позволяющих освоить материал. Содержание курса: теоретическая часть - 9 лекций с тестовым контролем знаний, практические работы - 8 графических работ.
3. Электронно-библиотечная система «Лань». ИНДИВИДУАЛЬНЫЕ ОБРАЗОВАТЕЛЬНЫЕ ТРАЕКТОРИИ САМОСТОЯТЕЛЬНОЙ ИНЖЕНЕРНО-ГРАФИЧЕСКОЙ ПОДГОТОВКИ СТУДЕНТОВ В ТЕХНИЧЕСКОМ ВУЗЕ Образование и наука 2013 год №9108 <https://e.lanbook.com/reader/journalArticle/127313/#1>
4. Электронно-библиотечная система «Лань». ПРОБЛЕМЫ ОБУЧАЕМОСТИ СТУДЕНТОВ-БАКАЛАВРОВ В ВУЗЕ Научный потенциал регионов на службу модернизации 2013 год №36 Том 1 <https://e.lanbook.com/reader/journalArticle/119729/#3>
5. Оценка студентами значимости дисциплины Инженерная графика Концепт 2014 год №6 <https://e.lanbook.com/reader/journalArticle/271668/#6>

Используемое лицензионное программное обеспечение (в соответствии с **Перечнем лицензионного программного обеспечения ТПУ**):

Adobe Acrobat Reader DC, Adobe Flash Playe, Amazon Corretto JRE 8, Cisco Webex Meetings, Document Foundation LibreOffice, Far Manager, Google Chrome, Microsoft Office 2007 Standard Russian Academic, Notepad++, WinDjView, Zoom, 7-Zip

## 7. Особые требования к материально-техническому обеспечению дисциплины

В учебном процессе используется следующее оборудование:

№ п/п	Наименование специальных помещений	Наименование оборудования
1.	Аудитория для проведения учебных занятий всех типов, консультаций, текущего контроля и промежуточной аттестации 634028, Томская область, г. Томск, Ленина проспект, д. 2, 307	Компьютер - 1 шт.; Доска аудиторная настенная - 2 шт.; Комплект учебной мебели на 140 посадочных мест
2	Аудитория для проведения учебных занятий всех типов, курсового проектирования, консультаций, текущего контроля и промежуточной аттестации 634028, Томская область, г. Томск, Ленина проспект, д. 2, 213	Компьютер - 1 шт.; Проектор - 1 шт.; Доска аудиторная настенная - 1 шт.; Комплект учебной мебели на 88 посадочных мест.
3	Аудитория для проведения учебных занятий всех типов, курсового проектирования, консультаций, текущего контроля и промежуточной аттестации 634028, Томская область, г. Томск, Ленина проспект, д. 2, 421	Компьютер - 1 шт.; Проектор - 1 шт. Доска аудиторная настенная - 2 шт.; Комплект учебной мебели

		на 90 посадочных мест.
4	Аудитория для проведения учебных занятий всех типов, курсового проектирования, консультаций, текущего контроля и промежуточной аттестации 634028, Томская область, г. Томск, Ленина проспект, д. 2, 332	Компьютер - 1 шт.; Проектор - 1 шт.; Доска аудиторная настенная - 2 шт.; Комплект учебной мебели на 120 посадочных мест
5	Аудитория для проведения учебных занятий всех типов, курсового проектирования, консультаций, текущего контроля и промежуточной аттестации 634028, Томская область, г. Томск, Ленина проспект, д. 2, 422	Компьютер - 1 шт.; Проектор - 1 шт.; Доска аудиторная настенная - 1 шт.; Комплект учебной мебели на 72 посадочных мест
6	Аудитория для проведения учебных занятий всех типов, курсового проектирования, консультаций, текущего контроля и промежуточной аттестации 634028, Томская область, г. Томск, Ленина проспект, 2, строен.5, 305	Компьютер - 1 шт.; Телевизор - 2 шт. Комплект учебной мебели на 90 посадочных мест
7	Аудитория для проведения учебных занятий всех типов, курсового проектирования, консультаций, текущего контроля и промежуточной аттестации 634028, Томская область, г. Томск, Ленина проспект, 2, строен.5, 406	Компьютер - 1 шт.; Проектор - 2 шт.; Комплект учебной мебели на 92 посадочных мест; Тумба стационарная - 1 шт
8	Аудитория для проведения учебных занятий всех типов, курсового проектирования, консультаций, текущего контроля и промежуточной аттестации 634034, Томская область, г. Томск, Усова улица, 7, 201	Компьютер - 1 шт.; Проектор - 1 шт. Доска аудиторная настенная - 1 шт.; Комплект учебной мебели на 98 посадочных мест
9	Аудитория для проведения учебных занятий всех типов, курсового проектирования, консультаций, текущего контроля и промежуточной аттестации 634034, Томская область, г. Томск, Усова улица, 7, 323	Компьютер - 1 шт.; Проектор - 2 шт.; Телевизор - 3 шт.; Доска аудиторная настенная - 4 шт.; Стол лабораторный - 2 шт.; Комплект учебной мебели на 122 посадочных мест
10	Аудитория для проведения учебных занятий всех типов, курсового проектирования, консультаций, текущего контроля и промежуточной аттестации 634050, Томская область, г. Томск, Ленина проспект, д. 30, 310	Компьютер - 2 шт.; Проектор - 1 шт.; Доска аудиторная настенная - 2 шт.; Комплект учебной мебели на 112 посадочных мест
11	Аудитория для проведения учебных занятий всех типов, курсового проектирования, консультаций, текущего контроля и промежуточной аттестации 634028, Томская область, г. Томск, Ленина проспект, д. 2, 414	Компьютер - 1 шт.; Проектор - 1 шт, Комплект учебной мебели на 44 посадочных мест.
12	Аудитория для проведения учебных занятий всех типов, курсового проектирования, консультаций, текущего контроля и промежуточной аттестации 634028, Томская область, г. Томск, Ленина проспект, д. 2, 416	Компьютер - 1 шт.; Проектор - 1 шт.; Комплект учебной мебели на 30 посадочных мест.
13	Аудитория для проведения учебных занятий всех типов, курсового проектирования, консультаций, текущего контроля и промежуточной аттестации 634028, Томская область, г. Томск, Ленина проспект, д. 2, 417	Компьютер - 1 шт.; Проектор - 1 шт. Комплект учебной мебели на 34 посадочных мест.
14	Аудитория для проведения учебных занятий всех типов, курсового проектирования, консультаций, текущего контроля и промежуточной аттестации 634028, Томская область, г. Томск, Ленина проспект, д. 2, 418	Компьютер - 1 шт.; Проектор - 1 шт.; Комплект учебной мебели на 50 посадочных мест;
15	Аудитория для проведения учебных занятий всех типов, курсового проектирования, консультаций, текущего контроля и промежуточной аттестации 634028, Томская область, г. Томск, Ленина проспект, д. 2, 220	Компьютер - 1 шт.; Проектор - 1 шт.; Комплект учебной мебели на 56 посадочных мест

Рабочая программа составлена на основе Общей характеристики ООП ТПУ по


направлению 13.03.01 «Теплоэнергетика и теплотехника» специализация «Тепловые электрические станции» (приема 2018 г., заочная форма обучения).

Разработчик(и):

Должность	Подпись	ФИО
Доцент		Антипина Наталья Алексеевна

Программа одобрена на заседании ООД (протокол от «04» мая 2018г. №3).

И.о. зав.каф.-руководителя ООД ШБИП  
на правах кафедры  
к.т.н., доцент

  
подпись /Е.Н. Пашков/

**Лист изменений рабочей программы дисциплины:**

Учебный год	Содержание /изменение	Протокол
2020/2021 учебный год	1. Изменена форма документов основных образовательных программ, в том числе УМК дисциплин	Приказ по ТПУ №127-7/об от 06.05.2020