

МИНИСТЕРСТВО НАУКИ И ВЫСШЕГО ОБРАЗОВАНИЯ РОССИЙСКОЙ ФЕДЕРАЦИИ  
Федеральное государственное автономное образовательное учреждение высшего образования  
«НАЦИОНАЛЬНЫЙ ИССЛЕДОВАТЕЛЬСКИЙ  
ТОМСКИЙ ПОЛИТЕХНИЧЕСКИЙ УНИВЕРСИТЕТ»

УТВЕРЖДАЮ

Директор ШБИП

Чайковский Д.В.

2020 г.



«30» 06

**РАБОЧАЯ ПРОГРАММА ДИСЦИПЛИНЫ**  
**ПРИЕМ 2017 г.**  
**ФОРМА ОБУЧЕНИЯ очная**

**НАЧЕРТАТЕЛЬНАЯ ГЕОМЕТРИЯ И ИНЖЕНЕРНАЯ ГРАФИКА 2.2**

Направление подготовки/ специальность	19.03.01 Биотехнология		
Образовательная программа (направленность (профиль))	Биотехнология		
Специализация	Биотехнология		
Уровень образования	Высшее образование - бакалавриат		
Курс	1	семестр	2
Трудоемкость в кредитах (зачетных единиц)	2		
Виды учебной деятельности	Временной ресурс		
Контактная (аудиторная) работа, ч	Лекции		-
	Практические занятия		16
	Лабораторные занятия		16
	ВСЕГО		32
Самостоятельная работа, ч			40
ИТОГО, ч			72

Вид промежуточной аттестации	зачет	Обеспечивающее подразделение	ООД ШБИП
---------------------------------	-------	---------------------------------	----------

И.о. заведующего кафедрой - руководителя ООД на правах кафедры		Е.Н. Пашков
Руководитель ООП		Ю.А. Лесина
Преподаватель		А.И. Озга

2020г.

## 1. Цели освоения дисциплины

Целями освоения дисциплины является формирование у обучающихся определенного ООП (п. 6. Общей характеристики ООП) состава компетенций для подготовки к профессиональной деятельности.

Код компетенции	Наименование компетенции	Результаты освоения ООП	Составляющие результатов освоения (дескрипторы компетенций)	
			Код	Наименование
ДОПК(У)-1	способностью разрабатывать технологическую и конструкторскую документацию	Р7	ДОПК(У)-1.В2	Владеет методами и средствами компьютерной графики
			ДОПК(У)-1.В3	Владеет основами проектирования технических объектов
			ДОПК(У)-1.В4	Владеет опытом самостоятельного снятия эскизов и выполнения чертежей различных технических деталей и элементов конструкции узлов изделий
			ДОПК(У)-1.В5	Владеет навыками изображений технических изделий, оформления чертежей, электрических схем и составления спецификаций
			ДОПК(У)-1.В6	Владеет способами и приемами изображения предметов на плоскости, в одной из графических программ
			ДОПК(У)-1.У2	Умеет применять действующие стандарты, положения и инструкции по оформлению технической документации
			ДОПК(У)-1.У3	Умеет оформлять эскизы деталей машин, изображения сборочных единиц, сборочного чертежа изделия, составлять спецификацию с использованием методов машинной графики
			ДОПК(У)-1.У4	Умеет выполнять и читать технические схемы, чертежи и эскизы деталей, узлов и агрегатов, сборочных чертежей и чертежей общего вида средней степени сложности
			ДОПК(У)-1.У5	Умеет пользоваться изученными стандартами ЕСКД
			ДОПК(У)-1.У6	Умеет выполнять чертежи технических изделий и схем технологических процессов с использованием средств компьютерной графики
			ДОПК(У)-1.33	Знает современные средства машинной графики
			ДОПК(У)-1.34	Знает теорию построения технических чертежей
			ДОПК(У)-1.35	Знает правила оформления конструкторской документации
			ДОПК(У)-1.36	Знает программные средства для создания, редактирования и оформления чертежей

## 2. Место дисциплины (модуля) в структуре ООП

Дисциплина относится базовой части Блока 1 учебного плана образовательной программы.

## 3. Планируемые результаты обучения по дисциплине

После успешного освоения дисциплины будут сформированы результаты обучения:

Планируемые результаты обучения по дисциплине		Компетенция
Код	Наименование	
РД 1	Применять навыки конструирования типовых деталей и их соединений; Применять знания по оформлению нормативно-технической документации, согласно ЕСКД	ДОПК (У)-1
РД 2	Выполнять и читать чертежи технических изделий, использовать средства компьютерной графики	ДОПК (У)-1

Оценочные мероприятия текущего контроля и промежуточной аттестации представлены в календарном рейтинг-плане дисциплины.

#### 4. Структура и содержание дисциплины

##### Основные виды учебной деятельности

Разделы дисциплины	Формируемый результат обучения по дисциплине	Виды учебной деятельности	Объем времени, ч.
Раздел (модуль) 1. Сборочный чертеж. Эскизирование деталей.	РД1, РД2,	Лекции	0
		Практические занятия	8
		Лабораторные занятия	0
		Самостоятельная работа	16
Раздел (модуль) 2. Деталирование	РД1, РД2	Лекции	0
		Практические занятия	8
		Лабораторные занятия	0
		Самостоятельная работа	16
Раздел (модуль) 3. Основы компьютерной графики	РД1, РД2	Лекции	0
		Практические занятия	0
		Лабораторные занятия	16
		Самостоятельная работа	8

##### Содержание разделов дисциплины:

##### **Раздел 1. Сборочный чертеж. Эскизирование деталей**

Выполнение эскизов деталей, входящих в сборочную единицу, составление спецификации изделия и выполнение чертежа сборочной единицы.

##### **Темы практических занятий:**

1. Элементы технического черчения. Конструкторская документация.
2. Эскизирование деталей.
3. Составление спецификации сборочной единицы.
4. Выполнение сборочного чертежа.

##### **Раздел 2. Деталирование**

Из чертежа общего вида выполняются чертежи деталей и аксонометрия одной детали.

##### **Темы практических занятий:**

1. Деталирование. Чтение чертежа общего вида
2. Деталирование. Создание чертежа простой детали
3. Деталирование. Создание чертежа корпусной детали
4. Деталирование. Создание чертежа детали.

### **Раздел 3. Основы компьютерной графики**

Введение. Команды для создания и редактирования двухмерных чертежей. Твёрдотельное моделирование.

#### **Названия лабораторных работ:**

1. AutoCAD. Выполнение чертежа детали (выполнение простого разреза, нанесение размеров).
2. AutoCAD. Выполнение чертежа детали (выполнение сложного разреза, нанесение размеров).
3. Inventor. Выполнение твёрдотельной модели и чертежа детали «Фланец 1».
4. Inventor. Выполнение твёрдотельной модели и чертежа корпусной детали.
5. Inventor. Выполнение твёрдотельных моделей и чертежей деталей «Фланец 2», «Пробка».
6. Inventor. Создание твёрдотельной модели сборочной единицы «Кран распределительный».
7. Inventor. Создание спецификации и чертежа сборочной единицы «Кран распределительный» по твёрдотельной модели

### **5. Организация самостоятельной работы студентов**

Самостоятельная работа студентов при изучении дисциплины (модуля) предусмотрена в следующих видах и формах:

- Работа с лекционным материалом, поиск и обзор литературы и электронных источников информации;
- Работа в электронном курсе (изучение теоретического материала, выполнение контролируемых мероприятий, работа в форумах);
- Изучение тем, вынесенных на самостоятельную проработку;
- Выполнение домашних заданий, расчетно-графических работ и домашних контрольных работ
- Подготовка к лабораторным работам и к практическим занятиям;
- Исследовательская работа и участие в научных студенческих конференциях, семинарах и олимпиадах
- Подготовка к оценивающим мероприятиям;

### **6. Учебно-методическое и информационное обеспечение дисциплины**

#### **6.1. Учебно-методическое обеспечение**

##### **Основная литература:**

1. Винокурова Г. Ф. Курс лекций по инженерной графике : учебное пособие [Электронный ресурс] / Г. Ф. Винокурова, Б. Л. Степанов; Национальный исследовательский Томский политехнический университет (ТПУ). — 1 компьютерный файл (pdf, 2.1 MB). — Томск: Изд-во ТПУ, 2014. — Заглавие с титульного экрана. — Доступ из корпоративной сети ТПУ. — Системные требования: Adobe Reader..Схема доступа: <http://www.lib.tpu.ru/fulltext2/m/2014/m391.pdf>

2. Чекмарев А. А. Инженерная графика : учебник для прикладного бакалавриата [Электронный ресурс] / А. А. Чекмарев; Высшая школа экономики (ВШЭ), Национальный исследовательский университет (НИУ). — 12-е изд., испр. и доп.. — Мультимедиа ресурсы (10 директорий; 100 файлов; 740MB). — Москва: Юрайт, 2015. — 1 Мультимедиа CD-ROM. — Электронные учебники издательства "Юрайт". — Электронная версия печатного издания. — Доступ из корпоративной сети ТПУ. — Системные требования: Pentium 100 MHz, 16 Mb RAM, Windows 95/98/NT/2000, CDROM, SVGA, звуковая карта, Internet Explorer 5.0 и выше.. — ISBN 978-5-9916-4893-6. Схема доступа: <http://www.lib.tpu.ru/fulltext2/m/2015/FN/fn-80.pdf>
3. Левицкий В. С. Машиностроительное черчение и автоматизация выполнения чертежей : учебник для бакалавров [Электронный ресурс] / В. С. Левицкий. — Мультимедиа ресурсы (10 директорий; 100 файлов; 740MB). — Москва: Юрайт, 2014. — 1 Мультимедиа CD-ROM. — Бакалавр. — Электронные учебники издательства Юрайт. — Электронная копия печатного издания. — Доступ из корпоративной сети ТПУ. — Системные требования: Pentium 100 MHz, 16 Mb RAM, Windows 95/98/NT/2000, CDROM, SVGA, звуковая карта, Internet Explorer 5.0 и выше..Схема доступа: <http://www.lib.tpu.ru/fulltext2/m/2013/FN/fn-2404.pdf>

#### **Дополнительная литература:**

1. Буркова С. П. Лабораторный практикум по компьютерному моделированию в САПР Autodesk Inventor [Электронный ресурс]: учебное пособие / С. П. Буркова, Г. Ф. Винокурова, Р. Г. Долотова; Национальный исследовательский Томский политехнический университет (ТПУ), Институт кибернетики (ИК), Кафедра начертательной геометрии и графики (НГГ). — 1 компьютерный файл (pdf; 14.0 MB). — Томск: Изд-во ТПУ, 2013. — Заглавие с титульного экрана. — Электронная версия печатной публикации. — Доступ из корпоративной сети ТПУ. — Системные требования: Adobe Reader.. Схема доступа: <http://www.lib.tpu.ru/fulltext2/m/2014/m278.pdf>
2. Онстот С. AutoCAD 2015 и AutoCAD LT 2015.: Официальный учебный курс / Пер. с англ. Ивженко С.П. – М.: ДМК Пресс, 2015. -416 с.: ил.— ISBN 978-5-97060-314-7 <https://e.lanbook.com/reader/book/69960/#1>

## **6.2 Информационное обеспечение и программное обеспечение**

Internet-ресурсы (в т.ч. в среде LMS MOODLE и др. образовательные и библиотечные ресурсы):

- 1 "Начертательная геометрия и инженерная графика 2.2. Унифицированный Модуль 2.". <https://stud.lms.tpu.ru/course/view.php?id=823> Курс «Начертательная геометрия и инженерная и графика» предназначен для студентов технических специальностей. Второй семестр разбивается на 4 модуля и один дополнительный модуль, содержащий информацию необходимую и полезную при освоении курса. Модули логически завершены и содержат описание видов учебной деятельности по освоению студентами материала курса. Каждый учебный модуль включает лекционный материал, тестовые задания, перечень индивидуальных домашних работ, дополнительные материалы.
- 2 Научное общество [GraphiCon](https://www.graphicon.ru) <https://www.graphicon.ru>
- 3 ИННОВАЦИОННЫЕ ТЕХНОЛОГИИ В ИНЖЕНЕРНОЙ ГРАФИКЕ: ПРОБЛЕМЫ И ПЕРСПЕКТИВЫ <https://www.elibrary.ru/item.asp?id=26070311>.
- 4 Профессиональные базы данных и информационно-справочные системы



доступны по ссылке: <https://www.lib.tpu.ru/html/irs-and-pdb>.

Лицензионное программное обеспечение (в соответствии с **Перечнем лицензионного программного обеспечения ТПУ**):

1. Adobe Acrobat Reader DC,
2. Adobe Flash Player,
3. Amazon Corretto JRE 8,
4. AkePad
5. Tracker Software PDF-XChange Viewer
6. Microsoft Office 2007 Standard Russian Academic,
7. Document Foundation LibreOffice,
8. Far Manager,
9. Google Chrome,
10. Mozilla Firefox ESR,
11. Notepad++,
12. WinDjView,
13. 7-Zip,

**7. Особые требования к материально-техническому обеспечению дисциплины**

В учебном процессе используется следующее оборудование:

№ п/п	Наименование специальных помещений	Наименование оборудования
1.	Аудитория для проведения учебных занятий всех типов, курсового проектирования, консультаций, текущего контроля и промежуточной аттестации 634028, Томская область, г. Томск, Ленина проспект, д. 2, 421	-Доска аудиторная настенная - 2 шт.; -Комплект учебной мебели на 90 посадочных мест. -Компьютер - 1 шт.; -Проектор - 1 шт.
2	Аудитория для проведения учебных занятий всех типов, курсового проектирования, консультаций, текущего контроля и промежуточной аттестации 634028, Томская область, г. Томск, Ленина проспект, д. 2, 417	-Комплект учебной мебели на 34 посадочных мест. -Компьютер - 1 шт.; -Проектор - 1 шт.


Рабочая программа составлена на основе Общей характеристики образовательной программы по направлению 19.03.01 Биотехнология/ ОПП Биотехнология/ специализация Биотехнология (приема 2017 г., очная форма обучения).

Разработчик(и):

Должность	ФИО
Доцент	Долотова Раиса Григорьевна

Программа одобрена на заседании выпускающей кафедры биотехнологии и органической химии (протокол от «22» июня 2017 г. № 12).

Заведующий кафедрой – руководитель  
НОЦ Н.М. Кижнера (на правах кафедры)  
д.х.н, доцент

 /Краснокутская Е.А./  
подпись

### Лист изменений рабочей программы дисциплины

Учебный год	Содержание /изменение	Обсуждено на заседании Отделения общетехнических дисциплин (протокол)
2018/2019 учебный год	Изменена система оценивания во всех дисциплинах и практиках, реализация которых начнется с осеннего семестра 2018/19 учебного года и далее до завершения реализации программы	№ 6 от 28.08.2018 г.
	1. Обновлено программное обеспечение 2. Обновлен состав профессиональных баз данных и информационно-справочных систем	№ 4 от 05.06.2018г.
2019/2020 учебный год	1 Обновлено программное обеспечение 2 Обновлен состав профессиональных баз данных и информационно-справочных систем	№ 16 от 28.06.2019г
2020/2021 учебный год	1 Изменены формы документов ООП в соответствии с приказом ТПУ от 06.05.2020 г. № 127-7/об «Об утверждении форм документов ООП». 2 Обновлено программное обеспечение 3 Обновлен состав профессиональных баз данных и информационно-справочных систем	№ 1 от 01.09.2020г.