

МИНИСТЕРСТВО НАУКИ И ВЫСШЕГО ОБРАЗОВАНИЯ РОССИЙСКОЙ ФЕДЕРАЦИИ
Федеральное государственное автономное образовательное учреждение высшего образования
«НАЦИОНАЛЬНЫЙ ИССЛЕДОВАТЕЛЬСКИЙ
ТОМСКИЙ ПОЛИТЕХНИЧЕСКИЙ УНИВЕРСИТЕТ»

УТВЕРЖДАЮ
Директор ШБИП

Д.В. Чайковский
«25» 06 2020г.

РАБОЧАЯ ПРОГРАММА ДИСЦИПЛИНЫ
ПРИЕМ 2019 г.
ФОРМА ОБУЧЕНИЯ очная

«НАЧЕРТАТЕЛЬНАЯ ГЕОМЕТРИЯ И ИНЖЕНЕРНАЯ ГРАФИКА 2.3»

Направление подготовки/специальность	14.05.04 Электроника и автоматика физических установок		
Образовательная программа (направленность (профиль))	Электроника и автоматика физических установок		
Специализация	Системы управления технологическими процессами и физическими установками		
Уровень образования	высшее образование – специалитет		
Курс	1	семестр	2
Трудоемкость в кредитах (зачетных единицах)	2		
Виды учебной деятельности	Временной ресурс		
Контактная (аудиторная) работа, ч	Лекции		0
	Практические занятия		16
	Лабораторные занятия		16
	ВСЕГО		32
Самостоятельная работа, ч			40
ИТОГО, ч			72




Вид промежуточной аттестации

зачет

Обеспечивающее подразделение

ООД ШБИП

И.о. зав. кафедрой-руководителя отделения на правах кафедры
Руководитель ООП
Преподаватель

	Пашков Е.Н.
	Горюнов А.Г.
	Антипина Н.А.

2020 г.

1. Цели освоения дисциплины

Целями освоения дисциплины является формирование у обучающихся определенного состава компетенций (результатов освоения) для подготовки к профессиональной деятельности (в соответствии с п. 3).

Код компетенции	Наименование компетенции	Составляющие результатов обучения	
		Код	Наименование
ДОПК(У)-1	Способен применять и разрабатывать техническую документацию в соответствии с требованиями государственных, отраслевых и ведомственных стандартов и осуществлять проектно-конструкторскую деятельность в соответствии с техническим заданием в области профессиональной деятельности	ДОПК(У)-1.B2	Владеет опытом самостоятельного снятия эскизов и выполнения чертежей различных технических деталей и элементов конструкции узлов изделий; навыками изображений технических изделий, оформления чертежей, электрических схем и составления спецификаций.
		ДОПК(У)-1.U2	Умеет выполнять и читать технические схемы, чертежи и эскизы деталей, узлов и агрегатов, сборочных чертежей и чертежей общего вида средней степени сложности; пользоваться изученными стандартами ЕСКД, выполнять чертежи технических изделий и схем технологических процессов с использованием средств компьютерной графики.
		ДОПК(У)-1.32	Знает правила оформления конструкторской документации, применяет программные средства для создания, редактирования и оформления чертежей

2. Место дисциплины (модуля) в структуре ООП

Дисциплина относится к базовой части Блока 1 учебного плана образовательной программы.

3. Планируемые результаты обучения по дисциплине (модулю)

После успешного освоения дисциплины будут сформированы результаты обучения:

Планируемые результаты обучения по дисциплине		Индикатор достижения компетенции
Код	Наименование	
РД 1	Применять знания основных методов изображения пространственных объектов на плоских чертежах	ДОПК(У)-1
РД 2	Применять навыки конструирования типовых деталей и их соединений;	ДОПК(У)-1
РД 3	Применять знания по оформлению нормативно-технической документации, приведенные в государственных стандартах	ДОПК(У)-1
РД 4	Выполнять и читать чертежи технических изделий, использовать средства компьютерной графики	ДОПК(У)-1

Оценочные мероприятия текущего контроля и промежуточной аттестации представлены в календарном рейтинг-плане дисциплины.

4. Структура и содержание дисциплины

Основные виды учебной деятельности

Разделы дисциплины	Формируемый результат обучения по дисциплине	Виды учебной деятельности ¹	Объем времени, ч.
Раздел (модуль) 1. Сборочный чертеж. Эскизирование деталей.	РД1, РД2, РД3	Практические занятия	8
		Лабораторные занятия	0
		Самостоятельная работа	10
Раздел (модуль) 2. Деталирование	РД1, РД2, РД3	Практические занятия	8
		Лабораторные занятия	0
		Самостоятельная работа	15
Раздел (модуль) 3. Основы компьютерной графики	РД3, РД4	Практические занятия	0
		Лабораторные занятия	16
		Самостоятельная работа	15

Содержание разделов дисциплины:

Раздел 1. Сборочный чертеж. Эскизирование деталей

Выполнение эскизов деталей, входящих в сборочную единицу, составление спецификации изделия и выполнение чертежа сборочной единицы.

Темы практических занятий:

1. Элементы технического черчения. Конструкторская документация.
2. Эскизирование деталей.
3. Составление спецификации сборочной единицы.
4. Выполнение сборочного чертежа.

Раздел 2. Деталирование

Из чертежа общего вида выполняются чертежи деталей и аксонометрия одной детали.

Темы практических занятий:

1. Деталирование. Чтение чертежа общего вида
2. Деталирование. Создание чертежа простой детали
3. Деталирование. Создание чертежа корпусной детали
4. Деталирование. Создание чертежа детали.

Раздел 3. Основы компьютерной графики

Введение. Команды для создания и редактирования двухмерных чертежей. Твёрдотельное моделирование.

Названия лабораторных работ:

1. Создание трехмерной твердотельной модели детали.

¹ Общая трудоёмкость контактной работы и виды контактной работы в соответствии учебным планом

2. Редактирование трехмерной твердотельной модели детали
3. Создание твердотельной модели сборочной единицы
4. Создание чертежа сборочной единицы по твердотельной модели

5. Организация самостоятельной работы студентов

Самостоятельная работа студентов при изучении дисциплины (модуля) предусмотрена в следующих видах и формах:

- Работа с лекционным материалом, поиск и обзор литературы и электронных источников информации по индивидуально заданной проблеме курса;
- Работа в электронном курсе (изучение теоретического материала, выполнение индивидуальных заданий и контролирующих мероприятий и др.);
- Поиск, анализ, структурирование и презентация информации;
- Подготовка к практическим, лабораторным и семинарским занятиям;
- Анализ научных публикаций по заранее определенной преподавателем теме;
- Подготовка к оценивающим мероприятиям

6. Учебно-методическое и информационное обеспечение дисциплины (модуля)

6.1 Методическое обеспечение

Основная литература:

1. Винокурова, Г. Ф. Курс лекций по инженерной графике: учебное пособие / Г. Ф. Винокурова, Б. Л. Степанов; Национальный исследовательский омский политехнический университет (ТПУ). — Томск: Изд-во ТПУ, 2014. — URL: <http://www.lib.tpu.ru/fulltext2/m/2014/m391.pdf> (дата обращения: 10.03.2019).- Режим доступа: из корпоративной сети ТПУ.- Текст: электронный.
2. Фролов, С. А. Начертательная геометрия: учебник / Фролов С.А., - 3-е изд., перераб. и доп. - Москва: НИЦ ИНФРА-М, 2019. - 285 с.: - Текст: электронный. - URL: <https://new.znaniium.com/catalog/product/1011069> (дата обращения: 04.03.2019). - Режим Доступа: из корпоративной сети ТПУ.
3. Чекмарев, А. А. Инженерная графика. Машиностроительное черчение: учебник. — Москва: ИНФРА-М, 2019. — 396 с. — Текст: электронный. - URL: <https://new.znaniium.com/catalog/product/983560> (дата обращения: 04.03.2019). - Режим доступа: из корпоративной сети ТПУ.

Дополнительная литература:

1. Леонова, О.Н. Начертательная геометрия в примерах и задачах: учебное пособие / О.Н. Леонова, Е.А. Разумнова. — Санкт-Петербург: Лань, 2018. — 212 с. — ISBN 978-5-8114-2918-9. — Текст: электронный // Лань: электронно-библиотечная система. — URL: <https://e.lanbook.com/book/103068> (дата обращения: 10.03.2019). — Режим доступа: из корпоративной сети ТПУ.
2. Серга, Г.В. Инженерная графика: учебник / Г.В. Серга, И.И. Табачук, Н.Н. Кузнецова; под общей редакцией Г.В. Серги. — 2-е изд., испр. и доп. — Санкт-Петербург: Лань, 2018. — 228 с. — Текст: электронный // Лань: электронно-библиотечная система. — URL: <https://e.lanbook.com/book/103070> (дата обращения: 13.02.2019). — Режим доступа: из корпоративной сети ТПУ.
3. Чекмарев, А. А. Инженерная графика: аудиторные задачи и задания: учеб. пособие / А.А. Чекмарёв. — 2-е изд., испр. — Москва: ИНФРА-М, 2019. — 78 с. — (Высшее образование: Бакалавриат). - ISBN 978-5-16-103729-4. - Текст: электрон-

ный. - URL: <https://new.znanium.com/catalog/product/1002816> (дата обращения: 04.03.2019). - Режим доступа: из корпоративной сети ТПУ.

6.2 Информационное обеспечение

Internet-ресурсы (в т.ч. в среде LMS MOODLE и др. образовательные и библиотечные ресурсы):

1. Электронный курс «Начертательная геометрия и инженерная графика 2.3. Унифицированный модуль 3. (бакалавр)_АнтипинаН.А.» <https://stud.lms.tpu.ru/course/view.php?id=932>
Материалы представлены 3 модулями. Каждый модуль содержит материалы для подготовки к практическому занятию, к лабораторному занятию, теоретический материал, тесты, дополнительные задания для самостоятельной работы
2. Электронно-библиотечная система «Консультант студента» http://www.studentlibrary.ru/catalogue/switch_kit/pugs-mpei.html
3. Электронно-библиотечная система «Лань» <http://e.lanbook.com/books>
4. Электронно-библиотечная система «Znanium.com» <https://new.znanium.com/>

Лицензионное программное обеспечение (в соответствии с **Перечнем лицензионного программного обеспечения ТПУ**):

1. Adobe Acrobat Reader DC,
2. Adobe Flash Playe,
3. Amazon Corretto JRE 8,
4. Cisco Webex Meetings,
5. Document Foundation LibreOffice,
6. Far Manager,
7. Google Chrome,
8. Microsoft Office 2007 Standard Russian Academic,
9. Notepad++,
10. WinDjView,
11. Zoom Zoom,
12. 7-Zip

7. Особые требования к материально-техническому обеспечению дисциплины

В учебном процессе используется следующее лабораторное оборудование для практических и лабораторных занятий:

№ п/п	Наименование специальных помещений	Наименование оборудования
1.	Аудитория для проведения учебных занятий всех типов, курсового проектирования, консультаций, текущего контроля и промежуточной аттестации 634028, Томская область, г. Томск, Ленина проспект, д. 2, 417	Комплект учебной мебели на 34 посадочных мест; Тумба стационарная - 1 шт.; Проектор - 1 шт.; Компьютер - 1 шт.
2	Аудитория для проведения учебных занятий всех типов, курсового проектирования, консультаций, текущего контроля и промежуточной аттестации (компьютерный класс) 634028, Томская область, г. Томск, Ле-	Комплект учебной мебели на 15 посадочных мест; Шкаф для одежды - 1 шт.; Компьютер - 14 шт.; Проектор - 1 шт.; Экран – 1 шт.

	нина проспект, д. 2, 302А	
3	Аудитория для проведения учебных занятий всех типов, курсового проектирования, консультаций, текущего контроля и промежуточной аттестации (компьютерный класс) 634028, Томская область, г. Томск, Ленина проспект, д. 2, 302	Комплект учебной мебели на 15 посадочных мест; Компьютер - 18 шт.; Проектор - 1 шт.; Экран – 1 шт.

Рабочая программа составлена на основе Общей характеристики образовательной программы по направлению 14.05.04 «Электроника и автоматика физических установок», специализация «Системы управления технологическими процессами и физическими установками» (приема 2019 г., очная форма обучения).

Разработчик(и):

Должность		ФИО
Доцент		Антипина Н.А.
Доцент		Винокурова Г.Ф.
Доцент		Долотова Р.Г.

Программа одобрена на заседании выпускающего Отделения ядерно-топливного цикла ИЯТШ (протокол от «28» июня 2019 г. №16).

Заведующий кафедрой - руководитель
отделения на правах кафедры, д.т.н.


 _____ А.Г. Горюнов
 подпись