

МИНИСТЕРСТВО НАУКИ И ВЫСШЕГО ОБРАЗОВАНИЯ РОССИЙСКОЙ ФЕДЕРАЦИИ
Федеральное государственное автономное образовательное учреждение высшего образования
«НАЦИОНАЛЬНЫЙ ИССЛЕДОВАТЕЛЬСКИЙ
ТОМСКИЙ ПОЛИТЕХНИЧЕСКИЙ УНИВЕРСИТЕТ»

УТВЕРЖДАЮ


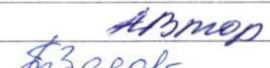

Директор ИШНКБ

Д.А. Седнев

« 20 » 06 2020 г.

РАБОЧАЯ ПРОГРАММА ДИСЦИПЛИНЫ
ПРИЕМ 2017 г.
ФОРМА ОБУЧЕНИЯ заочная

Спецглавы информатики			
Направление подготовки/специальность	20.03.01 Техносферная безопасность		
Образовательная программа (направленность (профиль))	Техносферная безопасность		
Специализация	Защита в чрезвычайных ситуациях		
Уровень образования	высшее образование – бакалавриат		
Курс	1	семестр	2
Трудоемкость в кредитах (зачетных единицах)	4		
Виды учебной деятельности	Временной ресурс		
Контактная (аудиторная) работа, ч	Лекции	8	
	Практические занятия	-	
	Лабораторные занятия	6	
	ВСЕГО	14	
Самостоятельная работа, ч		130	
ИТОГО, ч		144	

Вид промежуточной аттестации	зачет	Обеспечивающее подразделение	ОКД ИШНКБ
Заведующий кафедрой - руководитель отделения на правах кафедры отделения контроля и диагностики			А.П. Суржиков
Руководитель ООП			А.Н. Вторушина
Преподаватель			Т.А. Задорожная

2020 г.

1. Цели освоения дисциплины

Целями освоения дисциплины является формирование у обучающихся определенного ООП (п. 6. Общей характеристики ООП) состава компетенций для подготовки к профессиональной деятельности.

Код компетенции	Наименование компетенции	Результаты освоения ООП	Составляющие результатов освоения (дескрипторы компетенций)	
			Код	Наименование
ОПК(У)-1	способность учитывать современные тенденции развития техники и технологий в области обеспечения техносферной безопасности, измерительной и вычислительной техники, информационных технологий в своей профессиональной деятельности	Р2, Р5	ОПК(У)-1.338	Знает основные методы, способы и средства получения, хранения, переработки информации, ее значение в развитии общества, основные требования информационной безопасности
			ОПК(У)-1.У42	Умеет применять компьютерную технику и информационные технологии для поиска информации и решении задач в своей учебной и профессиональной деятельности
			ОПК(У)-1.У43	Умеет применять компьютерную технику и информационно-коммуникационные технологии в своей профессиональной деятельности
			ОПК(У)-1.В39	Владеет методами создания инженерной документации с учётом соблюдения правил информационной безопасности, владеет навыками использования специализированных прикладных программ и инструментальных средств в учебной и профессиональной предметной области
			ОПК(У)-1.В40	Владеет опытом использования систем программирования и некоторых средств информационных технологий в учебной и профессиональной деятельности

2. Место дисциплины (модуля) в структуре ООП

Дисциплина относится к вариативной части междисциплинарного профессионального модуля Блока 1 учебного плана образовательной программы.

3. Планируемые результаты обучения по дисциплине

После успешного освоения дисциплины будут сформированы результаты обучения:

Код	Планируемые результаты обучения по дисциплине	Компетенция
	Наименование	
РД-1	уметь использовать основные программные средства для обработки текстовой, численной и графической информации	ОПК(У)-1
РД-2	выполнять поиск информации в области техносферной безопасности с использованием электронных баз данных	ОПК(У)-1
РД -3	представлять результаты своей деятельности с применением основных программных средств	ОПК(У)-1

Оценочные мероприятия текущего контроля и промежуточной аттестации представлены в календарном рейтинг-плане дисциплины.

4. Структура и содержание дисциплины

Основные виды учебной деятельности

Разделы дисциплины	Формируемый результат обучения по дисциплине	Виды учебной деятельности	Объем времени, ч.
Раздел 1. Управление файлами	РД1	Лекции	1
		Лабораторные занятия	-
		Самостоятельная работа	20
Раздел 2. Компьютерные технологии работы с текстовой информацией	РД1	Лекции	1
		Лабораторные занятия	1
		Самостоятельная работа	20
Раздел 3. Интернет-ресурсы в сфере техносферной безопасности	РД2	Лекции	1
		Лабораторные занятия	1
		Самостоятельная работа	20
Раздел 4. Компьютерные технологии работы с численной информацией	РД3, РД1	Лекции	2
		Лабораторные занятия	1
		Самостоятельная работа	20
Раздел 5. Компьютерные технологии работы с графической информацией.	РД3, РД1	Лекции	2
		Лабораторные занятия	2
		Самостоятельная работа	30
Раздел 6. Компьютерные технологии публичного представления информации	РД3, РД1	Лекции	1
		Лабораторные занятия	1
		Самостоятельная работа	20

Содержание разделов дисциплины:

Раздел 1. Управление файлами

Файловые менеджеры: Total Commander, Double Commander. Обзор интерфейса (меню, панели инструментов, диалоговые окна). Основные команды.

Тема лекции:

Технологии работы с файлами.

Раздел 2. Компьютерные технологии работы с текстовой информацией

Текстовый редактор MS Word. Обзор интерфейса (меню, панели инструментов, диалоговые окна). Основные команды. Основные правила оформления научно-образовательных текстов. Стандарт ТПУ, ГОСТ по оформлению отчетов, ГОСТ по оформлению библиографии, ГОСТ по оформлению графиков.

Тема лекции:

Технологии обработки текстовой информации.

Название лабораторной работы:

Создание отчета с использованием текстового процессора MS Word.

Раздел 3. Интернет-ресурсы в сфере техносферной безопасности

Обзор полнотекстовых и библиографических баз данных. Примеры использования при поиске информации в области защиты окружающей среды и чрезвычайных ситуаций.

Тема лекции:

Технологии поиска и презентации информации.

Название лабораторной работы:

Использование Интернет-ресурсов для поиска информации.

Раздел 4. Компьютерные технологии работы с численной информацией

Табличный процессор Excel. Обзор интерфейса (меню, панели инструментов, диалоговые окна). Основные команды. Основные приемы управления данными в Excel: простейшие вычисления, построение зависимостей и диаграмм, линейный регрессионный анализ.

Тема лекции:

Технологии обработки численных данных.

Название лабораторной работы:

Работа с таблицами и графиками в программе Excel. Обработка данных в программе Excel.

Раздел 5. Обработка изображений. Графические редакторы

Типы графического представления информации в компьютере. Достоинства и недостатки. Области применения. Графические редакторы Corel Photo Paint и MS Visio. Обзор интерфейса (меню, панели инструментов, диалоговые окна). Основные команды и приемы обработки растровых и векторных изображений.

Тема лекции:

Технологии обработки графической информации.

Название лабораторной работы:

Работа с векторной графикой. Работа с растровой графикой.

Раздел 6. Публичное представление информации

Правила создания презентаций. Создание презентаций в Power Point Структура окна Power Point. Назначение основных вкладок. Настройка общего оформления презентации в Power Point. Настройка внутренней структуры слайда. Настройка переходов между слайдами. Анимационные эффекты в Power Point.

Тема лекции:

Технологии, используемые для публичных выступлений.

Название лабораторной работы:

Создание презентации с помощью Power Point.

Контрольная работа.

5. Организация самостоятельной работы студентов

Самостоятельная работа студентов при изучении дисциплины (модуля) предусмотрена в следующих видах и формах:

- изучение тем, вынесенных на самостоятельную проработку;
- подготовка к лабораторным работам, подготовка отчетов по лабораторным работам;
- подготовка к контрольной работе, зачету.

6. Учебно-методическое и информационное обеспечение дисциплины

6.1. Учебно-методическое обеспечение

Основная литература

1. Информатика: учебник для бакалавров / под ред. В. В. Трофимова. — 2-е изд. — Москва: Юрайт, 2013. — URL: <http://www.lib.tpu.ru/fulltext2/m/2014/FN/fn-60.pdf>. — Режим доступа: из корпоративной сети ТПУ. — Текст: электронный.
2. Зинюк, О.В. Информатика / О.В. Зинюк. — Москва: РТА, 2013. — 176 с.. — Доступ только с авторизованных компьютеров. — Схема доступа: <http://ibooks.ru/reading.php?short=1&isbn=978-5-9590-0717-1>
3. Немировский, В. Б. Информатика: учебное пособие / В. Б. Немировский, А. К. Стоянов; Национальный исследовательский Томский политехнический университет (ТПУ). — Томск: Изд-во ТПУ, 2011. — URL: <http://www.lib.tpu.ru/fulltext2/m/2012/m180.pdf>. — Режим доступа: из корпоративной

сети ТПУ. – Текст: электронный.

Дополнительная литература

1. Статистический анализ технологических процессов в среде Statistica и Excel : учебное пособие для вузов / А. И. Куценко [и др.]; Национальный исследовательский Томский политехнический университет (ТПУ), Новокузнецкий филиал (НФ). — Томск: Изд-во ТПУ, 2010. — 277 с.

6.2. Информационное и программное обеспечение

Internet-ресурсы (в т.ч. в среде LMS MOODLE и др. образовательные и библиотечные ресурсы):

Профессиональные базы данных и информационно-справочные системы доступны по ссылке: <https://www.lib.tpu.ru/html/irs-and-pdb>

Электронный курс «Спецглавы информатики / ДО 2017» - <https://eor.lms.tpu.ru/course/view.php?id=70>

1. Электронно-библиотечная система «Лань» - <https://e.lanbook.com/>
 2. Электронно-библиотечная система «ZNANIUM.COM» - <https://new.znanium.com/>
 3. Электронно-библиотечная система «Юрайт» - <https://urait.ru/>
- Электронно-библиотечная система «Консультант студента»
<http://www.studentlibrary.ru/>

Лицензионное программное обеспечение (в соответствии с **Перечнем лицензионного программного обеспечения ТПУ**): WinDjView; 7-Zip; Adobe Acrobat Reader DC; Adobe Flash Player; AkeiPad; Document Foundation LibreOffice; Far Manager; Google Chrome; MathWorks MATLAB Full Suite R2017b; Microsoft Office 2007 Standard Russian Academic; Mozilla Firefox ESR; PTC Mathcad 15 Academic Floating; TOR Coop Elcut Student; Tracker Software PDF-XChange Viewer

Доступ через var.tpu.ru: CorelDRAW Graphics Suite X7, VisioPro 2013 RUS OLP NL Acdmc, Total Commander демо-версия

7. Особые требования к материально-техническому обеспечению дисциплины

В учебном процессе используется следующее лабораторное оборудование для лабораторных занятий:

№	Наименование специальных помещений	Наименование оборудования
1.	Аудитория для проведения учебных занятий всех типов, курсового проектирования, консультаций, текущего контроля и промежуточной аттестации 634028, Томская область, г. Томск, Савиных улица, д. 7, 606	Компьютер - 1 шт.; Проектор - 1 шт.; Проектор LG RD-JT91 - 1 шт.; Доска магнитно-маркерная 120x200 см - 2 шт.; Комплект учебной мебели на 24 посадочных мест
2.	Аудитория для проведения учебных занятий всех типов, курсового проектирования, консультаций, текущего контроля и промежуточной аттестации (компьютерный класс) 634028, Томская область, г. Томск, Савиных улица, д. 7, 609	Компьютер Intel i3550 - 11 шт.; Телевизор LED Samsung 55" - 1 шт.; Доска магнитно-маркерная 120x200 см - 1 шт.; Компьютер - 13 шт.; Телевизор - 1 шт. Комплект учебной мебели на 14 посадочных мест

Рабочая программа составлена на основе Общей характеристики образовательной программы по направлению 20.03.01 Техносферная безопасность, специализация «Защита в чрезвычайных ситуациях» (прием 2017 г., заочная форма обучения).

Разработчик:

Должность	Ученая степень	ФИО
-----------	----------------	-----

Доцент	к.т.н.	Т.А. Задорожная
--------	--------	-----------------

Программа одобрена на заседании кафедры ЭБЖ ИНК (протокол № 11 от 15.05.2017г.).

Зав. кафедрой – руководитель отделения
на правах кафедры отделения контроля
и диагностики, д.ф-м.н, профессор



/ А.П. Суржиков /