


МИНИСТЕРСТВО НАУКИ И ВЫСШЕГО ОБРАЗОВАНИЯ РОССИЙСКОЙ ФЕДЕРАЦИИ  
Федеральное государственное автономное образовательное учреждение высшего образования  
«НАЦИОНАЛЬНЫЙ ИССЛЕДОВАТЕЛЬСКИЙ  
ТОМСКИЙ ПОЛИТЕХНИЧЕСКИЙ УНИВЕРСИТЕТ»

УТВЕРЖДАЮ


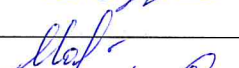

И.о. директора ИШПР

 Н.В. Гусева

«30» 06 2020 г.

**РАБОЧАЯ ПРОГРАММА УЧЕБНОЙ ПРАКТИКИ**  
**ПРИЕМ 2018 г.**  
**ФОРМА ОБУЧЕНИЯ очная**

Тип практики	Учебная практика по развитию цифровых компетенций		
Направление подготовки/ специальность	21.03.01 Нефтегазовое дело		
Образовательная программа (направленность (профиль))	Разработка и эксплуатация нефтяных и газовых месторождений		
Специализация	Разработка и эксплуатация нефтяных и газовых месторождений		
Уровень образования	высшее образование – бакалавриат		
Период прохождения	с 44 по 47 неделю 2018/2019 учебного года		
Курс	1	семестр	2
Трудоемкость в кредитах (зачетных единицах)	6		
Продолжительность недель / академических часов	4/216		
Виды учебной деятельности	Временной ресурс		
Контактная работа, ч	*		
Самостоятельная работа, ч	**		
ИТОГО, ч	216		

Вид промежуточной аттестации	Диф. зачет	Обеспечивающее подразделение	ОГ
Заведующий кафедрой - руководитель отделения геологии на правах кафедры			Н.В. Гусева
Руководитель ООП			Ю.А. Максимова
Преподаватель			Л.Н. Чилингер

2020 г.

\* - в соответствии с нормами времени, установленными Положением о расчете штатного расписания профессорско-преподавательского состава и иного персонала, привлекаемого к педагогической деятельности в учебных структурных подразделениях, формировании объема учебной нагрузки и иных видов работ преподавателей;  
\*\* - не более 54 часов в неделю (с учетом контактной работы).

## 1. Цели практики

Целями практики является формирование у обучающихся определенного ООП (п. 5. Общей характеристики ООП) состава компетенций для подготовки к профессиональной деятельности.

Код компетенции	Наименование компетенции	Индикаторы достижения компетенций		Составляющие результатов освоения (дескрипторы компетенций)	
		Код индикатора	Наименование индикатора достижения	Код	Наименование
ОПК(У)-5	Способен решать задачи в области профессиональной деятельности с применением современных информационных технологий и прикладных аппаратно-программных средств	И.ОПК(У)-5.1.	Применяет современные информационные технологии и программное обеспечение при решении задач профессиональной деятельности	ОПК(У)-5.1В2	Владеет методами создания инженерной документации с учётом соблюдения правил информационной безопасности, владеет навыками использования специализированных прикладных программ и инструментальных средств в своей профессиональной предметной области
				ОПК(У)-5.1У2	Умеет применять комплексные методы создания, обработки и защиты информации при использовании офисных технологий в учебной и профессиональной деятельности
				ОПК(У)-5.1З2	Знает методы защиты личной информации при работе в социальных сетях, имеет представление о новых информационных технологиях
ОПК(У)-6	Способен принимать обоснованные технические решения в профессиональной деятельности, выбирать эффективные и безопасные технические средства и технологии	И.ОПК(У)-6.1	Демонстрирует знания сущности и значения информации в развитии современного информационного общества, опасностей и угроз, возникающих в этом процессе, основных требований информационной безопасности	ОПК(У)-6.1В2	Владеет знаниями и опытом применения методов цифровой гигиены для обеспечения защиты личных данных при работе в глобальных сетях
				ОПК(У)-6.1У2	Умеет обеспечить защиту создаваемой документации с помощью различных средств защиты информации
				ОПК(У)-6.1З2	Знает опасности и угрозы, возникающие в процессе использования компьютерных средств и средств связи в современных информационных технологиях

## 2. Место практики в структуре ООП

Практика относится к вариативной части Блока 2 учебного плана образовательной программы.

## 3. Вид практики, способ, форма и место ее проведения

**Вид практики:** учебная.

**Тип практики:** практика по развитию цифровых компетенций

**Формы проведения:** дискретно (по виду практики) – путем выделения в календарном учебном графике непрерывного периода учебного времени для проведения практики.

**Способ проведения практики:**

- стационарная;

- выездная.

**Места проведения практики:** структурные подразделения университета.

Лицам с ограниченными возможностями здоровья и инвалидам предоставляются места практик с учетом их состояния здоровья и требований по доступности (в соответствии с рекомендациями ИПРА относительно рекомендованных условий труда).

#### 4. Перечень планируемых результатов обучения при прохождении практики, соотнесенных с планируемыми результатами освоения ООП

После прохождения практики будут сформированы результаты обучения:

Планируемые результаты обучения при прохождении практики		Индикатор достижения компетенции
Код	Наименование	
РП-1	Знать методы цифровой гигиены для обеспечения защиты личных данных при работе в социальных и глобальных сетях. Знать методы и уметь обеспечить выполнять защиту создаваемой документации с помощью различных средств защиты информации и защиты личных данных. Знать опасности и угрозы, возникающие в процессе использования компьютерных средств и средств связи в современных информационных технологиях.	И.ОПК(У)-5.1. И.ОПК(У)-6.1
РП-2	Использовать полученные знания при использовании комплексных методов создания, обработки и защиты информации при использовании офисных технологий в учебной и профессиональной деятельности и обеспечении защиты создаваемой документации с помощью различных средств защиты информации.	И.ОПК(У)-5.1. И.ОПК(У)-6.1
РП-3	Применять методы создания инженерной документации с учётом соблюдения правил информационной безопасности, владеть навыками использования специализированных прикладных программ и инструментальных средств в своей профессиональной предметной области. Применять методы цифровой гигиены для обеспечения защиты личных данных при работе в глобальных сетях.	И.ОПК(У)-5.1. И.ОПК(У)-6.1

#### 5. Структура и содержание практики

Содержание этапов практики:

№ недели	Этапы практики, краткое содержание (виды работ)	Формируемый результат обучения
1	Подготовительный этап: – Проведение лекций на темы информационной безопасности и цифровой гигиены, новых цифровых технологий хранения и обработки данных; – выполнение четырех заданий, связанных с подготовкой документов и обеспечением защиты в них информации и личных данных.	РП-1
2	Практический этап - Проведение лекций на темы методов получения геологической информации и использования специализированных программных продуктов при ее обработке; – обзорные геологические экскурсии в окрестностях полигона учебных геологических практик.	РП-2, РП-3

№ недели	Этапы практики, краткое содержание (виды работ)	Формируемый результат обучения
	– самостоятельные геологические маршруты с элементами геологической съемки; – этап сбора, обработки и анализа полученной информации с использованием специализированных программных продуктов.	
3	Практический этап Тахеометрическая съемка: – подготовительная работа: инструктаж, закрепление и получение приборов, разбивка на бригады; – тахеометрическая съемка объектов ситуации и рельефа; – камеральная обработка результатов тахеометрической съемки средствами табличного процессора Excel;	РП-2, РП-3
4	Заключительный этап Линейное техническое нивелирование: – нивелирование трассы и поперечников; – обработка результатов нивелирования средствами табличного процессора Excel; Подготовка и защита отчета по практике.	РП-2, РП-3

## 6. Формы отчетности по практике

По окончании практики, обучающиеся предоставляют пакет документов, который включает в себя:

- дневник обучающегося по практике;
- отчет по практике.

## 7. Промежуточная аттестация

Промежуточная аттестация по практике в форме дифференцированного зачета проводится в виде защиты отчета по практике.

Фонд оценочных средств для проведения промежуточной аттестации по практике является неотъемлемой частью настоящей программы практики и представлен отдельным документом в приложении.

## 8. Учебно-методическое и информационное обеспечение практики

### 8.1. Учебно-методическое обеспечение

#### Основная литература

1. Информатика: учебное пособие / Е. Н. Гусева, И. Ю. Ефимова, Р. И. Коробков, К. В. Коробкова. – 4-е изд., стер. – Москва: ФЛИНТА, 2016. – 260 с. – ISBN 978-5-9765-1194-1. – Текст : электронный // Лань: электронно-библиотечная система. – URL: <https://e.lanbook.com/book/85976> (дата обращения: 24.05.2018). – Режим доступа: для авториз. пользователей.
2. Берчук, Вадим Юрьевич. Руководство по учебной геодезической практике : учебное пособие [Электронный ресурс] / В. Ю. Берчук, Н. В. Кончакова, В. Н. Поцелуев; Национальный исследовательский Томский политехнический университет (ТПУ). — 2-е изд.. — 1 компьютерный файл (pdf; 4.1 MB). — Томск: Изд-во ТПУ, 2015. — Заглавие с титульного экрана. — Электронная версия печатной публикации. — Доступ из корпоративной сети ТПУ. — Системные требования: Adobe Reader.- Схема доступа: <http://www.lib.tpu.ru/fulltext2/m/2016/m016.pdf> (контент)
3. Геодезия. Инженерное обеспечение строительства : учебное пособие / Т. П. Синютина, Л. Ю. Миколишина, Т. В. Котова, Н. С. Воловник. — Вологда : Инфра-Инженерия,

2018. — 164 с. — ISBN 978-5-9729-0172-2. — Текст : электронный // Лань : электронно-библиотечная система. — URL: <https://e.lanbook.com/book/108660> (дата обращения: 24.05.2018) — Режим доступа: для авториз. пользователей.

4. Ерилова, И. И. Геодезия. Камеральная обработка полевых геодезических измерений с применением программы CREDO\_DAT LITE : учебное пособие / И. И. Ерилова. — Москва : МИСИС, 2018. — 34 с. — Текст : электронный // Лань : электронно-библиотечная система. — URL: <https://e.lanbook.com/book/116427> (дата обращения: 24.05.2018) — Режим доступа: для авториз. пользователей.

#### Дополнительная литература

1. Руководство по учебной геодезической практике: учебно-методическое пособие / В. Ю. Берчук, Н. В. Кончакова, В. Н. Поцелуев. — Томск: Изд-во ТПУ, 2013.
2. Маслов А.В., Гордеев А.В., Батраков Ю.Г. Геодезия - М.: КолосС, 2008. — 598 с.: ил. — (Учебники и учеб. пособия и для студентов высш. учеб. заведений).
3. Передерин В.М., Чухарева Н.В., Антропова Н.А. Основы геодезии и топографии: Учебное пособие. — Томск: Изд-во ТПУ, 2008. — 123 с.
4. Поклад Г.Г., Гриднев С.П. Геодезия: учебное пособие для вузов. — 2-е изд. — М.: Академический проект, 2008. — 592 с.
5. Гиршберг, М. А. Геодезия: задачник : учебное пособие для вузов / М. А. Гиршберг. — Стереотипное издание. — Москва: Инфра-М, 2014. — 288 с.

## 8.2. Информационное и программное обеспечение

Internet-ресурсы (в т.ч. в среде LMS MOODLE и др. образовательные и библиотечные ресурсы):

1. Электронный курс Информатика 1.1\_ИСТ Режим доступа: <https://stud.lms.tpu.ru/course/view.php?id=1911>. Материалы представлены в модуле «Практика по развитию цифровых компетенций».
2. Виртуальный геологический полигон. Режим доступа: [https://portal.tpu.ru/ceor/im\\_sr](https://portal.tpu.ru/ceor/im_sr).

Лицензионное программное обеспечение (в соответствии с **Перечнем лицензионного программного обеспечения ТПУ**):

Adobe Acrobat Reader DC;  
 Adobe Flash Player;  
 7-Zip;  
 Google Chrome;  
 Microsoft Office 2007 Standard Russian Academic;  
 WinDjView

## 9. Описание материально-технической базы, необходимой для проведения практики

При проведении практики на базе ТПУ используется следующее оборудование:

№	Наименование специальных помещений	Наименование оборудования
1.	Аудитория для проведения учебных занятий всех типов, курсового проектирования, консультаций, текущего контроля и промежуточной аттестации 634034, Томская область, г. Томск, Советская улица, д. 73, стр. 1 141	Экран Projecta 213*280 см - 1 шт.; Доска аудиторная настенная - 1 шт.; Комплект учебной мебели на 96 посадочных мест; Компьютер - 1 шт.; Проектор - 1 шт.

Рабочая программа составлена на основе Общей характеристики образовательной программы по направлению 21.03.01 «Нефтегазовое дело», специализация «Разработка и эксплуатация нефтяных и газовых месторождений» (приема 2018 г., очная форма обучения).

Разработчики:

Должность	ФИО
Старший преподаватель	Чилингер Л.Н.

Программа одобрена на заседании Отделения нефтегазового дела  
(протокол от «25» июня 2018 г. № 22).

Руководитель выпускающего отделения:  
И.о. зав. кафедрой. - руководителя отделения  
нефтегазового дела на правах кафедры  
д.г-м.н, профессор

  
И.А. Мельник  
подпись