

МИНИСТЕРСТВО НАУКИ И ВЫСШЕГО ОБРАЗОВАНИЯ РОССИЙСКОЙ
ФЕДЕРАЦИИ
ФЕДЕРАЛЬНОЕ ГОСУДАРСТВЕННОЕ АВТОНОМНОЕ ОБРАЗОВАТЕЛЬНОЕ
УЧРЕЖДЕНИЕ ВЫСШЕГО ОБРАЗОВАНИЯ
«НАЦИОНАЛЬНЫЙ ИССЛЕДОВАТЕЛЬСКИЙ ТОМСКИЙ
ПОЛИТЕХНИЧЕСКИЙ УНИВЕРСИТЕТ»

УТВЕРЖДАЮ
Директор ШБИП





Чайковский Д.В.
« 1 » 09 2020 г.

РАБОЧАЯ ПРОГРАММА ДИСЦИПЛИНЫ
ПРИЕМ 2020 г.
ФОРМА ОБУЧЕНИЯ очно-заочная

«ИНЖЕНЕРНАЯ ГРАФИКА 2»

| | | | |
|--|--|---------|---|
| Направление подготовки/ специальность | 15.03.04 Автоматизация технологических процессов и производств | | |
| Направленность (профиль) / специализация | Автоматизация технологических процессов и производств в нефтегазовой отрасли | | |
| Уровень образования | Интеллектуальные системы автоматизации и управления | | |
| | высшее образование - бакалавриат | | |
| Курс | 1 | семестр | 2 |
| Трудоемкость в кредитах (зачетных единицах) | 3 | | |
| Виды учебной деятельности | Временной ресурс | | |
| Контактная (аудиторная) работа, ч | Лекции | 8 | |
| | Практические занятия | | |
| | Лабораторные занятия | 8 | |
| | ВСЕГО | 16 | |
| Самостоятельная работа, ч | | 92 | |
| ИТОГО, ч | | 108 | |

| | | | |
|---------------------------------|-------|---------------------------------|----------|
| Вид промежуточной аттестации | зачет | Обеспечивающее подразделение | ШБИП ООД |
|---------------------------------|-------|---------------------------------|----------|

| | | |
|--|---|----------------|
| Заведующий кафедрой - руководитель ООД ШБИП |  | Е.Н. Пашков |
| Руководитель ООП |  | А.В. Воронин |
| Преподаватель |  | Н. А. Антипина |

2020 г.

1. Цели освоения дисциплины

Целями освоения дисциплины является формирование у обучающихся определенного ООП (п. 5. Общей характеристики ООП) состава компетенций для подготовки к профессиональной деятельности.

| Код компетенции | Наименование компетенции | Составляющие результатов освоения (дескрипторы компетенции) | |
|-----------------|--|---|--|
| | | Код | Наименование |
| ОПК(У)-5 | Способен участвовать в разработке технической документации, связанной с профессиональной деятельностью | ОПК(У)-5 .B4 | Владеет навыками самостоятельного снятия эскизов и выполнения чертежей различных технических деталей и элементов конструкции узлов изделий; навыками изображений технических изделий, оформления чертежей и составления спецификаций; одной из графических компьютерных программ |
| | | ОПК(У)-5 У5. | Умеет применять действующие стандарты, положения и инструкции по оформлению технической документации; оформлять эскизы деталей машин, изображения сборочных единиц, сборочного чертежа изделия, составлять спецификацию с использованием средств компьютерной графики |
| | | ОПК(У)-5 У6. | Умеет выполнять и читать технические схемы, чертежи и эскизы деталей, узлов и агрегатов, сборочных чертежей и чертежей общего вида средней степени сложности; пользоваться изученными стандартами ЕСКД; выполнять чертежи технических изделий и схем технологических процессов с использованием средств компьютерной графики |
| | | ОПК(У)-5 35. | Знает методы и средства компьютерной графики; основы проектирования технических объектов |
| | | ОПК(У)-5 36. | Знает теорию построения технических чертежей; правила оформления конструкторской документации |

2. Место дисциплины (модуля) в структуре ООП

Дисциплина относится к базовой части Блока 1 учебного плана образовательной программы.

3. Планируемые результаты обучения по дисциплине (модулю)

После успешного освоения дисциплины будут сформированы результаты обучения:

| Планируемые результаты обучения по дисциплине | | Индикатор достижения компетенции |
|---|--|-----------------------------------|
| Код | Наименование | |
| РД 1 | Применять знания основных методов изображения пространственных объектов на плоских чертежах | ОПК(У)-№ в соответствии с ФГОС ВО |
| РД 2 | Применять навыки конструирования типовых деталей и их соединений; | ОПК(У)-№ в соответствии с ФГОС ВО |
| РД 3 | Применять знания по оформлению нормативно-технической документации, приведенные в государственных стандартах | ОПК(У)-№ в соответствии с ФГОС ВО |
| РД 4 | Выполнять и читать чертежи технических изделий, использовать средства компьютерной графики | ОПК(У)-№ в соответствии с ФГОС ВО |

Оценочные мероприятия текущего контроля и промежуточной аттестации представлены в календарном рейтинг-плане дисциплины.

4. Структура и содержание дисциплины

Основные виды учебной деятельности

| Разделы дисциплины | Формируемый результат обучения по дисциплине | Виды учебной деятельности | Объем времени, ч. |
|---|--|---------------------------|-------------------|
| Раздел (модуль) 1. Сборочный чертеж. Эскизирование деталей. | РД1, РД2 | Лекции | 0 |
| | | Практические занятия | 8 |
| | | Лабораторные занятия | 0 |
| | | Самостоятельная работа | 12 |
| Раздел (модуль) 2. Деталирование | РД1, РД2 | Лекции | 0 |
| | | Практические занятия | 8 |
| | | Лабораторные занятия | 0 |
| | | Самостоятельная работа | 10 |
| Раздел (модуль) 3. Основы компьютерной графики | РД3, РД4 | Лекции | 0 |
| | | Практические занятия | 0 |
| | | Лабораторные занятия | 16 |
| | | Самостоятельная работа | 18 |

Содержание разделов дисциплины:

Раздел 1. Сборочный чертеж. Эскизирование деталей

Выполнение эскизов деталей, входящих в сборочную единицу, составление спецификации изделия и выполнение чертежа сборочной единицы.

Темы практических занятий:

1. Элементы технического черчения. Конструкторская документация.
2. Эскизирование деталей.
3. Составление спецификации сборочной единицы.
4. Выполнение сборочного чертежа.

Раздел 2. Деталирование

Из чертежа общего вида выполняются чертежи деталей и аксонометрия одной детали.

Темы практических занятий:

1. Деталирование. Чтение чертежа общего вида
2. Деталирование. Создание чертежа простой детали
3. Деталирование. Создание чертежа корпусной детали
4. Деталирование. Создание чертежа детали.

Раздел 3. Основы компьютерной графики

Введение. Команды для создания и редактирования двумерных чертежей. Твёрдотельное моделирование.

Названия лабораторных работ:

1. Создание трехмерной твердотельной модели детали.

2. Редактирование трехмерной твердотельной модели детали
3. Создание твердотельной модели сборочной единицы
4. Создание чертежа сборочной единицы по твердотельной модели

5. Организация самостоятельной работы студентов

Самостоятельная работа студентов при изучении дисциплины (модуля) предусмотрена в следующих видах и формах:

- Работа с лекционным материалом, поиск и обзор литературы и электронных источников информации по индивидуально заданной проблеме курса;
- Работа в электронном курсе (изучение теоретического материала, выполнение индивидуальных заданий и контролирующих мероприятий и др.);
- Поиск, анализ, структурирование и презентация информации;
- Подготовка к практическим, лабораторным и семинарским занятиям;
- Анализ научных публикаций по заранее определенной преподавателем теме;
- Подготовка к оценивающим мероприятиям

6. Учебно-методическое и информационное обеспечение дисциплины (модуля)

6.1 Методическое обеспечение

Основная литература:

1. Винокурова Г. Ф. Курс лекций по инженерной графике: учебное пособие [Электронный ресурс] / Г. Ф. Винокурова, Б. Л. Степанов; Национальный исследовательский Томский политехнический университет (ТПУ). — Томск: Изд-во ТПУ, 2014. — Доступ из корпоративной сети ТПУ.— Схема доступа: <http://www.lib.tpu.ru/fulltext2/m/2014/m391.pdf>
2. Чекмарев А. А. Инженерная графика: учебник для прикладного бакалавриата [Электронный ресурс] / А. А. Чекмарев; Высшая школа экономики (ВШЭ), Национальный исследовательский университет (НИУ). — 12-е изд., испр. и доп. — Москва: Юрайт, 2015. — Доступ из корпоративной сети ТПУ.- Схема доступа: <http://www.lib.tpu.ru/fulltext2/m/2015/FN/fn-80.pdf>
3. Левицкий В. С. Машиностроительное черчение и автоматизация выполнения чертежей: учебник для бакалавров [Электронный ресурс] / В. С. Левицкий. — Москва: Юрайт, 2014. — Доступ из корпоративной сети ТПУ.— Схема доступа: <http://www.lib.tpu.ru/fulltext2/m/2013/FN/fn-2404.pdf>

Дополнительная литература:

1. Буркова С. П. Лабораторный практикум по компьютерному моделированию в САПР Autodesk Inventor: учебное пособие [Электронный ресурс] / С. П. Буркова, Г. Ф. Винокурова, Р. Г. Долотова; Национальный исследовательский Томский политехнический университет (ТПУ), Институт кибернетики (ИК), Кафедра начертательной геометрии и графики (НГГ). — Томск: Изд-во ТПУ, 2013. — Доступ из корпоративной сети ТПУ. — Схема доступа: <http://www.lib.tpu.ru/fulltext2/m/2014/m278.pdf>
2. Федоренко В. А. Справочник по машиностроительному черчению / В. А. Федоренко, А. И. Шошин. - Стер.. - Москва: Альянс, 2014. - 416 с.: ил.- Доступ из корпоративной сети ТПУ. – Схема доступа: <http://www.lib.tpu.ru/fulltext2/m/2013/FN/fn-2404.pdf>
3. Соколова, Т. Ю. AutoCAD 2016. Двухмерное и трехмерное моделирование. Учебный курс: справочник / Т. Ю. Соколова. — Москва: ДМК Пресс, 2016. — 756 с. — // Лань: электронно-библиотечная система. — URL: <https://e.lanbook.com/book/82811>

4. Компьютерная графика: учебное пособие по компьютерному моделированию в САПР AutoCAD [Электронный ресурс] / Н. А. Антипина [и др.]; Томский политехнический университет (ТПУ). — Томск: Изд-во ТПУ, 2007. — Доступ из сети НТБ ТПУ. — Схема доступа: <http://www.lib.tpu.ru/fulltext3/m/2008/m14.pdf>

5. Серга, Г. В. Инженерная графика: учебник [Электронный ресурс] / Г. В. Серга, И. И. Табачук, Н. Н. Кузнецова; под общей редакцией Г. В. Серги. — 2-е изд., испр. и доп. — Санкт-Петербург: Лань, 2020. — 228 с. // Лань: электронно-библиотечная система. — Схема доступа: <https://e.lanbook.com/book/103070>

6.2 Информационное обеспечение

Internet-ресурсы (в т.ч. в среде LMS MOODLE и др. образовательные и библиотечные ресурсы):

1. Электронный курс «Начертательная геометрия и инженерная графика 2.3. Унифицированный модуль 3. (бакалавр) Антипина Н.А.» <http://stud.lms.tpu.ru/course/view.php?id=823> Материалы представлены 4 модулями. Каждый учебный модуль включает лекционный материал, тестовые задания, перечень индивидуальных домашних работ, дополнительные материалы.

2. Электронно-библиотечная система «Консультант студента» http://www.studentlibrary.ru/catalogue/switch_kit/pugs-mpei.html

3. Электронно-библиотечная система «Лань» <http://e.lanbook.com/books>

4. Электронно-библиотечная система «Znaniy.com» <https://new.znaniy.com/>

Используемое лицензионное программное обеспечение (в соответствии с Перечнем лицензионного программного обеспечения ТПУ):

1. AutoCAD 2014 Academic Edition for SUBS 20 Pack NLM (+2 teacher License) (Mandatory Subscription) EN

2. AutoCAD 2014 Academic Edition for SUBS 20 Pack NLM (+2 teacher License) (Mandatory Subscription) RU

3. Autodesk Inventor Professional 2010 Education for SUBS New NLM 20 Pack (+2 teacher Licences - Mandatory Subscription)

4. Autodesk Inventor Professional 2011 Education for SUBS New NLM 20 Pack (+2 teacher Licences - Mandatory Subscription)

5. Autodesk Inventor Professional 2014 Education for SUBS New NLM 20 Pack (+2 teacher Licences - Mandatory Subscription)

7. Особые требования к материально-техническому обеспечению дисциплины

В учебном процессе используется следующее лабораторное оборудование для практических и лабораторных занятий:

| № п/п | Наименование специальных помещений | Наименование оборудования |
|-------|---|--|
| 1. | Аудитория для проведения учебных занятий всех типов, курсового проектирования, консультаций, текущего контроля и промежуточной аттестации (поточная лекционная аудитория). 634028, Томская область, г. Томск, Ленина проспект, д. 2, 307 | Доска аудиторная настенная - 2 шт.; Комплект учебной мебели на 140 посадочных мест; Компьютер - 1 шт. Acrobat Reader DC and Runtime Software Distribution Agreement; Visual C++ Redistributable Package; MathType 6.9 Lite; K-Lite Codec Pack; GNU Lesser General Public License 3; GNU General Public License 2 with the Classpath Exception; |

| | | |
|---|---|---|
| | | GNU General Public License 2; Far Manager; Chrome |
| 2 | Аудитория для проведения учебных занятий всех типов, курсового проектирования, консультаций, текущего контроля и промежуточной аттестации 634028, Томская область, г. Томск, Ленина проспект, д. 2, 418 | Комплект учебной мебели на 50 посадочных мест; Компьютер - 1 шт.; Проектор - 1 шт. |
| 3 | Аудитория для проведения учебных занятий всех типов, курсового проектирования, консультаций, текущего контроля и промежуточной аттестации 634028, Томская область, г. Томск, Ленина проспект, д. 2, 416 | Комплект учебной мебели на 30 посадочных мест; Тумба стационарная - 2 шт.; Компьютер - 1 шт.; Проектор - 1 шт. |
| 4 | Аудитория для проведения учебных занятий всех типов, курсового проектирования, консультаций, текущего контроля и промежуточной аттестации (компьютерный класс) 634028, Томская область, г. Томск, Ленина проспект, д. 2, 302 | Комплект учебной мебели на 15 посадочных мест; Компьютер - 17 шт.; Проектор - 1 шт. Acrobat Reader DC and Runtime Software Distribution Agreement; Visual C++ Redistributable Package; Mozilla Public License 2.0; MathType 6.9 Lite; K-Lite Codec Pack; GNU Lesser General Public License 3; GNU |

Рабочая программа составлена на основе образовательной программы 15.03.04 Автоматизация технологических процессов и производств. Интеллектуальные системы автоматизации и управления (2020 г., очно-заочная форма обучения).

Разработчик(и):

| Должность | Подпись | ФИО |
|-----------------|---------|----------------|
| Доцент ШПИБ ООД | | Н. А. Антипина |

Программа одобрена на заседании выпускающего Отделения автоматизации и робототехники (протокол № 4а от «01» 09. 2020 г.).

Заведующий кафедрой –
руководитель ОАР
к.т.н, доцент

 / Филипас А.А./