


МИНИСТЕРСТВО НАУКИ И ВЫСШЕГО ОБРАЗОВАНИЯ РОССИЙСКОЙ ФЕДЕРАЦИИ
ФЕДЕРАЛЬНОЕ ГОСУДАРСТВЕННОЕ АВТОНОМНОЕ ОБРАЗОВАТЕЛЬНОЕ
УЧРЕЖДЕНИЕ ВЫСШЕГО ОБРАЗОВАНИЯ
«НАЦИОНАЛЬНЫЙ ИССЛЕДОВАТЕЛЬСКИЙ ТОМСКИЙ ПОЛИТЕХНИЧЕСКИЙ
УНИВЕРСИТЕТ»

УТВЕРЖДАЮ
Директор ШБИП

 Чайковский Д.В.
«25» 2020 г.

РАБОЧАЯ ПРОГРАММА ДИСЦИПЛИНЫ
ПРИЕМ 2019г.
ФОРМА ОБУЧЕНИЯ очная




«НАЧЕРТАТЕЛЬНАЯ ГЕОМЕТРИЯ И ИНЖЕНЕРНАЯ ГРАФИКА 1.2»

Направление подготовки/ специальность	18.05.02 Химическая технология материалов современной энергетики		
Образовательная программа (направленность (профиль))	Химическая технология материалов современной энергетики		
Специализация	Химическая технология материалов ядерного топливного цикла		
Уровень образования	Высшее образование - Специалист		
Курс	1	семестр	1
Трудоемкость в кредитах (зачетных единицах)	3		
Виды учебной деятельности	Временной ресурс		
Контактная (аудиторная) работа, ч	Лекции		8
	Практические занятия		16
	Лабораторные занятия		16
	ВСЕГО		40
Самостоятельная работа, ч			68
ИТОГО, ч			108

Вид промежуточной аттестации

Экзамен	Обеспечивающее подразделение	ШБИП ООД
---------	------------------------------	----------

Заведующий кафедрой - руководителем Отделения
Руководитель ООП
Преподаватель

	Е.Н. Пашков
	Л.А. Леонова
	Р.Г. Долотова

2020 г.

1. Цели освоения дисциплины (модуля)

Целями освоения дисциплины является формирование у обучающихся определенного ООП (п. 6 Общей характеристики ООП) состава компетенций для подготовки к профессиональной деятельности.

Код компетенции	Наименование компетенции	Составляющие результатов освоения (дескрипторы компетенции)	
		Код	Наименование
ОПК (У)-4	Способность работать с научно-технической и патентной литературой и использовать полученную информацию при осуществлении своей профессиональной деятельности	ОПК(У)-4.B1	Владеет способами и приемами изображения предметов на плоскости; методами построения разверток различных поверхностей с нанесением элементов конструкции на развертке и свертке
		ОПК(У)-4.B2	Владеет опытом самостоятельного снятия эскизов и выполнения чертежей различных технических деталей и элементов конструкции узлов изделий, навыками изображений технических изделий, оформления чертежей, электрических схем и составления спецификаций, способами и приемами изображения предметов на плоскости, в одной из графических программ
		ОПК(У)-4.У1	Умеет использовать полученные знания при освоении учебного материала последующих дисциплин, а также в последующей инженерной деятельности; использовать полученные знания в последующей инженерной деятельности
		ОПК(У)-4.У2	Умеет выполнять и читать технические схемы, чертежи и эскизы деталей, узлов и агрегатов, сборочных чертежей и чертежей общего вида средней степени сложности; пользоваться изученными стандартами ЕСКД, выполнение чертежей технических изделий и схем технологических процессов с использованием средств компьютерной графики
		ОПК(У)-4.31	Знает теоретические основы и закономерности построения и чтения отдельных изображений и чертежей геометрических объектов; методы построения на плоскости пространственных форм и объектов
		ОПК(У)-4.32	Знает теорию построения технических чертежей; правила оформления конструкторской документации, знает программные средства для создания, редактирования и оформления чертежей
		ПК(У)-21.B1	Владеет опытом самостоятельного снятия эскизов и выполнения чертежей различных технических деталей и элементов конструкции узлов изделий, навыками изображений технических изделий, оформления чертежей, электрических схем и составления спецификаций, способами и приемами изображения предметов на плоскости, в одной из графических программ.
		ПК(У)-21.У1	Умеет выполнять и читать технические схемы, чертежи и эскизы деталей, узлов и агрегатов, сборочных чертежей и чертежей общего вида средней степени сложности; пользоваться изученными стандартами ЕСКД, выполнение чертежей технических изделий и схем технологических процессов с использованием средств компьютерной графики.
		ПК(У)-21.31	Знает теорию построения технических чертежей; правила оформления конструкторской документации, знает программные средства для создания, редактирования и оформления чертежей
ПК(У)-21	Способность использовать средства автоматизации при подготовке проектной документации	ОПК(У)-4.B1	Владеет способами и приемами изображения предметов на плоскости; методами построения разверток различных поверхностей с нанесением элементов конструкции на развертке и свертке
		ОПК(У)-4.B2	Владеет опытом самостоятельного снятия эскизов и выполнения чертежей различных технических деталей и элементов конструкции узлов изделий, навыками изображений технических изделий, оформления чертежей, электрических

Код компетенции	Наименование компетенции	Составляющие результатов освоения (дескрипторы компетенции)	
		Код	Наименование
			схем и составления спецификаций, способами и приемами изображения предметов на плоскости, в одной из графических программ
		ОПК(У)-4.У1	Умеет использовать полученные знания при освоении учебного материала последующих дисциплин, а также в последующей инженерной деятельности; использовать полученные знания в последующей инженерной деятельности

2. Место дисциплины (модуля) в структуре ООП

Дисциплина относится базовой части Блока 1 учебного плана образовательной программы.

3. Планируемые результаты обучения по дисциплине

После успешного освоения дисциплины будут сформированы результаты обучения:

Планируемые результаты обучения по дисциплине		Компетенция
Код	Наименование	
РД 1	Применять навыки конструирования типовых деталей и их соединений; Применять знания по оформлению нормативно-технической документации, согласно ЕСКД	ОПК (У)-4
РД 2	Выполнять и читать чертежи технических изделий, использовать средства компьютерной графики	ПК(У)-21

Оценочные мероприятия текущего контроля и промежуточной аттестации представлены в календарном рейтинг-плане дисциплины.

4. Структура и содержание дисциплины

Основные виды учебной деятельности

Разделы дисциплины	Формируемый результат обучения по дисциплине	Виды учебной деятельности	Объем времени, ч.
Раздел (модуль) 1. Сборочный чертеж. Эскизирование деталей.	РД1, РД2	Лекции	0
		Практические занятия	8
		Лабораторные занятия	0
		Самостоятельная работа	16
Раздел (модуль) 2. Деталирование	РД1, РД2	Лекции	0
		Практические занятия	8
		Лабораторные занятия	0
		Самостоятельная работа	16
Раздел (модуль) 3. Основы компьютерной графики	РД1, РД2	Лекции	0
		Практические занятия	0
		Лабораторные занятия	16
		Самостоятельная работа	8

Содержание разделов дисциплины:

Раздел 1. Сборочный чертеж. Эскизирование деталей

Выполнение эскизов деталей, входящих в сборочную единицу, составление спецификации изделия и выполнение чертежа сборочной единицы.

Темы практических занятий:

1. Элементы технического черчения. Конструкторская документация.
2. Эскизирование деталей.

3. Составление спецификации сборочной единицы.
4. Выполнение сборочного чертежа.

Названия лабораторных работ:

1. Выполнение твердотельной модели и чертежа детали.
2. Выполнение твердотельной модели и чертежа детали.

Раздел 2. Детализация

Из чертежа общего вида выполняются чертежи деталей и аксонометрия одной детали.

Темы практических занятий:

1. Детализация. Чтение чертежа общего вида
2. Детализация. Создание чертежа простой детали
3. Детализация. Создание чертежа корпусной детали
4. Детализация. Создание чертежа детали.

Названия лабораторных работ:

3. Выполнение твердотельной модели и чертежа детали.
4. Выполнение твердотельной модели и чертежа детали.

Раздел 3. Основы компьютерной графики

Введение. Команды для создания и редактирования двумерных чертежей. Твердотельное моделирование.

Названия лабораторных работ:

1. Выполнение твердотельной модели и чертежа детали.
2. Выполнение твердотельной модели и чертежа детали.
3. Создание твердотельной модели сборочной единицы
4. Создание спецификации и чертежа сборочной единицы по твердотельной модели

5. Организация самостоятельной работы студентов

Самостоятельная работа студентов при изучении дисциплины (модуля) предусмотрена в следующих видах и формах:

- Работа с лекционным материалом, поиск и обзор литературы и электронных источников информации;
- Работа в электронном курсе (изучение теоретического материала, выполнение контролирующих мероприятий, работа в форумах);
- Изучение тем, вынесенных на самостоятельную проработку;
- Выполнение домашних заданий, расчетно-графических работ и домашних контрольных работ
- Подготовка к лабораторным работам и к практическим занятиям;
- Исследовательская работа и участие в научных студенческих конференциях, семинарах и олимпиадах
- Подготовка к оценивающим мероприятиям;

6. Учебно-методическое и информационное обеспечение дисциплины

6.1. Учебно-методическое обеспечение

Основная литература:

1. Винокурова, Г. Ф. Курс лекций по инженерной графике: учебное пособие / Г. Ф. Винокурова, Б. Л. Степанов; Национальный исследовательский омский политехнический университет (ТПУ). – Томск: Изд-во ТПУ, 2014. – URL:

<http://www.lib.tpu.ru/fulltext2/m/2014/m391.pdf> (дата обращения: 04.03.2019.- Режим доступа: из корпоративной сети ТПУ.- Текст: электронный.

2. Фролов, С. А. Начертательная геометрия: учебник / Фролов С.А., - 3-е изд., перераб. и доп. - Москва: НИЦ ИНФРА-М, 2019. - 285 с.: – Текст: электронный. - URL: <https://new.znaniyum.com/catalog/product/1011069> (дата обращения: 04.03.2019). - Режим Доступа: из корпоративной сети ТПУ.
3. Чекмарев, А. А. Инженерная графика. Машиностроительное черчение: учебник. – Москва: ИНФРА-М, 2019. – 396 с. – Текст: электронный. - URL: <https://new.znaniyum.com/catalog/product/983560> (дата обращения: 04.03.2019). - Режим доступа: из корпоративной сети ТПУ.

Дополнительная литература:

1. Леонова, О.Н. Начертательная геометрия в примерах и задачах: учебное пособие / О.Н. Леонова, Е.А. Разумнова. – Санкт-Петербург: Лань, 2018. – 212 с. – ISBN 978-5-8114-2918-9. – Текст: электронный // Лань: электронно-библиотечная система. – URL: <https://e.lanbook.com/book/103068> (дата обращения: 04.03.2019). – Режим доступа: из корпоративной сети ТПУ.
2. Серга, Г.В. Инженерная графика: учебник / Г.В. Серга, И.И. Табачук, Н.Н. Кузнецова; под общей редакцией Г.В. Серги. – 2-е изд., испр. и доп. – Санкт-Петербург: Лань, 2018. – 228 с. – Текст: электронный // Лань: электронно-библиотечная система. – URL: <https://e.lanbook.com/book/103070> (дата обращения: 04.03.2019). – Режим доступа: из корпоративной сети ТПУ.
3. Чекмарев, А. А. Инженерная графика: аудиторные задачи и задания: учеб. пособие / А. А. Чекмарёв. – 2-е изд., испр. – Москва: ИНФРА-М, 2019. – 78 с. – (Высшее образование: Бакалавриат). - ISBN 978-5-16-103729-4. – Текст: электронный. – URL: <https://new.znaniyum.com/catalog/product/1002816> (дата обращения: 04.03.2019). – Режим доступа: из корпоративной сети ТПУ.

6.2 Информационное обеспечение и программное обеспечение

1. Электронно-библиотечная система «Лань» - <https://e.lanbook.com/>
2. Электронно-библиотечная система «ZNANIUM.COM» - <https://new.znaniyum.com/>
3. Электронно-библиотечная система «Юрайт» - <https://urait.ru/>

Internet-ресурсы (в т.ч. в среде LMS MOODLE и др. образовательные и библиотечные ресурсы):

"Начертательная геометрия и инженерная графика 2.2. Унифицированный Модуль 2." <https://stud.lms.tpu.ru/course/view.php?id=823> Курс «Начертательная геометрия и инженерная и графика» предназначен для студентов технических специальностей. Второй семестр разбивается на 4 модуля и один дополнительный модуль, содержащий информацию необходимую и полезную при освоении курса. Модули логически завершены и содержат описание видов учебной деятельности по освоению студентами материала курса. Каждый учебный модуль включает лекционный материал, тестовые задания, перечень индивидуальных домашних работ, дополнительные материалы.

Лицензионное программное обеспечение (в соответствии с **Перечнем лицензионного программного обеспечения ТПУ**):

- AutoCAD 2018 AcademicEdition for SUBS 20 Pack NLM (+2 teacher License) (Mandatory Subscription) EN
- AutoCAD 2018 AcademicEdition for SUBS 20 Pack NLM (+2 teacher License) (Mandatory Subscription) RU
- Autodesk Inventor Professional 2018 Education for SUBS New NLM 20 Pack (+2 teacher Licences - Mandatory Subscription)

- Autodesk Inventor Professional 2018 Education for SUBS New NLM 20 Pack (+2 teacher Licences - Mandatory Subscription)
- Autodesk Inventor Professional 2018 Education for SUBS New NLM 20 Pack (+2 teacher Licences - Mandatory Subscription)
- 7-Zip; Adobe Acrobat Reader DC; Adobe Flash Player; Amazon Corretto JRE 8; Cisco Webex Meetings; Document Foundation LibreOffice; Far Manager; Google Chrome; Microsoft Office 2007 Standard Russian Academic; Notepad++; WinDjView; Zoom Zoom

7. Особые требования к материально-техническому обеспечению дисциплины

В учебном процессе используется следующее лабораторное оборудование для практических и лабораторных занятий:

№	Наименование специальных помещений	Наименование оборудования
1.	Аудитория для проведения учебных занятий всех типов, консультаций, текущего контроля и промежуточной аттестации (поточная лекционная аудитория) 634028, Томская область, г. Томск, Ленина проспект, д. 2, 307	Компьютер - 1 шт.; Проектор – 1шт. Доска аудиторная настенная - 2 шт.; Комплект учебной мебели на 140 посадочных мест;
2.	Аудитория для проведения учебных занятий всех типов, курсового проектирования, консультаций, текущего контроля и промежуточной аттестации (аудитория для практических занятий) 634028, Томская область, г. Томск, Ленина проспект, д. 2, 414	Компьютер - 1 шт.; Проектор - 1 шт.; Комплект учебной мебели на 44 посадочных мест.
3.	Аудитория для проведения учебных занятий всех типов, курсового проектирования, консультаций, текущего контроля и промежуточной аттестации 634028, Томская область, г. Томск, Ленина проспект, д. 2, 416	Компьютер - 1 шт.; Проектор - 1 шт.; Комплект учебной мебели на 30 посадочных мест; Тумба стационарная - 2 шт.
4.	Аудитория для проведения учебных занятий всех типов, курсового проектирования, консультаций, текущего контроля и промежуточной аттестации (аудитория для	Компьютер - 1 шт.; Проектор - 1 шт. Комплект учебной мебели на 34 посадочных мест; Тумба стационарная - 1 шт.

	практических занятий) 634028, Томская область, г. Томск, Ленина проспект, д. 2, 417	
5.	Аудитория для проведения учебных занятий всех типов, курсового проектирования, консультаций, текущего контроля и промежуточной аттестации (аудитория для практических занятий) 634028, Томская область, г. Томск, Ленина проспект, д. 2, 418	Компьютер - 1 шт.; Проектор - 1 шт.; Комплект учебной мебели на 50 посадочных мест;
6.	Аудитория для проведения учебных занятий всех типов, курсового проектирования, консультаций, текущего контроля и промежуточной аттестации (компьютерный класс) 634028, Томская область, г. Томск, Ленина проспект, д. 2, 302	Компьютер - 18 шт.; Проектор - 1 шт.; Комплект учебной мебели на 15 посадочных мест;
7.	Аудитория для проведения учебных занятий всех типов, курсового проектирования, консультаций, текущего контроля и промежуточной аттестации (компьютерный класс) 634028, Томская область, г. Томск, Ленина проспект, д. 2, 302А	Компьютер - 14 шт.; Проектор - 1 шт.; Шкаф для одежды - 1 шт.; Комплект учебной мебели на 15 посадочных мест;


Рабочая программа составлена на основе Общей характеристики образовательной программы по направлению 18.05.02 «Химическая технология материалов современной энергетики» / специализация «Химическая технология материалов ядерного топливного цикла» (приема 2019 г., очная форма обучения).

Разработчик(и):

Должность	Подпись	ФИО
Доцент ШПИБ ООД		Антипина Н. А.
Доцент ШПИБ ООД		Винокурова Г. Ф.
Доцент ШПИБ ООД		Долотова Р. Г.

Программа одобрена на заседании выпускающего отделения ЯТЦ
(Протокол №16 от 28.06.2019).

Заведующий кафедрой - руководитель Отделения ЯТЦ
д.т.н, профессор


подпись /А.Г. Горюнов/

Лист изменений рабочей программы дисциплины:

Учебный год	Содержание /изменение	Обсуждено на заседании подразделения (протокол)