





МИНИСТЕРСТВО НАУКИ И ВЫСШЕГО ОБРАЗОВАНИЯ РОССИЙСКОЙ
ФЕДЕРАЦИИ
Федеральное государственное автономное образовательное учреждение высшего
образования
«НАЦИОНАЛЬНЫЙ ИССЛЕДОВАТЕЛЬСКИЙ
ТОМСКИЙ ПОЛИТЕХНИЧЕСКИЙ УНИВЕРСИТЕТ»

УТВЕРЖДАЮ
Директор ИШИТР
 Сонькин Д.М.
«29» 06 2020 г.

РАБОЧАЯ ПРОГРАММА ДИСЦИПЛИНЫ
ПРИЕМ 2016 г.
ФОРМА ОБУЧЕНИЯ заочная

Информационные технологии			
Направление подготовки/ специальность	15.03.04 Автоматизация технологических процессов и производств		
	Автоматизация технологических процессов и производств		
Образовательная программа (направленность (профиль))	Автоматизация технологических процессов и производств в нефтегазовой отрасли		
Специализация			
Уровень образования	высшее образование - бакалавриат		
Курс	1	семестр	2
Трудоемкость в кредитах (зачетных единицах)	3		
Виды учебной деятельности	Временной ресурс		
Контактная (аудиторная) работа, ч	Лекции		8
	Практические занятия		-
	Лабораторные занятия		8
	ВСЕГО		16
Самостоятельная работа, ч		92	
ИТОГО, ч		108	

Вид промежуточной аттестации	Экзамен	Обеспечивающее подразделение	ОАР ИШИТР
Заведующий кафедрой - руководитель ОАР			Филипас А. А.
Руководитель ООП			Воронин А.В.
Преподаватель			Мамонова Т.Е.

2020 г.

1. Цели освоения дисциплины

- Целями освоения дисциплины является формирование у обучающихся определенного ООП (п. 6. Общей характеристики ООП) состава компетенций для подготовки к профессиональной деятельности.

Элемент образовательной программы (дисциплина, практика, ГИА)	Семестр	Код компетенции	Наименование компетенции	Результаты освоения ООП	Составляющие результатов освоения (дескрипторы компетенций)	
					Код	Наименование
Информационные технологии	2	ОПК(У)-3	Способен использовать современные информационные технологии, технику, прикладные программные средства при решении задач профессиональной деятельности	Р5, Р7	ОПК(У)-3.В6	Владеет основными современными информационными технологиями обработки данных АТПП и анализом их результатов, составлять описания выполненных исследований и подготавливать данные для разработки научных обзоров и публикаций
					ОПК(У)-3.У6	Умеет применять современные информационные технологии управления производством и технологическими процессами
					ОПК(У)-3.36	Знает основные принципы организации и архитектуру вычислительных машин, систем, сетей; структуры и функции автоматизированных систем управления; Принципы организации функциональных и интерфейсных связей вычислительных систем с объектами автоматизации; основные современные информационные технологии передачи и обработки данных; основы построения управляющих локальных и глобальных сетей

2. Место дисциплины в структуре ООП

Дисциплина относится к вариативной части Блока 1 учебного плана образовательной программы (междисциплинарный профессиональный модуль).

3. Планируемые результаты обучения по дисциплине

После успешного освоения дисциплины будут сформированы результаты обучения:

Планируемые результаты обучения по дисциплине		Компетенция
Код	Наименование	
РД1	Знать принципы организации и состав программного обеспечения мехатронных и робототехнических систем на базе пакетов MatLab и MathCAD, основные понятия, типы данных и принципы программирования в пакетах MathCAD и MatLab	ПК(У)-3
РД2	Уметь применять современные информационные технологии при проектировании мехатронных и робототехнических систем, в том числе MathCAD, MatLab, сетевые дистанционные технологии.	ПК(У)-3
РД3	Уметь применять теоретические знания к расчету, анализу, диагностике и синтезу электрических и электронных цепей, интерпретировать результаты исследований и численного моделирования с применением приложения Simulink пакета MatLab и пакета MathCAD, рассчитывать и проектировать комплексные электронные устройства заданного назначения с применением пакетов MathCAD и MatLab	ПК(У)-3
РД4	Владеть опытом проектирования простых программных алгоритмов и реализации их на языке программирования в пакетах MathCAD и MatLab	ПК(У)-3
РД5	Владеть опытом использования приложения Simulink пакета MatLab при экспериментальных исследованиях электрических цепей, определении токов, напряжений и мощностей	ПК(У)-3

Оценочные мероприятия текущего контроля и промежуточной аттестации

представлены в календарном рейтинг-плане дисциплины.

4. Структура и содержание дисциплины

Основные виды учебной деятельности

Разделы дисциплины	Формируемый результат обучения по дисциплине	Виды учебной деятельности	Объем времени, ч.
Раздел 1. Основные понятия информационных технологий	РД-1	Лекции	2
		Практические занятия	-
		Лабораторные занятия	2
		Самостоятельная работа	23
Раздел 2. Математический пакет MathCad	РД-2 РД-3 РД-4	Лекции	2
		Практические занятия	-
		Лабораторные занятия	2
		Самостоятельная работа	23
Раздел 3. Математический пакет MatLab.	РД-2 РД-3 РД-4	Лекции	2
		Практические занятия	-
		Лабораторные занятия	2
		Самостоятельная работа	23
Раздел 4. Пакеты расширения математического пакета MatLab	РД-5	Лекции	2
		Практические занятия	-
		Лабораторные занятия	2
		Самостоятельная работа	23

Содержание разделов дисциплины:

Раздел 1. Основные понятия информационных технологий

Понятия об информационных технологиях. Описание инструментария целей и этапов развития информационных технологий. Раскрытие понятия новая компьютерная технология. Основные определения и понятия численного моделирования. Описание принципов работы основных численных методов, их особенностей.

Темы лекций:

1. Понятия информационной технологии

Раздел 2. Математический пакет MathCad

Основные функциональные возможности пакета MathCad. Выполнение простых арифметических действий. Работа с переменными. Решение трансцендентных уравнений. Вычисление интегралов. Работа с матрицами. Решение систем линейных уравнений. Символьные преобразования, дифференцирование и интегрирование. Построение двумерных и трехмерных графиков. Программирование в пакете MathCad.

Темы лекций:

2. Основные сведения и построение выражений в MathCAD...
3. Работа с векторами и матрицами в MathCAD. Графика в системе MathCAD
4. Программирование, решение уравнений, неравенств и системы уравнений в MathCAD

Названия лабораторных работ:

1. Основы работы в MathCAD.
2. Матричные операции в MathCAD.
3. Графика в MathCAD.

4. Решение уравнений в MathCAD.
5. Программирование в MathCAD.
6. Символьные вычисления в MathCAD.

Раздел 3. Математический пакет MatLab

История создания, общие сведения. Описание особенностей языка. Применение MatLab. отличительные возможности. Наборы инструментов. Работа с матрицами. Построение двумерных и трехмерных графиков. Программирование в пакете MatLab. Создание m-файлов и script-файлов в MatLab.

Темы лекций:

5. Работа с матрицами в MatLab.
6. Графика и программирование в MatLab.

Названия лабораторных работ:

7. MatLab в задачах вычислительной математики.
8. Графика в MatLab.
9. Программирование в MatLab.

Раздел 4. Пакеты расширения математического пакета MatLab

Пакет расширений Symbolic Math. Ключевые возможности пакета. Выполнение простых арифметических действий. Работа с переменными. Вычисление интегралов. Работа с матрицами. Решение систем линейных уравнений. Символьные преобразования, дифференцирование и интегрирование. Графические возможности Symbolic Math.

Пакет Simulink. Основные возможности и особенности пакета. Цели и задачи визуального программирования. Основные блоки Simulink, их предназначения и особенности. Общие вопросы создания моделей в пакете Simulink.

Темы лекций:

7. Пакет расширения MatLab – Symbolic Math
8. Пакет расширений MatLab – Simulink

Названия лабораторных работ:

10. Пакет расширения Symbolic Math пакета MatLab.
11. Визуальная среда Simulink математического пакета MatLab.

5. Организация самостоятельной работы студентов

Самостоятельная работа студентов при изучении дисциплины предусмотрена в следующих видах и формах:

- Работа с лекционным материалом, поиск и обзор литературы и электронных источников информации по индивидуально заданной проблеме курса;
- Изучение тем, вынесенных на самостоятельную проработку;
- Поиск, анализ, структурирование и презентация информации;
- Анализ научных публикаций по заранее определенной преподавателем теме;
- Подготовка к лабораторным работам;
- Подготовка к оценивающим мероприятиям;

6. Учебно-методическое и информационное обеспечение дисциплины

6.1. Учебно-методическое обеспечение

Основная литература

1. Мамонова Т. Е. Информационные технологии. Лабораторный практикум: учебное пособие для прикладного бакалавриата / Т.Е. Мамонова. – М.: Издательство Юрайт, 2016. – 176 с.
2. Дьяконов, В.П. MATLAB 7.*/R2006/R2007: Самоучитель / Дьяконов В. П. – Москва: ДМК Пресс, 2009. – 768 с.
3. Хлебников А. А. Информационные технологии: учебник для вузов / А. А. Хлебников. – Москва: КноРус, 2014. – 466 с.

Дополнительная литература

1. Информатика и программирование: программные средства реализации информационных процессов [Электронный ресурс]: учебник / А. А. Захарова, Е. В. Молнина, Т. Ю. Чернышёва. – 3-е изд.. – 1 компьютерный файл (pdf; 5.8 MB). – Томск: Изд-во ТПУ, 2013. – Заглавие с титульного экрана. – Электронная версия печатной публикации. – Доступ из корпоративной сети ТПУ. – Системные требования: Adobe Reader.URL: <http://www.lib.tpu.ru/fulltext2/m/2014/m162.pdf>

6.2. Информационное и программное обеспечение

1. [Электронный ресурс] Электронная библиотечная система «Лань». – Режим доступа: URL. – <https://e.lanbook.com/>
2. [Электронный ресурс] Электронная библиотечная система «Консультант студента» – Режим доступа: URL. – <http://www.studentlibrary.ru/>
3. [Электронный ресурс] Электронная библиотечная система «Юрайт» – Режим доступа: URL. – <http://www.studentlibrary.ru/>
4. [Электронный ресурс] Электронная библиотечная система «Znanium» – Режим доступа: URL. – <http://znanium.com/>

Лицензионное программное обеспечение (в соответствии с **Перечнем лицензионного программного обеспечения ТПУ**):

1. Microsoft Office.
2. MatLab.
3. MathCAD.
4. Microsoft Word 2013.

7. Особые требования к материально-техническому обеспечению дисциплины

В учебном процессе используется следующее лабораторное оборудование для практических и лабораторных занятий:

№	Наименование специальных помещений	Наименование оборудования
1.	Аудитория для проведения учебных занятий всех типов, курсового проектирования, консультаций, текущего контроля и промежуточной аттестации 634028, Томская область, г. Томск, Ленина проспект, д. 2 (Учебный корпус № 10), аудитория 415	Доска аудиторная настенная - 1 шт.; Шкаф для одежды - 1 шт.; Шкаф для документов - 4 шт.; Тумба подкатная - 5 шт.; Стол лабораторный - 5 шт.; Комплект учебной мебели на 34 посадочных мест; Макет космического аппарата ГЛОНАСС-К в масштабе 1:10 - 1 шт.; Макет космического аппарата ЛУЧ в масштабе 1:10 - 1 шт.; Макет космического аппарата МОЛНИЯ в масштабе 1:10 - 1 шт.;

№	Наименование специальных помещений	Наименование оборудования
		Компьютер - 1 шт.; Проектор - 1 шт.
2.	Аудитория для проведения учебных занятий всех типов, курсового проектирования, консультаций, текущего контроля и промежуточной аттестации (компьютерный класс) 634028, Томская область, г. Томск, Ленина проспект, д. 2 (Учебный корпус № 10), аудитория 106	Комплект учебной мебели на 15 посадочных мест; Тумба стационарная - 2 шт.; Компьютер - 9 шт.
3.	Аудитория для проведения учебных занятий всех типов, курсового проектирования, консультаций, текущего контроля и промежуточной аттестации (компьютерный класс) 634028, Томская область, г. Томск, Ленина проспект, д. 2 (Учебный корпус № 10), аудитория 116А	Компьютер - 22 шт.; Принтер - 1 шт.; Проектор - 2 шт. Acrobat Reader DC and Runtime Software Distribution Agreement; Visual C++ Redistributable Package; PascalABC.NET; MATLAB Full Suite R2020a TАН Concurrent; MathType 6.9 Lite; K-Lite Codec Pack; GNU Lesser General Public License 3; GNU General Public License 2 with the Classpath Exception; GNU General Public License 2; Far Manager; Chrome "634028,
4.	Аудитория для проведения учебных занятий всех типов, курсового проектирования, консультаций, текущего контроля и промежуточной аттестации (учебная лаборатория) 634028, Томская область, г. Томск, Ленина проспект, д. 2 (Учебный корпус № 10), аудитория 103	Аудитория для проведения учебных занятий всех типов, курсового проектирования, консультаций, текущего контроля и промежуточной аттестации (учебная лаборатория) Комплект учебной мебели на 14 посадочных мест; Тумба стационарная - 3 шт.; Демо система Екш-ПЗ для демонстрации и обучения - 1 шт.; Унифицированный аппаратно-программный стенд - 1 шт.; Демо система Foxboro Evo для демонстрации и обучения - 1 шт.; Стенд "Современные средства автоматизации" - 1 шт.; Компьютер - 5 шт.; Проектор - 1 шт.

Рабочая программа составлена на основе Общей характеристики образовательной программы по направлению 15.03.04 Автоматизация технологических процессов и производств, профиль / специализация «Автоматизация технологических процессов и производств в нефтегазовой отрасли» (приема 2016 г., заочная форма обучения).

Разработчик(и):

Должность	Подпись	ФИО
Доцент ОАР		Мамонова Т.Е.

Программа одобрена на заседании кафедры СУМ (протокол № 6 от «01» июня 2016 г.).

Заведующий кафедрой –
руководитель ОАР
к.т.н, доцент

 / Филипас А.А./

Лист изменений рабочей программы дисциплины:

Учебный год	Содержание /изменение	Обсуждено на заседании ОАР ИШИТР (протокол)
2018/2019 учебный год	1. Обновлено программное обеспечение 2. Обновлен состав профессиональных баз данных и информационно-справочных систем 3. Обновлено содержание дисциплин и практик 4. Обновлен список литературы, в том числе ссылок ЭБС 5. Изменена система оценивания во всех дисциплинах и практиках, реализация которых начнется с осеннего семестра 2018/19 учебного года и далее до завершения реализации программы	от 5 06 2018г. № 6
2019/2020 учебный год	1. Обновлено программное обеспечение 2. Обновлен состав профессиональных баз данных и информационно-справочных систем 3. Обновлено содержание дисциплин и практик 4. Обновлен список литературы, в том числе ссылок ЭБС	от 28 06 2019г. № 18а
2020/2021 учебный год	1. Обновлено программное обеспечение 2. Обновлен состав профессиональных баз данных и информационно-справочных систем 3. Обновлено содержание дисциплин и практик 4. Обновлен список литературы, в том числе ссылок ЭБС	от 01 09 2020г. № 4а