




МИНИСТЕРСТВО НАУКИ И ВЫСШЕГО ОБРАЗОВАНИЯ РОССИЙСКОЙ ФЕДЕРАЦИИ
 ФЕДЕРАЛЬНОЕ ГОСУДАРСТВЕННОЕ АВТОНОМНОЕ ОБРАЗОВАТЕЛЬНОЕ УЧРЕЖДЕНИЕ
 ВЫСШЕГО ОБРАЗОВАНИЯ
 «НАЦИОНАЛЬНЫЙ ИССЛЕДОВАТЕЛЬСКИЙ ТОМСКИЙ ПОЛИТЕХНИЧЕСКИЙ
 УНИВЕРСИТЕТ»

УТВЕРЖДАЮ
 Директор ШБИП
 Чайковский Д.В.
 «30» 06 2020 г

РАБОЧАЯ ПРОГРАММА ДИСЦИПЛИНЫ
ПРИЕМ 2020 г.
ФОРМА ОБУЧЕНИЯ заочная

«ИНЖЕНЕРНАЯ ГРАФИКА 2»

Направление подготовки/ специальность	13.03.01 Теплоэнергетика и теплотехника		
Образовательная программа (направленность (профиль))	Инженерия теплоэнергетики и теплотехники		
Специализация	Тепловые электрические станции		
Уровень образования	высшее образование - бакалавр		
Курс	1	семестр	2
Трудоемкость в кредитах (зачетных единицах)	3		
Виды учебной деятельности	Временной ресурс		
Контактная (аудиторная) работа, ч	Лекции		8
	Практические занятия		-
	Лабораторные занятия		8
	ВСЕГО		16
Самостоятельная работа, ч			92
ИТОГО, ч			108

Вид промежуточной аттестации	Зачет	Обеспечивающее подразделение	ШБИП ООД
И.о. зав.каф. - руководитель ООД на правах кафедры			Пашков Е.Н.
Руководитель ООП			Антонова А.М.
Преподаватель			Антипина Н.А.

2020 г.

1. Цели освоения дисциплины

Целями освоения дисциплины является формирование у обучающихся определенного ООП (п. 5. Общей характеристики ООП) состава компетенций для подготовки к профессиональной деятельности.

Код компетенции	Наименование компетенции	Индикаторы достижения компетенций		Составляющие результатов освоения (дескрипторы компетенции)	
		Код индикатора	Наименование индикатора достижения	Код	Наименование
ОПК(У)-3	Способен вести инженерную деятельность, разрабатывать, оформлять и использовать техническую проектную и эксплуатационную документацию в соответствии с требованиями действующих нормативных документов	И.ОПК(У)-3.1.	Демонстрирует знание основных правил построения и оформления эскизов, чертежей и схем в соответствии с требованиями стандартов	ОПК(У)-3.1В2	Владеет навыками самостоятельного снятия эскизов и выполнения чертежей различных технических деталей и элементов конструкции узлов изделий; оформления чертежей и составления спецификаций с использованием средств САПР
				ОПК(У)-3.1У2	Умеет выполнять эскизы деталей машин, изображения сборочных единиц, сборочного чертежа изделия, составлять спецификацию с использованием средств компьютерной графики
				ОПК(У)-3.1З2	Знает методы и средства компьютерной графики; основы проектирования технических объектов

2. Место дисциплины (модуля) в структуре ООП

Дисциплина относится к базовой части Блока 1 учебного плана образовательной программы.

3. Планируемые результаты обучения по дисциплине (модулю)

После успешного освоения дисциплины будут сформированы результаты обучения:

Планируемые результаты обучения по дисциплине		Индикатор достижения компетенции
Код	Наименование	
РД 1	Применять знания основных методов изображения пространственных объектов на плоских чертежах	И.ОПК(У)-3.1.
РД 2	Применять навыки конструирования типовых деталей и их соединений	И.ОПК(У)-3.1.
РД 3	Применять знания по оформлению нормативно-технической документации, приведенные в государственных стандартах	И.ОПК(У)-3.1.
РД 4	Выполнять и читать чертежи технических изделий, использовать средства компьютерной графики	И.ОПК(У)-3.1.

Оценочные мероприятия текущего контроля и промежуточной аттестации представлены в календарном рейтинг-плане дисциплины.

4. Структура и содержание дисциплины

Основные виды учебной деятельности

Разделы дисциплины	Формируемый результат обучения по дисциплине	Виды учебной деятельности	Объем времени, ч.
Раздел (модуль) 1. Сборочный чертеж. Эскизирование деталей.	РД1, РД2	Лекции	8
		Практические занятия	0
		Лабораторные занятия	2

Раздел (модуль) 2. Деталирование	РД1, РД2	Самостоятельная работа	30
		Лекции	0
		Практические занятия	0
		Лабораторные занятия	2
		Самостоятельная работа	30
Раздел (модуль) 3. Основы компьютерной графики	РД3, РД4	Лекции	0
		Практические занятия	0
		Лабораторные занятия	4
		Самостоятельная работа	32

Содержание разделов дисциплины:

Раздел 1. Сборочный чертеж. Эскизирование деталей

Выполнение эскизов деталей, входящих в сборочную единицу, составление спецификации изделия и выполнение чертежа сборочной единицы.

Темы лекций:

1. Сборочный чертеж, эскизы деталей, деталирование.

Раздел 2. Деталирование

Из чертежа общего вида выполняются чертежи деталей и аксонометрия одной детали.

Раздел 3. Основы компьютерной графики

Введение. Команды для создания и редактирования двухмерных чертежей. Твёрдотельное моделирование.

Названия лабораторных работ:

1. Создание трехмерной твердотельной модели детали. Редактирование трехмерной твердотельной модели детали
2. Создание твердотельной модели сборочной единицы
3. Создание чертежа сборочной единицы по твердотельной модели

5. Организация самостоятельной работы студентов

Самостоятельная работа студентов при изучении дисциплины (модуля) предусмотрена в следующих видах и формах:

- Работа с лекционным материалом, поиск и обзор литературы и электронных источников информации по индивидуально заданной проблеме курса;
- Работа в электронном курсе (изучение теоретического материала, выполнение индивидуальных заданий и контролируемых мероприятий и др.);
- Поиск, анализ, структурирование и презентация информации;
- Подготовка к практическим, лабораторным и семинарским занятиям;
- Анализ научных публикаций по заранее определенной преподавателем теме;
- Подготовка к оценивающим мероприятиям

6. Учебно-методическое и информационное обеспечение дисциплины (модуля)

6.1 Методическое обеспечение

Основная литература:

1. Винокурова, Г. Ф. Курс лекций по инженерной графике: учебное пособие / Г. Ф. Винокурова, Б. Л. Степанов; Национальный исследовательский омский политехнический

- университет (ТПУ). — Томск: Изд-во ТПУ, 2014. — URL: <http://www.lib.tpu.ru/fulltext2/m/2014/m391.pdf> (дата обращения: 10.03.2019. - Режим доступа: из корпоративной сети ТПУ.- Текст: электронный.
2. Фролов, С. А. Начертательная геометрия: учебник / Фролов С.А., - 3-е изд., перераб. и доп. - Москва: НИЦ ИНФРА-М, 2019. - 285 с.: - Текст: электронный. - URL: <https://new.znaniy.com/catalog/product/1011069> (дата обращения: 04.03.2019). - Режим Доступа: из корпоративной сети ТПУ.
 3. Чекмарев, А. А. Инженерная графика. Машиностроительное черчение: учебник. — Москва: ИНФРА-М, 2019. — 396 с. — Текст: электронный. - URL: <https://new.znaniy.com/catalog/product/983560> (дата обращения: 04.03.2019). - Режим доступа: из корпоративной сети ТПУ.

Дополнительная литература:

1. Буркова С. П. Лабораторный практикум по компьютерному моделированию в САПР Autodesk Inventor: учебное пособие [Электронный ресурс] / С. П. Буркова, Г. Ф. Винокурова, Р. Г. Долотова; Национальный исследовательский Томский политехнический университет (ТПУ), Институт кибернетики (ИК), Кафедра начертательной геометрии и графики (НГГ). — Томск: Изд-во ТПУ, 2013. — Доступ из корпоративной сети ТПУ. — Схема доступа: <http://www.lib.tpu.ru/fulltext2/m/2014/m278.pdf>
2. Федоренко В. А. Справочник по машиностроительному черчению / В. А. Федоренко, А. И. Шошин. - Стер.. - Москва: Альянс, 2014. - 416 с.: ил..- Доступ из корпоративной сети ТПУ. – Схема доступа: <http://www.lib.tpu.ru/fulltext2/m/2013/FN/fn-2404.pdf>
3. Соколова, Т. Ю. AutoCAD 2016. Двухмерное и трехмерное моделирование. Учебный курс: справочник / Т. Ю. Соколова. — Москва: ДМК Пресс, 2016. — 756 с. — // Лань: электронно-библиотечная система. — URL: <https://e.lanbook.com/book/82811>
4. Компьютерная графика: учебное пособие по компьютерному моделированию в САПР AutoCAD [Электронный ресурс] / Н. А. Антипина [и др.]; Томский политехнический университет (ТПУ). — Томск: Изд-во ТПУ, 2007. — Доступ из сети НТБ ТПУ. — Схема доступа: <http://www.lib.tpu.ru/fulltext3/m/2008/m14.pdf>
5. Серга, Г. В. Инженерная графика: учебник [Электронный ресурс] / Г. В. Серга, И. И. Табачук, Н. Н. Кузнецова; под общей редакцией Г. В. Серги. — 2-е изд., испр. и доп. — Санкт-Петербург: Лань, 2018. — 228 с. // Лань: электронно-библиотечная система. — Схема доступа: <https://e.lanbook.com/book/103070>

6.2 Информационное обеспечение

Internet-ресурсы (в т.ч. в среде LMS MOODLE и др. образовательные и библиотечные ресурсы):

1. **"Начертательная геометрия и инженерная графика 2.3.**
<http://eor.lms.tpu.ru/mod/assign/view.php?id=13071>

Курс «Начертательная геометрия и инженерная и графика2.3» предназначен для студентов технических специальностей. Модули логически завершены и содержат описание видов учебной деятельности по освоению студентами материала курса. Каждый учебный модуль включает лекционный материал, тестовые задания, перечень индивидуальных домашних работ, дополнительные материалы.

2. Электронно-библиотечная система «Консультант студента»
http://www.studentlibrary.ru/catalogue/switch_kit/pugs-mpei.html
3. Электронно-библиотечная система «Лань» <http://e.lanbook.com/books>
4. Электронно-библиотечная система «Znaniy.com» <https://new.znaniy.com/>

Используемое лицензионное программное обеспечение (в соответствии с **Перечнем лицензионного программного обеспечения ТПУ**):

Adobe Acrobat Reader DC, Adobe Flash Player, Amazon Corretto JRE 8, Autodesk AutoCAD Mechanical 2015 Education, Autodesk Inventor Professional 2015 Education, Microsoft Office 2007 Standard Russian Academic, Design Science MathType 6.9 Lite, Document Foundation LibreOffice, Far Manager, Google Chrome, Mozilla Firefox ESR, Notepad++, WinDjView, 7-Zip, Zoom


7. Особые требования к материально-техническому обеспечению дисциплины

В учебном процессе используется следующее оборудование

№ п/п	Наименование специальных помещений	Наименование оборудования
1.	Аудитория для проведения учебных занятий всех типов, консультаций, текущего контроля и промежуточной аттестации 634028, Томская область, г. Томск, Ленина проспект, д. 2, 307	Компьютер - 1 шт.; Доска аудиторная настенная - 2 шт.; Комплект учебной мебели на 140 посадочных мест
2	Аудитория для проведения учебных занятий всех типов, курсового проектирования, консультаций, текущего контроля и промежуточной аттестации 634028, Томская область, г. Томск, Ленина проспект, д. 2, 417	Компьютер - 1 шт.; Проектор - 1 шт. Комплект учебной мебели на 34 посадочных мест.
3	Аудитория для проведения учебных занятий всех типов, курсового проектирования, консультаций, текущего контроля и промежуточной аттестации (Компьютерный класс) 634028, Томская область, г. Томск, Ленина проспект, д. 2, 302	Компьютер - 15 шт.; Проектор - 1 шт.; Экран, Комплект учебной мебели на 15 посадочных мест;


Рабочая программа составлена на основе Общей характеристики ООП ТПУ для направления 13.03.01 Теплоэнергетика и теплотехника специализация «Тепловые электрические станции» (прием 2020 г., заочная форма обучения)

Разработчик(и):

Должность	Подпись	ФИО
Доцент		Антипина Наталья Алексеевна

Программа одобрена на заседании ООД (протокол от «15» мая 2020г. №25).

И.о. зав.каф. - руководитель ООД
на правах кафедры
к.т.н., доцент


подпись /Е.Н. Пашков/

Лист изменений рабочей программы дисциплины:

Учебный год	Содержание /изменение	Обсуждено на заседании НОЦ И.Н. Бутакова (протокол)