

МИНИСТЕРСТВО НАУКИ И ВЫСШЕГО ОБРАЗОВАНИЯ РОССИЙСКОЙ ФЕДЕРАЦИИ
Федеральное государственное автономное образовательное учреждение высшего образования
«НАЦИОНАЛЬНЫЙ ИССЛЕДОВАТЕЛЬСКИЙ
ТОМСКИЙ ПОЛИТЕХНИЧЕСКИЙ УНИВЕРСИТЕТ»

УТВЕРЖДАЮ

Директор обеспечивающей
Школы неразрушающего
контроля и безопасности

Д.А. Седнев

«30» 06 2020 г.

**РАБОЧАЯ ПРОГРАММА ДИСЦИПЛИНЫ
ПРИЕМ 2019 г.**

ФОРМА ОБУЧЕНИЯ очная

**СИСТЕМЫ АВТОМАТИЗИРОВАННОГО ПРОЕКТИРОВАНИЯ
ЭЛЕКТРОННЫХ СРЕДСТВ**

Направление подготовки/ специальность	15.04.01 Машиностроение		
Образовательная программа (направленность (профиль))	Машины и технологии сварочного производства		
Специализация			
Уровень образования	высшее образование - магистратура		
Курс	1	семестр	2
Трудоемкость в кредитах (зачетных единицах)	3		
Виды учебной деятельности	Временной ресурс		
Контактная (аудиторная) работа, ч	Лекции	8	
	Практические занятия	-	
	Лабораторные занятия	24	
	ВСЕГО	32	
Самостоятельная работа, ч			76
в т.ч. отдельные виды самостоятельной работы с выделенной промежуточной аттестацией (курсовой проект, курсовая работа)			курсовой проект
ИТОГО, ч			108

Вид промежуточной
аттестации

**Экзамен
Диф. зачет**




Обеспечивающее
подразделение

**Отделение
Электронной
инженерии**

Заведующий кафедрой –
руководитель отделения
на правах кафедры

Руководитель ООП

Преподаватель

	П.Ф. Баранов
	А.С. Киселев
	Ф.А. Симанкин

2020г.

1. Цели освоения дисциплины

Целями освоения дисциплины является формирование у обучающихся определенного ООП (п. 5. Общей характеристики ООП) состава компетенций для подготовки к профессиональной деятельности.

Код компетенции	Наименование компетенции	Составляющие результатов освоения (дескрипторы компетенций)	
		Код	Наименование
ОПК(У)-2	Способностью применять современные методы исследования, оценивать и представлять результаты выполненной работы	ОПК(У)-2.B5	Владения навыками самостоятельной научно-исследовательской деятельности, требующей широкого образования в соответствующем направлении.
		ОПК(У)-2.Y5	Умения анализировать и обобщать научно-техническую информацию в профессиональной деятельности
		ОПК(У)-2.35	Знания современное состояние, теоретические и экспериментальные работы в профильной области, явления и методы исследований
ОПК(У)-14	Способностью выбирать аналитические и численные методы при разработке математических моделей машин, приводов, оборудования, систем, технологических процессов в машиностроении	ОПК(У)-14.B2	Владения современной вычислительной и информационной техникой
		ОПК(У)-14.Y2	Умения самостоятельно получать знания, необходимые для профессиональной деятельности.

2. Место дисциплины (модуля) в структуре ООП

Дисциплина относится к вариативной части междисциплинарного профессионального модуля Блока 1 учебного плана образовательной программы.

3. Планируемые результаты обучения по дисциплине

После успешного освоения дисциплины будут сформированы результаты обучения:

Планируемые результаты обучения по дисциплине	Компетенция
Наименование	
Применять системы автоматизированного проектирования для построения чертежей и трехмерных моделей электронных средств	ОПК(У)-2 ОПК(У)-14
Оформлять техническую документацию проектных изделий с помощью систем автоматизированного проектирования	ОПК(У)-2 ОПК(У)-14

Оценочные мероприятия текущего контроля и промежуточной аттестации представлены в календарном рейтинг-плане дисциплины.

4. Структура и содержание дисциплины

Основные виды учебной деятельности

Разделы дисциплины	Формируемый результат обучения по дисциплине	Виды учебной деятельности	Объем времени, ч.
Раздел (модуль) 1. CAD/CAM/CAE-системы	РД1	Лекции	4
		Практические занятия	-
		Лабораторные занятия	8
		Самостоятельная работа	30
Раздел (модуль) 2. Проектирование электронных средств	РД2	Лекции	4
		Практические занятия	-
		Лабораторные занятия	16
		Самостоятельная работа	46

Содержание разделов дисциплины:

Раздел 1. Наименование

Технологии двумерного черчения и трёхмерного моделирования (CAD), подготовки автоматизированного производства (CAM), быстрого прототипирования (Rapid Prototyping) и традиционного моделирования электронных средств. Обзор рынка CAD/CAM/CAE-систем, современного оборудования и технологий для проведения комплекса работ по разработке нового изделия

Темы лекций:

Технологии двумерного черчения и трёхмерного моделирования (CAD). Технологии подготовки автоматизированного производства (CAM) и быстрого прототипирования. Системы для инженерного анализа (CAE)

Технологии традиционного моделирования электронных средств и САПР электронных устройств (EDA). Обзор рынка CAD/CAM/CAE/EDA-систем, современного оборудования и технологий для проведения комплекса работ по разработке нового изделия

Названия лабораторных работ:

Основы моделирования и оформления конструкторской документации САПР SOLIDWORKS

Работа с библиотеками проектирования в САПР SOLIDWORKS

Проектирование металлоконструкций в САПР SOLIDWORKS

Моделирование поверхностей в САПР SOLIDWORKS

Раздел 2. Наименование

Введение в трехмерное параметрическое твердотельное моделирование узлов электронных средств. Трехмерная компоновка проектируемого изделия по данным схемотехнического проектирования с применением библиотеки электрических компонентов. Прокладка проводов и кабелей в 3D по кабель-каналам или произвольным трассам

Темы лекций:

1. Трехмерное параметрическое твердотельное моделирование узлов электронных средств

Трёхмерная компоновка проектируемого изделия по данным схмотехнического проектирования с применением библиотеки электрических компонентов

2. Прокладка проводов и кабелей в 3D по кабель-каналам или произвольным трассам

Названия лабораторных работ:

1. САПР SOLIDWORKS Electrical Schematic — инструменты для создания двухмерной динамической электрической схемы. SOLIDWORKS Electrical 3D — инструменты для объединения двухмерных схем и трёхмерных моделей с целью последующего моделирования электрических систем в трёхмерном пространстве, включая кабели и провода.
2. Проектирование электрожгутов в САПР SOLIDWORKS-ELECTRICAL
3. Проектирование электротехники в САПР SOLIDWORKS-ELECTRICAL
4. Управление электрическим составом изделия. Создание конструкторской документации. Импорт данных из внешних источников

Тематика курсового проекта

5. Организация самостоятельной работы студентов

Самостоятельная работа студентов при изучении дисциплины (модуля) предусмотрена в следующих видах и формах:

Самостоятельная работа студентов при изучении дисциплины (модуля) предусмотрена в следующих видах и формах:

- Работа с лекционным материалом, поиск и обзор литературы и электронных источников информации по индивидуально заданной проблеме курса;
- Изучение тем, вынесенных на самостоятельную проработку;
- Поиск, анализ, структурирование и презентация информации;
- Подготовка к лабораторным работам, к практическим и семинарским занятиям;
- Выполнение курсовой работы или проекта;
- Подготовка к оценивающим мероприятиям;

6. Учебно-методическое и информационное обеспечение дисциплины

6.1. Учебно-методическое обеспечение

Основная литература

1. Сикора, Евгений Александрович. Автоматизированное проектирование = Computer-Aided Design : учебное пособие [Электронный ресурс] / Е. А. Сикора; Национальный исследовательский Томский политехнический университет (ТПУ), Институт кибернетики (ИК), Кафедра автоматизации и роботизации в машиностроении (АРМ). — 1 компьютерный файл (pdf; 2.3 MB). — Томск: Изд-во ТПУ, 2012. — Заглавие с титульного экрана. — Электронная версия печатной публикации. — Текст на английском языке. — Доступ из корпоративной сети ТПУ. — Системные требования: Adobe Reader.. Схема доступа: <http://www.lib.tpu.ru/fulltext2/m/2013/m123.pdf>. (контент)
2. Алфёрова, Екатерина Александровна. Подготовка электронных документов в CAD. Лабораторный практикум : учебное пособие [Электронный ресурс] / Е. А. Алфёрова; Национальный исследовательский Томский политехнический университет (ТПУ), Юргинский технологический институт (филиал) (ЮТИ), Кафедра технологии машиностроения (ТМС). — 1 компьютерный файл (pdf; 4.7 MB). — Томск: Изд-во ТПУ, 2013. — Заглавие с титульного экрана. — Электронная версия печатной публикации. — Доступ из корпоративной сети ТПУ. — Системные требования: Adobe Reader. Схема доступа: <http://www.lib.tpu.ru/fulltext2/m/2013/m217.pdf>. (контент)
3. Сотников, Николай Николаевич. Основы моделирования в SolidWorks : учебное

пособие [Электронный ресурс] / Н. Н. Сотников, Д. М. Козарь; Национальный исследовательский Томский политехнический университет (ТПУ), Институт кибернетики (ИК), Кафедра автоматизации и роботизации в машиностроении (АРМ). — 1 компьютерный файл (pdf; 3.6 МВ). — Томск: Изд-во ТПУ, 2013. — Заглавие с титульного экрана. — Электронная версия печатной публикации. — Доступ из корпоративной сети ТПУ. — Системные требования: Adobe Reader. Схема доступа: <http://www.lib.tpu.ru/fulltext2/m/2013/m253.pdf> . (контент)

Дополнительная литература (указывается по необходимости)

1. Гузненков, В. Н.. Autodesk Inventor 2012. Трехмерное моделирование деталей и создание чертежей. [Электронный ресурс] / Гузненков В. Н., Журбенко П. А.. — Москва: ДМК Пресс, 2012. — 120 с.. — Книга из коллекции ДМК Пресс - Информатика.. — ISBN 978-5-94074-873-1. Схема доступа: http://e.lanbook.com/books/element.php?pl1_id=40001. (контент)
2. Алямовский, А. А. SolidWorks Simulation. Инженерный анализ для профессионалов: задачи, методы, рекомендации / А. А. Алямовский. — Москва : ДМК Пресс, 2015. — 562 с. — ISBN 978-5-97060-140-2. — Текст : электронный // Лань : электронно-библиотечная система. — URL: <https://e.lanbook.com/book/69953> (дата обращения: 14.06.2019). — Режим доступа: для авториз. пользователей.

6.2. Информационное и программное обеспечение

Internet-ресурсы (в т.ч. в среде LMS MOODLE и др. образовательные и библиотечные ресурсы):

1. <https://stud.lms.tpu.ru/course/view.php?id=2253>
2. <https://stud.lms.tpu.ru/course/view.php?id=2374>
3. <http://fsapr2000.ru/> - российский интернет-форум пользователей и разработчиков САПР и IT-технологий в проектировании и производстве.
4. <http://www.solidworks.ru/> - Специализированный сайт компании SolidWorks Russia
5. <http://www.cae-expert.ru> – Русскоязычный специализированный сайт компании ANSYS
- <http://www.ru.ptc.com/product/mathcad> - Специализированный сайт компании PTC – дистрибьютора ПО MathCAD
6. <https://www.lib.tpu.ru/html/irs-and-pdb> - информационно-справочные системы и профессиональные базы данных НТБ.

Лицензионное программное обеспечение (в соответствии с **Перечнем лицензионного программного обеспечения ТПУ**):

1. Математический пакет Mathcad 15.
2. Пакет 3D CAD проектирования SolidWorks v2018.
3. Document Foundation LibreOffice;
4. Zoom Zoom

7. Особые требования к материально-техническому обеспечению дисциплины

В учебном процессе используется следующее лабораторное оборудование для практических и лабораторных занятий:

№	Наименование специальных помещений	Наименование оборудования
1.	Аудитория для проведения учебных занятий всех типов, курсового проектирования, консультаций, текущего контроля и промежуточной аттестации (компьютерный класс)	3D-принтер Prism Pro - 1 шт.; 3D-сканер VT ATOM - 1 шт.; 3D-принтер Picaso 3D Designer - 1 шт.; Комплект учебной мебели на 15 посадочных мест; Шкаф для документов - 3 шт.; Полка - 1 шт.;

	634034, Томская область, г. Томск, Ленина проспект, 30а, 105	Телевизор - 1 шт.; Проектор - 1 шт.; Принтер - 1 шт.; Компьютер - 18 шт.
2.	Аудитория для проведения учебных занятий всех типов, курсового проектирования, консультаций, текущего контроля и промежуточной аттестации 634050, Томская область, г. Томск, Ленина проспект, д. 30, 234	Доска аудиторная настенная - 1 шт.; Комплект учебной мебели на 168 посадочных мест; Проектор - 3 шт.; Компьютер - 90 шт.; Принтер - 2 шт.
3.	Аудитория для проведения учебных занятий всех типов, курсового проектирования, консультаций, текущего контроля и промежуточной аттестации (компьютерный класс 634028, Томская область, г. Томск, Тимакова улица, 12, 306	Комплект учебной мебели на 12 посадочных мест; Шкаф для одежды - 1 шт.; Принтер - 1 шт.; Компьютер - 18 шт

Рабочая программа составлена на основе Общей характеристики образовательной программы по направлению 15.04.01 Машиностроение, специализация «Машины и технологии сварочного производства» (приема 2019 г., очная форма обучения).

Разработчик(и):

Должность	ФИО
Доцент	Симанкин Фёдор Аркадьевич

Программа одобрена на заседании Отделения Электронной инженерии (протокол от 28.06.2019 г. №19).

Зав. кафедрой – руководитель отделения
на правах кафедры,
к.т.н.

/ П.Ф. Баранов/

подпись