

МИНИСТЕРСТВО НАУКИ И ВЫСШЕГО ОБРАЗОВАНИЯ РОССИЙСКОЙ ФЕДЕРАЦИИ
Федеральное государственное автономное образовательное учреждение высшего образования
«НАЦИОНАЛЬНЫЙ ИССЛЕДОВАТЕЛЬСКИЙ
ТОМСКИЙ ПОЛИТЕХНИЧЕСКИЙ УНИВЕРСИТЕТ»




УТВЕРЖДАЮ
Директор ШБИП

Чайковский Д.В.

2020 г.

РАБОЧАЯ ПРОГРАММА ДИСЦИПЛИНЫ
ПРИЕМ 2017 г.
ФОРМА ОБУЧЕНИЯ заочная

Механика 2.2			
Направление подготовки/специальность	13.03.02 Электроэнергетика и электротехника		
Образовательная программа (направленность (профиль))	Электроэнергетика		
Специализация	Электроснабжение		
Уровень образования	высшее образование - бакалавриат		
Курс	3	семестр	5
Трудоемкость в кредитах (зачетных единицах)	2		
Виды учебной деятельности	Временной ресурс		
Контактная (аудиторная) работа, ч	Лекции		4
	Практические занятия		6
	Лабораторные занятия		
	ВСЕГО		10
Самостоятельная работа, ч		62	
в т.ч. отдельные виды самостоятельной работы с выделенной промежуточной аттестацией (курсовой проект, курсовая работа)		курсовой проект	
ИТОГО, ч		72	

Вид промежуточной аттестации	Диф.зачет (КП)	Обеспечивающее подразделение	ООД ШБИП
И.о. заведующего кафедрой - руководителя отделения на правах кафедры			Пашков Е.Н.
Руководитель ООП			Шестакова В.В.
Преподаватель			Горбенко М.В.

2020г.

1. Цели освоения дисциплины

Целями освоения дисциплины является формирование у обучающихся по направлениям **13.03.02 Электроэнергетика и электротехника** (п. 6 Общей характеристики ООП) состава компетенций для подготовки к профессиональной деятельности.

Код компетенции	Наименование компетенции	Результаты освоения ООП	Составляющие результатов освоения (дескрипторы компетенции)	
			Код	Наименование
ОПК(У)-1	Способен осуществлять поиск, обработку и анализ информации из различных источников и представлять ее в требуемом формате с использованием информационных, компьютерных и сетевых технологий	Р11	ОПК(У)-1.В4	Владеет навыками оформления эскизов и чертежей различных деталей и элементов конструкции, узлов, изделий; навыками изображений технических изделий и составления спецификаций с использованием средств САПР
			ОПК(У)-1.У4	Умеет выполнять проектные работы в соответствии с требованиями ЕСКД и ГОСТ
			ОПК(У)-1.34	Знает основы проектирования технических объектов; методы и средства компьютерной графики
			ОПК(У)-1.В8	Владеет навыками выполнения эскизов и чертежей различных деталей и элементов конструкций, узлов, изделий, оформления чертежей и составления спецификаций в графических САПР
			ОПК(У)-1.У8	Умеет выполнять и читать в соответствии со стандартами ЕСКД и ГОСТ технические схемы, чертежи и эскизы деталей, узлов и агрегатов, сборочные чертежи и чертежи общего вида с использованием графических САПР
			ОПК(У)-1.38	Знает стандарты выполнения технических чертежей, оформления конструкторской документации
ОПК(У)-2	Способен применять соответствующий физико-математический аппарат, методы анализа и моделирования, теоретического и экспериментального исследования при решении профессиональных задач		ОПК(У)-2.В12	Владеет опытом решения конструкторских задач назначения проектных технических характеристик узлам технологических механизмов с использованием нормативной документации
			ОПК(У)-2.У12	Умеет проводить проектные расчеты энергокинематических параметров (передаваемые мощности, частоты вращения, крутящие моменты) узлов технологических механизмов, конструировать типовые детали, назначать стандартные изделия
			ОПК(У)-2.312	Знает стандартные методики проектирования, действующие стандарты для конструкторской документации, способы определения нагрузок на стандартные детали и методики назначения размеров деталей

2. Место дисциплины (модуля) в структуре ООП

Дисциплина относится к базовой части Блока 1 учебного плана образовательной программы.

3. Планируемые результаты обучения по дисциплине

Планируемые результаты обучения по дисциплине		Компетенция
Код	Наименование	
РД-1	Применять знания общих законов механики, теорий, уравнений, методов исследования, анализа механических систем	ОПК(У)-1 ОПК(У)-2
РД-2	Выполнять силовые и прочностные расчеты элементов конструкций, кинематические, динамические и прочностные расчеты механизмов и их звеньев	
РД-3	Разработка проекта с использованием нормативной документации и стандартных методик проектирования	

Оценочные мероприятия текущего контроля и промежуточной аттестации представлены в календарном рейтинг-плане дисциплины.

4. Структура и содержание дисциплины

Основные виды учебной деятельности

Разделы дисциплины	Формируемый результат обучения по дисциплине	Виды учебной деятельности	Объем времени, ч.
Раздел 1. Проектно-конструкторский расчет привода (Эскизный проект)	РД-1 РД-2 РД-3	Лекции	2
		Практические занятия	3
		Лабораторные занятия	
		Самостоятельная работа	31
Раздел 2. Технический проект	РД-1 РД-2 РД-3	Лекции	2
		Практические занятия	3
		Лабораторные занятия	
		Самостоятельная работа	31

Содержание разделов дисциплины:

Раздел 1. Проектно-конструкторский расчет привода (Эскизный проект)

В данном разделе осуществляются проектные и проверочные расчеты, назначаются размеры типовых деталей и выбираются стандартные изделия.

Темы практических занятий:

1. Энерго-кинематический расчет привода.
2. Расчёт открытой передачи привода.
3. Расчёт закрытой передачи привода. Определение геометрических параметров ступеней валов и колес редукторной пары. Разработка эскизного чертежа редуктора.

Раздел 2. Технический проект

В данном разделе разрабатывается конструкторская документация на спроектированное изделие в соответствии с требованиями ЕСКД.

Темы практических занятий:

4. Валы. Проверочные расчёты. Конструирование подшипниковых узлов.
5. Конструирование корпуса редуктора. Выполнение чертежей деталей. Оформление проекта.

Темы курсовых проектов:

- 1) Привод барабанного смесителя со шнековым питателем
- 2) Привод барабанно-лопастного смесителя
- 3) Привод лопастного смесителя
- 4) Привод конусной дробилки с эксцентриковым креплением обоих концов оси корпуса
- 5) Привод щековой дробилки с нижним креплением щеки
- 6) Привод вибрационного смесителя
- 7) Привод ленточного конвейера сушилки
- 8) Привод конусной дробилки с эксцентриковым креплением нижнего торца оси конуса
- 9) Привод однокамерной шаровой мельницы непрерывного действия
- 10) Привод ленточного вакуум-фильтра
- 11) Привод гребково-вакуумной сушилки
- 12) Привод одновалковой зубчатой дробилки с колосниковой решеткой
- 13) Привод мешалки реактора для проведения реакции в гетерогенной среде

- 14) Привод односитового качающегося классификатора
- 15) Привод мешалки реактора непрерывного действия для полимеризации эмульсии
- 16) Привод одновальцовой сушилки
- 17) Привод барабанной печи для обжига пирига
- 18) Привод вращения тарелки вакуум-фильтра
- 19) Привод якорной мешалки
- 20) Привод барабанной сушилки
- 21) Привод спирального гидроклассификатора
- 22) Привод механизма подъема спирали гидроклассификатора
- 23) Привод ленточного классификатора
- 24) Привод шаровой кольцевой мельницы
- 25) Привод отстойника непрерывного действия с гребковой мешалкой
- 26) Привод вальцового кристаллизатора
- 27) Привод центробежного смесителя
- 28) Привод барабанной мельницы
- 29) Привод ленточного классификатора
- 30) Привод мешалки

Выбор номера технического задания на курсовой проект осуществляется по двум последним цифрам зачетной книжки студента. Если это число превосходит количество имеющихся тем, то от этого числа отнимают число кратное 30. Выбор номера варианта параметров технического задания осуществляется по последней цифре номера зачетной книжки студента.

5. Организация самостоятельной работы студентов

Самостоятельная работа студентов при изучении дисциплины (модуля) предусмотрена в следующих видах и формах:

- Работа с лекционным материалом, поиск и обзор литературы и электронных источников информации по индивидуально заданной проблеме курса;
- Работа в электронном курсе (изучение теоретического материала, выполнение индивидуальных заданий и контролирующих мероприятий и др.);
- Изучение тем, вынесенных на самостоятельную проработку;
- Выполнение домашних заданий, расчетно-графических работ по курсовому проекту;
- Подготовка к практическим и семинарским занятиям;
- Подготовка к оценивающим мероприятиям;

6. Учебно-методическое и информационное обеспечение дисциплины

6.1. Учебно-методическое обеспечение

Основная литература

1. Шейнблит А.Е. Курсовое проектирование деталей машин. /А. Е. Шейнблит. — 3-е изд., стер. — Екатеринбург: АТП, 2015. — 456 с.- Текст: непосредственный.
2. Дунаев П.Ф. Детали машин. Курсовое проектирование: учебное пособие / П. Ф. Дунаев, О. П. Леликов. — 6-е изд.. — Москва: Машиностроение, 2013. — 560 с.: ил.- Текст: непосредственный.
3. Иосилевич, Г. Б. Прикладная механика: [учебное пособие для вузов] / Г. Б. Иосилевич, П. А. Лебедев, В. С. Стреляев. — Москва: Машиностроение, 2013. — 575 с.: ил. — Текст: непосредственный.
4. Дунаев П. Ф. Конструирование узлов и деталей машин: учебное пособие / П. Ф. Дунаев, О. П. Леликов. — 12-е изд. стер. — Москва: Академия, 2009. — 496 с.: ил. — Текст: непосредственный.

Дополнительная литература

1. Курсовое проектирование деталей машин: учебное пособие. / С.А. Чернавский [и др.].— 3-е изд., перераб. и доп. — Москва: "ИНФРА-М", 2014. — URL: <http://znanium.com/go.php?id=429967> (дата обращения: 11.06.2017). — Режим доступа: из корпоративной сети ТПУ. — Текст: электронный.

6.2. Информационное и программное обеспечение

Internet-ресурсы (в т.ч. в среде LMS MOODLE и др. образовательные и библиотечные ресурсы):

1. Электронный курс «Механика 2.2» Режим доступа: <http://eor.lms.tpu.ru/course/view.php?id=1721>. Материалы представлены 2 модулями. Каждый модуль содержит материалы для подготовки к практическим занятиям, нормативно-справочные материалы, индивидуальные задания.
2. Персональные сайты преподавателей, обеспечивающих дисциплину

Лицензионное программное обеспечение (в соответствии с **Перечнем лицензионного программного обеспечения ТПУ**):

1. 7-Zip;
2. AdAstra Trace Mode IDE 6 Base;
3. Adobe Acrobat Reader DC;
4. Adobe Flash Player;
5. AkeIpad;
6. Amazon Corretto JRE 8;
7. Ascon KOMPAS-3D 18 Education Concurrent MCAD ECAD;
8. Autodesk AutoCAD Mechanical 2015 Education;
9. Autodesk Inventor Professional 2015 Education;
10. Cisco Webex Meetings;
11. Dassault Systemes SOLIDWORKS Education;
12. Design Science MathType 6.9 Lite;
13. Document Foundation LibreOffice;
14. DOSBox;
15. Far Manager;
16. Google Chrome;
17. Microsoft Office 2013 Standard Russian Academic;
18. Mozilla Firefox ESR;
19. Notepad++;
20. ownCloud Desktop Client;
21. PTC Mathcad 15 Academic Floating;
22. Putty;
23. PTC Mathcad Prime 6 Academic Floating;
24. Tracker Software PDF-XChange Viewer;
25. WinDjView;
26. XnView Classic;
27. Zoom Zoom

7. Особые требования к материально-техническому обеспечению дисциплины

В учебном процессе используется следующее оборудование:

№	Наименование специальных помещений	Наименование оборудования
1.	Аудитория для проведения учебных занятий всех типов, курсового проектирования, консультаций, текущего контроля и промежуточной аттестации 634034, Томская область, г. Томск, Ленина проспект, 43, 111	Комплект учебной мебели на 25 посадочных мест
2.	Аудитория для проведения учебных занятий всех типов, курсового проектирования, консультаций, текущего контроля и промежуточной аттестации 634034, Томская область, г. Томск, Ленина проспект, 43, 219	Комплект учебной мебели на 30 посадочных мест

Рабочая программа составлена на основе Общей характеристики образовательной программы «Электроэнергетика» / специализация «Электроснабжение» по направлению 13.03.02 «Электроэнергетика и электротехника» (прием 2017 г., заочная форма обучения).

Разработчик(и):

Должность	ФИО
Доцент	Горбенко М.В.

Программа одобрена на заседании кафедры электроснабжения промышленных предприятий (протокол от 27.06.2017 г. №36).

И.о. заведующего кафедрой –
руководителя отделения на правах кафедры,
к.т.н.

 А.С. Ивашутенко

Лист изменений рабочей программы дисциплины:

Учебный год	Содержание /изменение	Обсуждено на заседании ОЭЭ (протокол)
2018/2019 учебный год	1. Изменена система оценивания.	От 27.08.18 №4/1
2019/2020 учебный год	1. Обновлено программное обеспечение. 2. Обновлен состав профессиональных баз данных и информационно-справочных систем. 3. Обновлено содержание разделов дисциплины. 4. Обновлен список литературы, в том числе ссылок ЭБС.	От 27.06.2019 г. №6