

МИНИСТЕРСТВО НАУКИ И ВЫСШЕГО ОБРАЗОВАНИЯ РОССИЙСКОЙ ФЕДЕРАЦИИ  
Федеральное государственное автономное образовательное учреждение высшего образования  
«НАЦИОНАЛЬНЫЙ ИССЛЕДОВАТЕЛЬСКИЙ ТОМСКИЙ ПОЛИТЕХНИЧЕСКИЙ  
УНИВЕРСИТЕТ»

УТВЕРЖДАЮ

Директор ШБИП




Чайковский Д.В.

«30» 06 2020 г.

**РАБОЧАЯ ПРОГРАММА ДИСЦИПЛИНЫ**  
**ПРИЕМ 2020 г.**  
**ФОРМА ОБУЧЕНИЯ очная**

Механика 1			
Направление подготовки/специальность	13.03.01 Теплоэнергетика и теплотехника		
Образовательная программа (направленность (профиль))	Инженерия теплоэнергетики и теплотехники		
Специализация	Промышленная теплоэнергетика		
Уровень образования	высшее образование - бакалавриат		
Курс	2	семестр	3
Трудоемкость в кредитах (зачетных единицах)	3		
Виды учебной деятельности	Временной ресурс		
Контактная (аудиторная) работа, ч	Лекции	24	
	Практические занятия	16	
	Лабораторные занятия	-	
	ВСЕГО	40	
Самостоятельная работа, ч		68	
ИТОГО, ч		108	

Вид промежуточной аттестации	Зачет	Обеспечивающее подразделение	ООД ШБИП
------------------------------	-------	------------------------------	----------

И.о. заведующего кафедрой – руководителя отделения на правах кафедры Руководитель ООП Преподаватель		Пашков Е.Н.
		Антонова А.М.
		Горбенко М.В.

2020 г.

## 1. Цели освоения дисциплины

Целями освоения дисциплины является формирование у обучающихся по направлениям **13.03.01 Теплоэнергетика и теплотехника** и **13.03.03 Энергетическое машиностроение** (п. 5 Общей характеристики ООП) состава компетенций для подготовки к профессиональной деятельности.

Код компетенции	Наименование компетенции	Индикаторы достижения компетенций		Составляющие результатов освоения (дескрипторы компетенции)	
		Код индикатора	Наименование индикатора достижения	Код	Наименование
ОПК(У)-2	Способен применять соответствующий физико-математический аппарат, методы анализа и моделирования в теоретических и экспериментальных исследованиях при решении профессиональных задач	И.ОПК(У)-2.5.	Демонстрирует знание основ теоретической механики, теории механизмов и машин, сопротивления материалов, деталей машин и основ конструирования и применяет их при решении практических задач	ОПК(У)-2.5В1	Владеет опытом теоретического и экспериментального исследования в механике, использования методов теоретической механики, теории механизмов и машин, сопротивления материалов, деталей машин и основ конструирования при решении практических задач
				ОПК(У)-2.5У1	Умеет применять методы анализа и синтеза исполнительных механизмов, методы расчета и конструирования деталей и узлов механизмов
				ОПК(У)-2.5З1	Знает основные виды конструкций и механизмов, методы исследования и расчета их статических, кинематических и динамических характеристик, методы расчета на прочность и жесткость типовых элементов различных конструкций
ОПК(У)-3	Способен вести инженерную деятельность, разрабатывать, оформлять и использовать техническую проектную и эксплуатационную документацию в соответствии с требованиями действующих нормативных документов	И.ОПК(У)-3.1.	Демонстрирует знание основных правил построения и оформления эскизов, чертежей и схем в соответствии с требованиями стандартов	ОПК(У)-3.1В1	Владеет навыками изображения технических изделий, графического представления расчетных схем конструкций, кинематических схем механизмов
				ОПК(У)-3.1У1	Умеет выполнять и читать технические схемы, чертежи и эскизы деталей, узлов и агрегатов, сборочных чертежей и чертежей общего вида средней степени сложности

## 2. Место дисциплины (модуля) в структуре ООП

Дисциплина относится к базовой части Блока 1 учебного плана образовательной программы.

## 3. Планируемые результаты обучения по дисциплине

После успешного освоения дисциплины будут сформированы результаты обучения:

Планируемые результаты обучения по дисциплине <sup>1</sup>		Индикатор достижения компетенции
Код	Наименование	
РД 1	Применять знания общих законов механики, теорий, уравнений, методов исследования, анализа механических систем	И.ОПК(У)-2.5.
РД 2	Составлять модели нагружения и эскизы элементов механических систем	И.ОПК(У)-2.5. И.ОПК(У)-3.1
РД 3	Выполнять силовые и прочностные расчеты элементов конструкций, кинематические, динамические и прочностные расчеты механизмов и их звеньев	И.ОПК(У)-2.5. И.ОПК(У)-3.1
РД 4	Знать и уметь применять экспериментальные методы определения прочностных характеристик конструкций, кинематических и динамических параметров механизмов	И.ОПК(У)-2.5. И.ОПК(У)-3.1
РД 5	Выполнять обработку и анализ данных, полученных при теоретических и экспериментальных исследованиях механических систем	И.ОПК(У)-2.5. И.ОПК(У)-3.1

Оценочные мероприятия текущего контроля и промежуточной аттестации представлены в календарном рейтинг-плане дисциплины.

#### 4. Структура и содержание дисциплины

##### Основные виды учебной деятельности

Разделы дисциплины	Формируемый результат обучения по дисциплине	Виды учебной деятельности	Объем времени, ч.
<b>Раздел (модуль) 1. Основы теоретической механики</b>	РД1, РД2, РД3	Лекции	<b>4</b>
		Практические занятия	<b>4</b>
		Лабораторные занятия	-
		Самостоятельная работа	<b>12</b>
<b>Раздел (модуль) 2. Основы теории машин и механизмов</b>	РД1, РД2, РД3, РД4, РД5	Лекции	<b>8</b>
		Практические занятия	<b>6</b>
		Лабораторные занятия	-
		Самостоятельная работа	<b>24</b>
<b>Раздел (модуль) 3. Основы сопротивления материалов</b>	РД1, РД2, РД3 РД4, РД5,	Лекции	<b>8</b>
		Практические занятия	<b>6</b>
		Лабораторные занятия	
		Самостоятельная работа	<b>24</b>
<b>Раздел (модуль) 4. Детали машин. Механические передачи</b>	РД1, РД3, РД4	Лекции	<b>4</b>
		Практические занятия	-
		Лабораторные занятия	-
		Самостоятельная работа	<b>8</b>

Содержание разделов дисциплины:

##### **Раздел 1. Основы теоретической механики**

Вводятся основные понятия и терминология. Рассматриваются основные аксиомы и простейшие теоремы статики. Рассматриваются системы сил и принципы работы с ними.

##### **Темы лекций:**

1. Аксиомы статики. Простейшие теоремы статики. Связи и их реакции. Система сходящихся сил. Плоская система сил.

2. Кинематика точки. Классификация видов движения твердых тел. Простейшие виды движения твердых тел. Законы динамики Галилея-Ньютона.

**Темы практических занятий:\***

1. Связи и их реакции. Плоская система сил. Приведение. Равновесие.
2. Определение скоростей и ускорений точек при поступательном и вращательном движениях.

<b>Раздел 2. Основы теории машин и механизмов</b>
---

Излагаются цели и задачи раздела, основные понятия, роль механизмов в производственной деятельности и жизни человека, виды механизмов, классификация, строение и кинематический анализ. Дается определение действующих сил (моментов), силовой анализ механизмов, уравнения движения механизмов.

**Темы лекций:**

1. Основные виды механизмов, классификация механизмов. Структурный анализ механизмов: звенья, кинематические пары, обобщенные координаты механизма, начальные звенья, число степеней свободы механизма, механизмы с избыточными связями, местные подвижности механизма, структурный синтез механизмов, структурные группы Ассура.
2. Кинематический анализ механизмов: задачи кинематического анализа механизмов, методы кинематического анализа механизмов. Кинематический анализ механизмов методом планов.
3. Динамический анализ механизмов: назначение силового расчета, характеристика сил, действующих на звенья механизмов, условие статической определимости кинематических цепей. Коэффициент полезного действия (КПД) механизма.
4. Динамический анализ механизмов: последовательность силового анализа механизмов, силовой анализ механизмов с учетом трения в кинематических парах.

**Темы практических занятий:\***

1. Структурный анализ механизмов (лабораторно-практическое занятие).
2. Кинематический анализ механизмов - планы скоростей, планы ускорений .
3. Силовой анализ механизмов - планы сил.

<b>Раздел 3. Основы сопротивления материалов</b>
--

Вводятся основные понятия и определения (деформация, прочность, жесткость, устойчивость, ...). Дается классификация и методы определения нагрузок, основные допущения и гипотезы сопротивления материалов. Изучаются основные виды деформаций: растяжение, сжатие, кручение, изгиб. Выполняются расчеты на прочность и жесткость для каждого вида деформаций.

**Темы лекций:**

1. Основные понятия и определения. Допущения и гипотезы. Метод сечений. Виды деформаций: растяжение, сжатие, сдвиг, кручение, изгиб.
2. Растяжение-сжатие. Построение эпюр продольных сил Напряжения в поперечных сечениях. Расчет на прочность.
3. Кручение. Эпюры крутящих моментов, расчет на прочность. Геометрические характеристики плоских сечений. Эпюры крутящих моментов, расчет на прочность.
4. Изгиб. Эпюры поперечных сил и изгибающих моментов. Нормальные напряжения при изгибе, расчет на прочность при изгибе.

### **Темы практических занятий:**

1. Построение эпюр внутренних сил и напряжений. Расчет на прочность и перемещений сечений стержня при растяжении-сжатии. Испытание стержня на прочность при растяжении.
2. Построение эпюр внутренних моментов и напряжений при кручении.
3. Построение эпюр внутренних силовых факторов при изгибе.

## **Раздел 4. Детали машин. Механические передачи**

Рассматриваются составляющие механизмов и машин: передачи, узлы, детали. Даются основы: расчета кинематики передач, расчета и проектирования деталей, соединений.

### **Темы лекций:\***

1. Соединения деталей машин. Основные виды передаточных механизмов. Классификация.
2. Основы геометрии и кинематики зубчатых передач. Планетарные передачи.

## **5. Организация самостоятельной работы студентов**

Самостоятельная работа студентов при изучении дисциплины (модуля) предусмотрена в следующих видах и формах:

- Работа с лекционным материалом, поиск и обзор литературы и электронных источников информации по индивидуально заданной проблеме курса;
- Работа в электронном курсе (изучение теоретического материала, выполнение индивидуальных заданий и контролирующих мероприятий и др.);
- Изучение тем, вынесенных на самостоятельную проработку;
- Поиск, анализ, структурирование и презентация информации;
- Выполнение домашних заданий, расчетно-графических работ и домашних контрольных работ;
- Подготовка к лабораторным работам, к практическим и семинарским занятиям;
- Исследовательская работа и участие в научных студенческих конференциях, семинарах и олимпиадах;
- Подготовка к оценивающим мероприятиям;

## **6. Учебно-методическое и информационное обеспечение дисциплины**

### **6.1. Учебно-методическое обеспечение**

#### **Основная литература:**

1. Тарг С. М. Краткий курс теоретической механики: учебник для втузов / С. М. Тарг. – 19-е изд., стер. – Екатеринбург: АТП, 2015. – 416 с.: ил. – Текст: непосредственный.
2. Артоболевский, И. И. Теория механизмов и машин : учебник для вузов / И. И. Артоболевский. — 6-е изд., стер. — Москва: Альянс, 2011. — 640 с. — Текст: непосредственный.
3. Степин, П. А. Сопротивление материалов : учебник / П.А. Степин. — 13-е изд., стер. — Санкт-Петербург : Лань, 2014. — 320 с. —Текст : электронный // Лань : электронно-библиотечная система. — URL: <https://e.lanbook.com/book/3179> (дата обращения: 11.06.2018). — Режим доступа: из корпоративной сети ТПУ.
4. Иосилевич, Г. Б. Прикладная механика: [учебное пособие для вузов] / Г. Б. Иосилевич, П. А. Лебедев, В. С. Стреляев. — Москва: Машиностроение, 2013. — 575 с.: ил. — Текст: непосредственный.
5. Иосилевич, Г. Б. Прикладная механика: для студентов втузов : учебное пособие / Г. Б. Иосилевич, П. А. Лебедев, В. С. Стреляев. — Москва: Машиностроение, 2012. — 576 с. —Текст : электронный // Лань : электронно-библиотечная система. — URL:

<https://e.lanbook.com/book/5794> (дата обращения: 11.06.2018). — Режим доступа: из корпоративной сети ТПУ.

6. Артоболевский, И. И. Сборник задач по теории механизмов и машин : учебное пособие / И. И. Артоболевский, Б. В. Эдельштейн. — 3-е изд., стер. — Москва: Альянс, 2009. — 256 с.: ил.- Текст: непосредственный.

#### **Дополнительная литература:**

1. Сборник заданий для курсовых работ по теоретической механике : учебное пособие / под ред. А. А. Яблонского. — 16-е изд., стер. — Москва: Интеграл-Пресс, 2008. — 384 с.: ил. — Текст: непосредственный.
2. Сопротивление материалов : пособие по решению задач / И. Н. Миролубов, Ф. З. Алмаметов, Н. А. Курицын [и др.]. -8-е изд., испр. - СПб.: Лань, 2009. - 509 с. — Текст: непосредственный.
3. Горбенко М. В. Сборник задач и упражнений по теории механизмов и машин: учебное пособие / М. В. Горбенко, Т. И. Горбенко; Национальный исследовательский Томский политехнический университет (ТПУ).- Томск: Изд-во Томского политехнического университета, 2011.- 188с.- Текст: непосредственный.
4. Горбенко М. В., Сборник задач и упражнений по теории механизмов и машин : учебное пособие / М. В. Горбенко, Т. И. Горбенко; Национальный исследовательский Томский политехнический университет (ТПУ). — URL: <http://www.lib.tpu.ru/fulltext2/m/2012/m235.pdf> (дата обращения: 11.06.2018). — Режим доступа: из корпоративной сети ТПУ. —Текст: электронный.

## **6.2. Информационное и программное обеспечение**

Internet-ресурсы (в т.ч. в среде LMS MOODLE и др. образовательные и библиотечные ресурсы):

1. Электронный курс «Механика 1.3» Режим доступа: <http://stud.lms.tpu.ru/course/view.php?id=690>. Материалы представлены 4 модулями. Каждый модуль содержит материалы для подготовки к практическим занятиям, лекции, тесты, индивидуальные домашние задания.
2. Персональные сайты преподавателей, обеспечивающих дисциплину

Лицензионное программное обеспечение (в соответствии с **Перечнем лицензионного программного обеспечения ТПУ**):

1. 7-Zip;
2. AdAstra Trace Mode IDE 6 Base;
3. Adobe Acrobat Reader DC;
4. Adobe Flash Player;
5. AkelPad;
6. Amazon Corretto JRE 8;
7. Ascon KOMPAS-3D 18 Education Concurrent MCAD ECAD;
8. Autodesk AutoCAD Mechanical 2015 Education;
9. Autodesk Inventor Professional 2015 Education;
10. Cisco Webex Meetings;
11. Dassault Systemes SOLIDWORKS Education;
12. Design Science MathType 6.9 Lite;
13. Document Foundation LibreOffice;
14. DOSBox;
15. Far Manager;
16. Google Chrome;
17. Microsoft Office 2013 Standard Russian Academic;
18. Mozilla Firefox ESR;

19. Notepad++;
20. ownCloud Desktop Client;
21. PTC Mathcad 15 Academic Floating;
22. Putty;
23. PTC Mathcad Prime 6 Academic Floating;
24. Tracker Software PDF-XChange Viewer;
25. WinDjView;
26. XnView Classic;
27. Zoom Zoom

## 7. Особые требования к материально-техническому обеспечению дисциплины

В учебном процессе используется следующее оборудование:

№	Наименование специальных помещений	Наименование оборудования
1.	Аудитория для проведения учебных занятий всех типов, курсового проектирования, консультаций, текущего контроля и промежуточной аттестации  634034, Томская область, г. Томск, Усова улица, 7, 201	634034, Томская область, г. Томск, Усова улица, 7, 201 Доска аудиторная настенная - 1 шт.; Комплект учебной мебели на 98 посадочных мест; Проектор - 1 шт.; Компьютер - 1 шт.  7-Zip; Adobe Acrobat Reader DC; Adobe Flash Player; AkelPad; Cisco Webex Meetings; Google Chrome; Microsoft Office 2013 Standard Russian Academic; Mozilla Firefox ESR; ownCloud Desktop Client; Tracker Software PDF-XChange Viewer; WinDjView; Zoom Zoom
2.	Аудитория для проведения учебных занятий всех типов, курсового проектирования, консультаций, текущего контроля и промежуточной аттестации (учебная лаборатория)  634034, Томская область, г. Томск, Ленина проспект, 43, 110	Комплект учебной мебели на 18 посадочных мест; Шкаф для документов - 1 шт.; Прибор Эриксона - 1 шт.; Пресс гидравлический - 1 шт.; Лабораторная установка ТММ 97-4 - 4 шт.; Стенд для исследования ремённого вариатора - 1 шт.; Машина для испытаний на кручение - 1 шт.; Машина для испытаний ТМС-50 - 2 шт.; Машина на кругу - 1 шт.; Установка для определения КПД планетарного редуктора - 1 шт.; Гидравлический пресс "Амслер-Лаффон" - 1 шт.; Испытатель пружин МИП100 - 1 шт.; Шкаф AMD-39 - 1 шт.; Машина для испытаний на кругу КН 50-1 - 1 шт.; Твердомер "Виккерс" ТП-7Р-1 - 1 шт.; Машина для испытаний ЦДМ-4 - 2 шт.; Машина для испытаний на растяжение/сжатие ГМС-50 - 1 шт.; Стенд испытательный - испытание ременной передачи на предмет определения оптимального коэффициента тяги ремня - 1 шт.; Машина для испытаний на кручение КМ50-1 - 1 шт.; Пресс Амселера 60т - 1 шт.; Машина для испытаний ЦДМ-10 - 1 шт.; Стенд для испытания предохранительных муфт - 1 шт.; Испытательный пресс ПСУ-500 - 1 шт.
3.	Аудитория для проведения учебных занятий всех типов, курсового проектирования, консультаций, текущего контроля и промежуточной аттестации (компьютерный класс)  634034, Томская область, г. Томск, Ленина проспект, 43, 224	Комплект учебной мебели на 10 посадочных мест; Экран настенный - 1 шт.; Проектор Epson EB-965 - 1 шт.; Проекционный экран с электроприводом Lumien Master Control (203*153) - 1 шт.; Проектор LG RD-JT52 - 1 шт.; Доска поворотная на стойке магнитно-меловая зеленая 100x400 ПО-10-40М - 1 шт.; Компьютер - 13 шт.; Проектор - 1 шт.  7-Zip; Adobe Acrobat Reader DC; Adobe Flash Player; AkelPad; Amazon Corretto JRE 8; Ascon KOMPAS-3D 18 Education Concurrent MCAD ECAD; Autodesk AutoCAD Mechanical 2015 Education; Autodesk Inventor Professional 2015 Education; Design Science MathType 6.9 Lite; Document Foundation LibreOffice; DOSBox; Far Manager; Google Chrome; Mozilla Firefox ESR; Notepad++; Tracker Software PDF-XChange Viewer; WinDjView; XnView Classic; Zoom Zoom

Рабочая программа составлена на основе Общей характеристики образовательной программы по направлению 13.03.01 «Теплоэнергетика и теплотехника» специализация «Промышленная теплоэнергетика» (приема 2020 г., очная форма обучения).

Разработчик(и):

Должность	ФИО
Доцент	Горбенко М.В.

Программа одобрена на заседании ООД ШБИП (протокол № 25 от 15.05.2020 г).

И.о. заведующего кафедрой-руководителя отделения  
на правах кафедры

/Е.Н. Пашков/

**Лист изменений рабочей программы дисциплины:**

Учебный год	Содержание /изменение	Протокол
2020/2021 учебный год	1. Изменена форма документов основных образовательных программ, в том числе УМК дисциплин	Приказ по ТПУ №127-7/об от 06.05.2020