

МИНИСТЕРСТВО НАУКИ И ВЫСШЕГО ОБРАЗОВАНИЯ РОССИЙСКОЙ ФЕДЕРАЦИИ  
Федеральное государственное автономное образовательное учреждение высшего образования  
«НАЦИОНАЛЬНЫЙ ИССЛЕДОВАТЕЛЬСКИЙ  
ТОМСКИЙ ПОЛИТЕХНИЧЕСКИЙ УНИВЕРСИТЕТ»



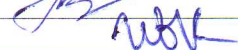
УТВЕРЖДАЮ  
Директор ШБИП

«30» 09 2020 г. Чайковский Д.В.

**РАБОЧАЯ ПРОГРАММА ДИСЦИПЛИНЫ**  
**ПРИЕМ 2016 г.**  
**ФОРМА ОБУЧЕНИЯ очная**

Механика 2.2			
Направление подготовки/специальность	14.05.02 Атомные станции: проектирование, эксплуатация и инжиниринг		
Образовательная программа (направленность (профиль))	Атомные станции: проектирование, эксплуатация и инжиниринг		
Специализация	Проектирование и эксплуатация атомных станций		
Уровень образования	высшее образование - специалитет		
Курс	2	семестр	4
Трудоемкость в кредитах (зачетных единицах)	2		
Виды учебной деятельности	Временной ресурс		
Контактная (аудиторная) работа, ч	Лекции	0	
	Практические занятия	16	
	Лабораторные занятия	0	
	ВСЕГО	72	
Самостоятельная работа, ч		56	
в т.ч. отдельные виды самостоятельной работы с выделенной промежуточной аттестацией (курсовой проект, курсовая работа)		курсовая работа	
ИТОГО, ч		72	

Вид промежуточной аттестации	Зачет и диф.зачет КР	Обеспечивающее подразделение	ООД ШБИП
------------------------------	----------------------	------------------------------	----------

И.о. заведующего кафедрой-руководителя отделения Руководитель ООП Преподаватель		Пашков Е.Н.
		Воробьев А.В.
		Коноваленко И.С.

2020 г.

## 1. Цели освоения дисциплины

Целями освоения дисциплины является формирование у обучающихся определенного ООП (п. 6. Общей характеристики ООП) состава компетенций для подготовки к профессиональной деятельности.

Код компетенции	Наименование компетенции	Результаты освоения ООП	Составляющие результатов освоения (дескрипторы компетенций)	
			Код	Наименование
ОПК(У)-1	Способностью решать задачи профессиональной деятельности на основе информационной культуры с применением информационно-коммуникационных технологий и с учетом основных требований информационной безопасности	Р9	ОПК(У)-1.B17	Владеет опытом решения конструкторских задач, назначения проектных технических характеристик элементам и узлам механизмов с использованием нормативной технической документации
			ОПК(У)-1.B18	Владеет опытом конструкторской проработки типовых деталей промышленных агрегатов на основе стандартных методик проектирования и нормативной документации
			ОПК(У)-1.Y20	Умеет проводить проектные расчеты энергокинематических параметров узлов механизмов, расчеты на прочность и долговечность элементов передач
			ОПК(У)-1.Y21	Умеет конструировать типовые детали, назначать стандартные изделия
			ОПК(У)-1.318	Знает стандартные методики расчета и проектирования, действующие стандарты конструкторской документации
			ОПК(У)-1.319	Знает способы определения нагрузок на типовые элементы механических систем и методики назначения размеров деталей

## 2. Место дисциплины в структуре ООП

Дисциплина относится к базовой части Блока 1 учебного плана образовательной программы.

## 3. Планируемые результаты обучения по дисциплине

После успешного освоения дисциплины будут сформированы результаты обучения:

Планируемые результаты обучения по дисциплине		Компетенция
Код	Наименование	
РД-1	Применять знания общих законов механики, теорий, уравнений, методов исследования, анализа механических систем	ОПК(У)-1
РД-2	Выполнять силовые и прочностные расчеты элементов конструкций, кинематические, динамические и прочностные расчеты механизмов и их звеньев	
РД-3	Разработка проекта с использованием нормативной документации и стандартных методик проектирования	

Оценочные мероприятия текущего контроля и промежуточной аттестации представлены в календарном рейтинг-плане дисциплины.

## 4. Структура и содержание дисциплины

### Основные виды учебной деятельности

Основные виды учебной деятельности			
Разделы дисциплины	Формируемый результат обучения по дисциплине	Виды учебной деятельности	Объем времени, ч.
Раздел 1. Проектно-конструкторский расчет привода (Эскизный проект)	РД-1 РД-2 РД-3	Лекции	0
		Практические занятия	8
		Лабораторные занятия	0
		Самостоятельная работа	28
Раздел 2. Технический проект		Лекции	0
		Практические занятия	8
		Лабораторные занятия	0
		Самостоятельная работа	28

Содержание разделов дисциплины:

#### Раздел 1. Проектно-конструкторский расчет привода (Эскизный проект)

В данном разделе осуществляются проектные и проверочные расчеты, назначаются размеры типовых деталей и выбираются стандартные изделия.

##### Темы практических занятий:

1. Энерго-кинематический расчет привода.
2. Расчёт открытой передачи привода.
3. Расчёт закрытой передачи привода.
4. Определение геометрических параметров ступеней валов и колес редукторной пары. Разработка чертежа редуктора.

#### Раздел 2. Технический проект

В данном разделе разрабатывается конструкторская документация на спроектированное изделие в соответствии с требованиями ЕСКД.

##### Темы практических занятий:

5. Валы. Проверочные расчёты.
6. Конструирование подшипниковых узлов.
7. Конструирование корпуса редуктора.
8. Выполнение чертежей деталей. Оформление проекта.

##### Темы курсовых работ:

- 1) Привод барабанного смесителя со шнековым питателем
- 2) Привод барабанно-лопастного смесителя
- 3) Привод лопастного смесителя
- 4) Привод конусной дробилки с эксцентриковым креплением обоих концов оси корпуса
- 5) Привод щековой дробилки с нижним креплением щеки
- 6) Привод вибрационного смесителя
- 7) Привод ленточного конвейера сушиллки
- 8) Привод конусной дробилки с эксцентриковым креплением нижнего торца оси конуса
- 9) Привод однокамерной шаровой мельницы непрерывного действия
- 10) Привод ленточного вакуум-фильтра
- 11) Привод гребково-вакуумной сушиллки
- 12) Привод одновалковой зубчатой дробилки с колосниковой решеткой
- 13) Привод мешалки реактора для проведения реакции в гетерогенной среде
- 14) Привод односитового качающегося классификатора
- 15) Привод мешалки реактора непрерывного действия для полимеризации эмульсии

- 16) Привод одновальцовой сушилки
- 17) Привод барабанной печи для обжига пирита
- 18) Привод вращения тарелки вакуум-фильтра
- 19) Привод якорной мешалки
- 20) Привод барабанной сушилки
- 21) Привод спирального гидроклассификатора
- 22) Привод механизма подъема спирали гидроклассификатора
- 23) Привод ленточного классификатора
- 24) Привод шаровой кольцевой мельницы
- 25) Привод отстойника непрерывного действия с гребковой мешалкой
- 26) Привод вальцового кристаллизатора
- 27) Привод центробежного смесителя
- 28) Привод барабанной мельницы
- 29) Привод ленточного классификатора
- 30) Привод мешалки

Выбор номера технического задания на курсовую работу осуществляется по двум последним цифрам зачетной книжки студента. Если это число превосходит количество имеющихся тем, то от этого числа отнимают число кратное 30. Выбор номера варианта параметров технического задания осуществляется по последней цифре номера зачетной книжки студента.

## **5. Организация самостоятельной работы студентов**

Самостоятельная работа студентов при изучении дисциплины предусмотрена в следующих видах и формах:

- Выполнение курсовой работы или проекта.

### **Учебно-методическое обеспечение самостоятельной работы**

1. Шейнблит А.Е. Курсовое проектирование деталей машин. /А. Е. Шейнблит. — 3-е изд., стер. — Екатеринбург: АТП, 2015. — 456 с.- Текст: непосредственный.
2. Дунаев П.Ф. Детали машин. Курсовое проектирование: учебное пособие / П. Ф. Дунаев, О. П. Леликов. — 6-е изд.. — Москва: Машиностроение, 2013. — 560 с.: ил.- Текст: непосредственный.
3. Иосилевич, Г.Б. Прикладная механика: [учебное пособие для вузов] / Г.Б. Иосилевич, П.А. Лебедев, В.С. Стреляев. — Москва: Машиностроение, 2013. — 575 с.: ил. — Текст: непосредственный.
4. Дунаев П. Ф. Конструирование узлов и деталей машин: учебное пособие / П. Ф. Дунаев, О. П. Леликов. — 12-е изд. стер. — Москва: Академия, 2009. — 496 с.: ил. — Текст: непосредственный.
5. Курсовое проектирование деталей машин: учебное пособие. / С.А. Чернавский [и др.].— 3-е изд., перераб. и доп. — Москва: "ИНФРА-М", 2014. — URL: <http://znanium.com/go.php?id=429967> (дата обращения: 11.06.2016). — Режим доступа: из корпоративной сети ТПУ.— Текст: электронный

## **6. Учебно-методическое и информационное обеспечение дисциплины**

### **6.1. Учебно-методическое обеспечение**

#### **Основная литература**

1. Шейнблит А.Е. Курсовое проектирование деталей машин. /А. Е. Шейнблит. — 3-е изд., стер. — Екатеринбург: АТП, 2015. — 456 с.- Текст: непосредственный.
2. Дунаев П.Ф. Детали машин. Курсовое проектирование: учебное пособие / П. Ф. Дунаев, О. П. Леликов. — 6-е изд.. — Москва: Машиностроение, 2013. — 560 с.: ил.- Текст: непосредственный.
3. Иосилевич, Г.Б. Прикладная механика: [учебное пособие для вузов] / Г.Б. Иосилевич, П.А. Лебедев, В.С. Стреляев. — Москва: Машиностроение, 2013. — 575 с.: ил. — Текст: непосредственный.
4. Дунаев П. Ф. Конструирование узлов и деталей машин: учебное пособие / П. Ф. Дунаев, О. П. Леликов. — 12-е изд. стер. — Москва: Академия, 2009. — 496 с.: ил. — Текст: непосредственный.

#### **Дополнительная литература**

1. Курсовое проектирование деталей машин: учебное пособие. / С.А. Чернавский [и др.].— 3-е изд., перераб. и доп. — Москва: "ИНФРА-М", 2014. — URL: <http://znanium.com/go.php?id=429967> (дата обращения: 11.06.2016). — Режим доступа: из корпоративной сети ТПУ.— Текст: электронный.

### **6.2. Информационное и программное обеспечение**

Internet-ресурсы (в т.ч. в среде LMS MOODLE и др. образовательные и библиотечные ресурсы):

Персональные сайты преподавателей, обеспечивающих дисциплину

Лицензионное программное обеспечение (в соответствии с **Перечнем лицензионного программного обеспечения ТПУ**):

1. 7-Zip;
2. AdAstra Trace Mode IDE 6 Base;
3. Adobe Acrobat Reader DC;
4. Adobe Flash Player;
5. AkelPad;
6. Amazon Corretto JRE 8;
7. Ascon KOMPAS-3D 18 Education Concurrent MCAD ECAD;
8. Autodesk AutoCAD Mechanical 2015 Education;
9. Autodesk Inventor Professional 2015 Education;
10. Cisco Webex Meetings;
11. Dassault Systemes SOLIDWORKS Education;
12. Design Science MathType 6.9 Lite;
13. Document Foundation LibreOffice;
14. DOSBox;
15. Far Manager;
16. Google Chrome;
17. Microsoft Office 2013 Standard Russian Academic;
18. Mozilla Firefox ESR;
19. Notepad++;
20. ownCloud Desktop Client;
21. PTC Mathcad 15 Academic Floating;
22. Putty;
23. PTC Mathcad Prime 6 Academic Floating;
24. Tracker Software PDF-XChange Viewer;
25. WinDjView;
26. XnView Classic;

## 7. Особые требования к материально-техническому обеспечению дисциплины

В учебном процессе используется следующее лабораторное оборудование для практических и лабораторных занятий:

№	Наименование специальных помещений	Наименование оборудования
1.	Аудитория для проведения учебных занятий всех типов, курсового проектирования, консультаций, текущего контроля и промежуточной аттестации (Компьютерный класс) 634034, Томская область, г. Томск, Ленина проспект, 43, 224	Комплект учебной мебели на 10 посадочных мест. Доска поворотная на стойке магнитно-меловая зеленая 100х400 ПО-10-40М - 1 шт.; Компьютер - 13 шт.; Проектор - 1 шт. Проектор LG RD-JT52 - 1 шт.; Проектор Epson EB-965 - 1 шт.; Проекционный экран с электроприводом Lumien Master Control (203*153) - 1 шт.; Экран настенный - 1 шт.
2.	Аудитория для проведения учебных занятий всех типов, курсового проектирования, консультаций, текущего контроля и промежуточной аттестации (Компьютерный класс) 634034, Томская область, г. Томск, Ленина проспект, 43, 218	Комплект учебной мебели на 15 посадочных мест; Шкаф для документов - 1 шт.; Компьютер - 11 шт.; Проектор - 1 шт.
3.	Аудитория для проведения учебных занятий всех типов, курсового проектирования, консультаций, текущего контроля и промежуточной аттестации 634034, Томская область, г. Томск, Ленина проспект, 43 215	Комплект учебной мебели на 132 посадочных мест; Компьютер - 1 шт.; Проектор - 2 шт.

Рабочая программа составлена на основе Общей характеристики образовательной программы по направлению 14.05.02 Атомные станции: проектирование, эксплуатация и инжиниринг (приема 2016 г., очная форма обучения).

Разработчик(и):

Должность	Подпись	ФИО
Доцент		Коноваленко И.С.

Программа одобрена на заседании кафедры ТПМ (протокол от «14» июня 2016 г. №7).

И.о. заведующего кафедрой-руководителя отделения



Е.Н. Пашков

**Лист изменений рабочей программы дисциплины:**

Учебный год	Содержание /изменение	Обсуждено на заседании НОЦ И.Н.Бутакова (протокол)
2018/2019 учебный год	Изменено содержание подразделов 7.1, 8.1 Общей характеристики ООП.	Протокол № 11 от 19.06.2018
	Изменена система оценивания результатов обучения в Томском политехническом университете во всех дисциплинах и практиках, реализация которых начнётся с осеннего семестра 2018/19 учебного года и далее до завершения реализации программы.	Протокол № 12 от 30.08.2018 г.
2019/2020 учебный год	В соответствии с развитием науки и техники в дисциплине изменено содержание п. 4 рабочей программы	№ 29 от 30.05.2019 г.