

МИНИСТЕРСТВО НАУКИ И ВЫСШЕГО ОБРАЗОВАНИЯ РОССИЙСКОЙ ФЕДЕРАЦИИ
 Федеральное государственное автономное образовательное учреждение высшего образования
 «НАЦИОНАЛЬНЫЙ ИССЛЕДОВАТЕЛЬСКИЙ
 ТОМСКИЙ ПОЛИТЕХНИЧЕСКИЙ УНИВЕРСИТЕТ»

УТВЕРЖДАЮ

Директор ШБИП

Чайковский Д.В.

«30» 2020 г.

РАБОЧАЯ ПРОГРАММА ДИСЦИПЛИНЫ
ПРИЕМ 2016 г.
ФОРМА ОБУЧЕНИЯ заочная




«НАЧЕРТАТЕЛЬНАЯ ГЕОМЕТРИЯ И ИНЖЕНЕРНАЯ ГРАФИКА 2.1»

| | | | |
|--|---|---------|----|
| Направление подготовки/специальность | 13.03.01 Теплоэнергетика и теплотехника | | |
| Образовательная программа (направленность (профиль)) | Теплоэнергетика и теплотехника | | |
| Специализация | Промышленная теплоэнергетика | | |
| Уровень образования | Высшее образование - бакалавриат | | |
| Курс | 1 | семестр | 2 |
| Трудоемкость в кредитах (зачетных единицах) | 3 | | |
| Виды учебной деятельности | Временной ресурс | | |
| Контактная (аудиторная) работа, ч | Лекции | | 4 |
| | Практические занятия | | 6 |
| | Лабораторные занятия | | 6 |
| | ВСЕГО | | 16 |
| Самостоятельная работа, ч | | 92 | |
| ИТОГО, ч | | 108 | |

Вид промежуточной аттестации

| | | |
|---------|------------------------------|----------|
| экзамен | Обеспечивающее подразделение | ООД ШБИП |
|---------|------------------------------|----------|

И.о. зав.каф - руководителя
 отделения на правах кафедры
 Руководитель ООП
 Преподаватель

| | |
|--|---------------|
|  | Пашков Е.Н. |
|  | Антонова А.М. |
|  | Антипина Н.А. |

2020г.

1. Цели освоения дисциплины (модуля)

Целями освоения дисциплины является формирование у обучающихся определенного ООП (п. 6. Общей характеристики ООП) состава компетенций для подготовки к профессиональной деятельности.

| Код компетенции | Наименование компетенции | Результаты освоения ООП | Составляющие результатов освоения (дескрипторы компетенций) | |
|-----------------|--|-------------------------|---|---|
| | | | Код | Наименование |
| ОПК(У)-2 | Способность демонстрировать базовые знания в области естественнонаучных дисциплин, готовность выявлять естественнонаучную сущность проблем, возникающих в ходе профессиональной деятельности; применять для их разрешения основные законы естествознания, методы математического анализа и моделирования, теоретического и экспериментального исследования | Р1 | ОПК(У)-2.B17 | Владеет опытом самостоятельного снятия эскизов и выполнения чертежей различных технических деталей, элементов конструкции узлов изделий |
| | | | ОПК(У)-2.B18 | Владеет навыками изображений технических изделий, оформления чертежей, электрических схем и составления спецификаций |
| | | | ОПК(У)-2.B19 | Владеет способами и приемами изображения предметов на плоскости, одной из графических программ |
| | | | ОПК(У)-2.У23 | Умеет выполнять и читать технические схемы, чертежи и эскизы деталей, узлов и агрегатов, сборочных чертежей и чертежей общего вида средней степени сложности |
| | | | ОПК(У)-2.У24 | Умеет пользоваться изученными стандартами ЕСКД |
| | | | ОПК(У)-2.У25 | Умеет выполнять чертежи технических изделий и схем технологических процессов с использованием средств компьютерной графики |
| | | | ОПК(У)-2.325 | Знает теорию построения технических чертежей |
| | | | ОПК(У)-2.326 | Знает правила оформления конструкторской документации |
| | | | ОПК(У)-2.327 | Знает методологии выполнения проектно-конструкторских работ, стандартов, технических условий и других нормативных документов на оформление проектной и технической документации, средств автоматизированного проектирования |

2. Место дисциплины (модуля) в структуре ООП

Дисциплина относится базовой части Блока 1 учебного плана образовательной программы.

3. Планируемые результаты обучения по дисциплине

После успешного освоения дисциплины будут сформированы результаты обучения:

| Планируемые результаты обучения по дисциплине | | Компетенция |
|---|---|-------------|
| Код | Наименование | |
| РД 1 | Применять навыки конструирования типовых деталей и их соединений; | ОПК(У)-2 |

| | | |
|------|--|----------|
| | Применять знания по оформлению нормативно-технической документации, согласно ЕСКД | |
| РД 2 | Выполнять и читать чертежи технических изделий, использовать средства компьютерной графики | ОПК(У)-2 |

Оценочные мероприятия текущего контроля и промежуточной аттестации представлены в календарном рейтинг-плане дисциплины.

4. Структура и содержание дисциплины

Основные виды учебной деятельности

| Разделы дисциплины | Формируемый результат обучения по дисциплине | Виды учебной деятельности | Объем времени, ч. |
|--|--|---------------------------|-------------------|
| Раздел (модуль) 1. Сборочный чертеж. Эскизирование деталей. | РД1, РД2, | Лекции | 2 |
| | | Практические занятия | 2 |
| | | Лабораторные занятия | 2 |
| | | Самостоятельная работа | 30 |
| Раздел (модуль) 2. Деталирование | РД1, РД2 | Лекции | 1 |
| | | Практические занятия | 2 |
| | | Лабораторные занятия | 2 |
| | | Самостоятельная работа | 31 |
| Раздел (модуль) 3. Основы компьютерной графики | РД1, РД2 | Лекции | 1 |
| | | Практические занятия | 2 |
| | | Лабораторные занятия | 2 |
| | | Самостоятельная работа | 31 |

Содержание разделов дисциплины:

Раздел 1. Сборочный чертеж. Эскизирование деталей

Выполнение эскизов деталей, входящих в сборочную единицу, составление спецификации изделия и выполнение чертежа сборочной единицы.

Темы практических занятий:

1. Элементы технического черчения. Конструкторская документация.
2. Эскизирование деталей.
3. Составление спецификации сборочной единицы.
4. Выполнение сборочного чертежа.

Раздел 2. Деталирование

Из чертежа общего вида выполняются чертежи деталей и аксонометрия одной детали.

Темы практических занятий:

1. Деталирование. Чтение чертежа общего вида
2. Деталирование. Создание чертежа простой детали
3. Деталирование. Создание чертежа корпусной детали
4. Деталирование. Создание чертежа детали.

Раздел 3. Основы компьютерной графики

Введение. Команды для создания и редактирования двухмерных чертежей. Твёрдотельное моделирование.

Названия лабораторных работ:

1. AutoCAD. Выполнение чертежа детали (выполнение простого разреза, нанесение размеров).
2. AutoCAD. Выполнение чертежа детали (выполнение сложного разреза, нанесение размеров).
3. Inventor. Выполнение твёрдотельной модели и чертежа детали «Фланец 1».
4. Inventor. Выполнение твёрдотельной модели и чертежа корпусной детали.
5. Inventor. Выполнение твёрдотельных моделей и чертежей деталей «Фланец 2», «Пробка».
6. Inventor. Создание твёрдотельной модели сборочной единицы «Кран распределительный».
7. Inventor. Создание спецификации и чертежа сборочной единицы «Кран распределительный» по твёрдотельной модели

5. Организация самостоятельной работы студентов

Самостоятельная работа студентов при изучении дисциплины (модуля) предусмотрена в следующих видах и формах:

- Работа с лекционным материалом, поиск и обзор литературы и электронных источников информации;
- Работа в электронном курсе (изучение теоретического материала, выполнение контролируемых мероприятий, работа в форумах);
- Изучение тем, вынесенных на самостоятельную проработку;
- Выполнение домашних заданий, расчетно-графических работ и домашних контрольных работ
- Подготовка к лабораторным работам и к практическим занятиям;
- Исследовательская работа и участие в научных студенческих конференциях, семинарах и олимпиадах
- Подготовка к оценивающим мероприятиям;

6. Учебно-методическое и информационное обеспечение дисциплины

6.1. Учебно-методическое обеспечение

Основная литература:

1. Винокурова Г. Ф. Курс лекций по инженерной графике : учебное пособие [Электронный ресурс] / Г. Ф. Винокурова, Б. Л. Степанов; Национальный исследовательский Томский политехнический университет (ТПУ). — 1 компьютерный файл (pdf; 2.1 MB). — Томск: Изд-во ТПУ, 2014. — Заглавие с титульного экрана. — Доступ из корпоративной сети ТПУ. — Системные требования: Adobe Reader..Схема доступа: <http://www.lib.tpu.ru/fulltext2/m/2014/m391.pdf>
2. Чекмарев А. А. Инженерная графика : учебник для прикладного бакалавриата [Электронный ресурс] / А. А. Чекмарев; Высшая школа экономики (ВШЭ), Национальный исследовательский университет (НИУ). — 12-е изд., испр. и доп.. — Мультимедиа ресурсы (10 директорий; 100 файлов; 740MB). — Москва: Юрайт, 2015. — 1 Мультимедиа CD-ROM. — Электронные учебники издательства "Юрайт". — Электронная версия печатного издания. — Доступ из корпоративной сети ТПУ. — Системные требования: Pentium 100 MHz, 16 Mb RAM, Windows 95/98/NT/2000, CDROM, SVGA, звуковая карта,

Internet Explorer 5.0 и выше.. — ISBN 978-5-9916-4893-6. Схема доступа: <http://www.lib.tpu.ru/fulltext2/m/2015/FN/fn-80.pdf>

3. Левицкий В. С. Машиностроительное черчение и автоматизация выполнения чертежей : учебник для бакалавров [Электронный ресурс] / В. С. Левицкий. — Мультимедиа ресурсы (10 директорий; 100 файлов; 740MB). — Москва: Юрайт, 2014. — 1 Мультимедиа CD-ROM. — Бакалавр. — Электронные учебники издательства Юрайт. — Электронная копия печатного издания. — Доступ из корпоративной сети ТПУ. — Системные требования: Pentium 100 MHz, 16 Mb RAM, Windows 95/98/NT/2000, CDROM, SVGA, звуковая карта, Internet Explorer 5.0 и выше..Схема доступа: <http://www.lib.tpu.ru/fulltext2/m/2013/FN/fn-2404.pdf>

Дополнительная литература:

1. Буркова С. П. Лабораторный практикум по компьютерному моделированию в САПР Autodesk Inventor [Электронный ресурс] : учебное пособие / С. П. Буркова, Г. Ф. Винокурова, Р. Г. Долотова; Национальный исследовательский Томский политехнический университет (ТПУ), Институт кибернетики (ИК), Кафедра начертательной геометрии и графики (НГГ). — 1 компьютерный файл (pdf; 14.0 MB). — Томск: Изд-во ТПУ, 2013. — Заглавие с титульного экрана. — Электронная версия печатной публикации. — Доступ из корпоративной сети ТПУ. — Системные требования: Adobe Reader.. Схема доступа: <http://www.lib.tpu.ru/fulltext2/m/2014/m278.pdf>

Онстот С. AutoCAD 2015 и AutoCAD LT 2015.: Официальный учебный курс / Пер. с англ. Ивженко С.П. — М.: ДМК Пресс, 2015. -416 с.: ил.— ISBN 978-5-97060-314-7 <https://e.lanbook.com/reader/book/69960/#1>

6.2 Информационное обеспечение и программное обеспечение

1. Internet-ресурсы (в т.ч. в среде LMS MOODLE и др. образовательные и библиотечные ресурсы):

"Начертательная геометрия и инженерная графика 2.2. Унифицированный Модуль

2.". <https://stud.lms.tpu.ru/course/view.php?id=823> Курс «Начертательная геометрия и инженерная и графика» предназначен для студентов технических специальностей. Второй семестр разбивается на 4 модуля и один дополнительный модуль, содержащий информацию необходимую и полезную при освоении курса. Модули логически завершены и содержат описание видов учебной деятельности по освоению студентами материала курса. Каждый учебный модуль включает лекционный материал, тестовые задания, перечень индивидуальных домашних работ, дополнительные материалы.

2. Научное общество [GraphiCon](https://www.graphicon.ru) [tps://www.graphicon.ru](https://www.graphicon.ru)

ИННОВАЦИОННЫЕ ТЕХНОЛОГИИ В ИНЖЕНЕРНОЙ ГРАФИКЕ: ПРОБЛЕМЫ И ПЕРСПЕКТИВЫ <https://www.elibrary.ru/item.asp?id=26070311>

Лицензионное программное обеспечение (в соответствии с **Перечнем лицензионного программного обеспечения ТПУ**):

Adobe Acrobat Reader DC, Adobe Flash Player, Amazon Corretto JRE 8, Autodesk AutoCAD Mechanical 2015 Education, Autodesk Inventor Professional 2015 Education, Microsoft Office 2007 Standard Russian Academic, Design Science MathType 6.9 Lite, Document Foundation LibreOffice, Far Manager, Google Chrome, Mozilla Firefox ESR, Notepad++, WinDjView, 7-Zip, Zoom

7. Особые требования к материально-техническому обеспечению дисциплины

В учебном процессе используется следующее оборудование:

| № п/п | Наименование специальных помещений | Наименование оборудования |
|----------|--|---|
| 1 | Аудитория для проведения учебных занятий всех типов, курсового проектирования, консультаций, текущего контроля и промежуточной аттестации 634028, Томская область, г. Томск, Ленина проспект, д. 2, 417 | Компьютер - 1 шт.; Проектор - 1 шт. Комплект учебной мебели на 34 посадочных мест. |
| 2 | Аудитория для проведения учебных занятий всех типов, курсового проектирования, консультаций, текущего контроля и промежуточной аттестации 634034 г. Томская область г. Томск, пр. Ленина 2, 332 | Доска аудиторная настенная - 2 шт.; Комплект учебной мебели на 120 посадочных мест; Компьютер - 1 шт.; Проектор - 1 шт. 7-Zip; Adobe Acrobat Reader DC; Adobe Flash Player; Amazon Corretto JRE 8; Cisco Webex Meetings; Design Science MathType 6.9 Lite; Far Manager; Google Chrome; Notepad++; WinDjView; Zoom Zoom |
| 3 | Аудитория для проведения учебных занятий всех типов, курсового проектирования, консультаций, текущего контроля и промежуточной аттестации (Компьютерный класс) 634028, Томская область, г. Томск, Ленина проспект, д. 2, 302А | Компьютер - 14 шт.; Проектор - 1 шт.; Экран, Комплект учебной мебели на 15 посадочных мест |
| 4 | Аудитория для проведения учебных занятий всех типов, курсового проектирования, консультаций, текущего контроля и промежуточной аттестации 634028, Томская область, г. Томск, Ленина проспект, д. 2, 307 | Компьютер - 1 шт.; Доска аудиторная настенная - 2 шт.; Комплект учебной мебели на 140 посадочных мест |

Рабочая программа составлена на основе Общей характеристики ООП ТПУ по направлению 13.03.01 Теплоэнергетика и теплотехника специализация «Промышленная теплоэнергетика» (приём 2016 г., заочная форма обучения).

Разработчик(и):

| Должность | ФИО |
|-----------|-----------------------------|
| Доцент | Винокурова Галина Федоровна |

Программа одобрена на заседании кафедры ИГПД (протокол от «10» июня 2016г. №7).

И.о. зав. кафедрой - руководитель ООД ШБИП
к.т.н, доцент

 /Е.Н. Пашков/
подпись

Лист изменений рабочей программы дисциплины:

| Учебный год | Содержание /изменение | Протокол |
|--------------------------|---|--|
| 2020/2021 учебный год | 1. Изменена форма документов основных образовательных программ, в том числе УМК дисциплин | Приказ по ТПУ №127-7/об от 06.05.2020 |
| | | |
| | | |
| | | |
| | | |