

МИНИСТЕРСТВО НАУКИ И ВЫСШЕГО ОБРАЗОВАНИЯ РОССИЙСКОЙ ФЕДЕРАЦИИ
Федеральное государственное автономное образовательное учреждение высшего образования
«НАЦИОНАЛЬНЫЙ ИССЛЕДОВАТЕЛЬСКИЙ
ТОМСКИЙ ПОЛИТЕХНИЧЕСКИЙ УНИВЕРСИТЕТ

УТВЕРЖДАЮ
Директор ШБИП

Чайковский Д.В.

« 20 » июня 2020 г.

РАБОЧАЯ ПРОГРАММА ДИСЦИПЛИНЫ
ПРИЕМ 2016 г.
ФОРМА ОБУЧЕНИЯ ЗАОЧНАЯ



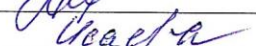
НАЧЕРТАТЕЛЬНАЯ ГЕОМЕТРИЯ И ИНЖЕНЕРНАЯ ГРАФИКА 1.1

Направление подготовки/ специальность	15.03.01 Машиностроение		
Образовательная программа (направленность (профиль))	Оборудование и технология сварочного производства		
Специализация			
Уровень образования	Высшее образование - бакалавр		
Курс	1	семестр	1
Трудоемкость в кредитах (зачетных единицах)	4		
Виды учебной деятельности	Временной ресурс		
Контактная (аудиторная) работа, ч	Лекции		6
	Практические занятия		14
	Лабораторные занятия		-
	ВСЕГО		20
Самостоятельная работа, ч		124	
ИТОГО, ч		144	

Вид промежуточной аттестации

Экзамен	Обеспечивающее подразделение	ИГПД
---------	------------------------------	------

Заведующий кафедрой –
руководитель отделения
на правах кафедры
Руководитель ООП
Преподаватель

	Е.Н. Пашков
	А.А. Першина
	Е.С. Исаева

2020г.

1.Цели освоения дисциплины (модуля)

Целями освоения дисциплины является формирование у обучающихся определенного ООП (п. 6. Общей характеристики ООП) состава компетенций для подготовки к профессиональной деятельности.

Код компетенции	Наименование компетенции	Результаты освоения ООП	Составляющие результатов освоения (дескрипторы компетенций)	
			Код	Наименование
ОПК (У)-4	способен решать стандартные задачи профессиональной деятельности на основе информационной и библиографической культуры с применением информационно-коммуникационных технологий и с учетом основных требований информационной безопасности	Р1	ОПК(У)-4.В1	Владеет способами и приемами изображения предметов на плоскости
			ОПК(У)-4.В2	Владеет методами построения разверток различных поверхностей с нанесением элементов конструкции на развертке и свертке
			ОПК(У)-4.У1	Умеет решать метрические и позиционные задачи геометрического характера, задачи на взаимную принадлежность геометрических объектов и взаимное пересечение геометрических фигур и поверхностей
			ОПК(У)-4.У2	Умеет определять геометрические формы простых деталей по их изображениям и выполнять эти изображения, читать и выполнять технические чертежи деталей средней степени сложности
			ОПК(У)-4.31	Знает теоретические основы и закономерности построения и чтения чертежей геометрических объектов
			ОПК(У)-4.32	Знает методы построения на плоскости пространственных форм и объектов

2.Место дисциплины (модуля) в структуре ООП

Дисциплина относится базовой части Блока 1 учебного плана образовательной программы.

3. Планируемые результаты обучения по дисциплине

После успешного освоения дисциплины будут сформированы результаты обучения:

Планируемые результаты обучения по дисциплине		Компетенция
Код	Наименование	
РД 1	Применять знания основных методов изображения пространственных объектов на плоских чертежах	ОПК(У)-4
РД 2	Применять навыки конструирования типовых деталей и их соединений;	ОПК(У)-4

Оценочные мероприятия текущего контроля и промежуточной аттестации представлены в календарном рейтинг-плане дисциплины.

4. Структура и содержание дисциплины

Основные виды учебной деятельности

Разделы дисциплины	Формируемый результат обучения по дисциплине	Виды учебной деятельности	Объем времени, ч.
Раздел (модуль) 1. Введение, точка, прямая, плоскость	РД1	Лекции	1
		Практические занятия	2
		Лабораторные занятия	-
		Самостоятельная работа	31
Раздел (модуль) 2. Поверхности	РД1	Лекции	1
		Практические занятия	4
		Лабораторные занятия	-
		Самостоятельная работа	31
Раздел (модуль) 3. Аксонометрия	РД1	Лекции	2
		Практические занятия	4
		Лабораторные занятия	-
		Самостоятельная работа	31
Раздел (модуль) 4. Элементы технического черчения	РД1, РД2,	Лекции	2
		Практические занятия	4
		Лабораторные занятия	-
		Самостоятельная работа	31

Содержание разделов дисциплины:

Раздел 1. Введение, точка, прямая, плоскость.

Введение. Краткий исторический очерк. Метод проецирования. Центральное и параллельное проецирование, их свойства. Обратимость чертежа. Комплексный чертеж. Проецирование точки на две и три плоскости проекций. Прямая. Задание и изображение на чертеже. Положение относительно плоскостей проекций. Взаимное положение двух прямых. Задание плоскости на чертеже. Положение относительно плоскостей проекций. Точка и прямая в плоскости. Взаимное положение прямой и плоскости. Взаимное положение двух плоскостей. Способ перемены плоскостей проекций.

Темы лекций:

1. Введение. Краткий исторический очерк. Метод проецирования. Комплексный чертеж точки и прямой.

Темы практических занятий:

1. Основные правила выполнения чертежей. Прямоугольное проецирование. Проекция точки. Проекция прямой.

Раздел 2. Поверхности

Определение, задание и изображение на чертеже. Классификация. Понятие об определителе и очерке поверхности. Точки и линии на поверхности. Гранные поверхности, поверхности вращения. Развертка поверхностей. Винтовые поверхности. Взаимное пересечение поверхностей.

Темы лекций:

1. Поверхности. Определение, задание и изображение на чертеже. Классификация. Понятие об определителе и очерке поверхности. Точки и линии на поверхности.

Темы практических занятий:

1. Поверхности. Многогранники. Гранные тела с вырезом.
2. Поверхности вращения. Поверхности вращения с вырезом.

Раздел 3. Аксонометрия

Краткие сведения по теории аксонометрических проекций. Прямоугольная и косоугольная аксонометрические проекции. Стандартные аксонометрические проекции.

Темы лекций:

1. Аксонометрия. Краткие сведения по теории аксонометрических проекций. Прямоугольная и косоугольная аксонометрические проекции. Стандартные аксонометрические проекции.

Темы практических занятий:

1. Изображения. Прямоугольная и косоугольная аксонометрические проекции.
2. Гранные поверхности, поверхности вращения. Винтовые поверхности. Взаимное пересечение поверхностей.

Раздел 4. Элементы технического черчения

Изображения – виды, разрезы, сечения. Условности и упрощения. Основные правила нанесения размеров на чертежах. Резьбы. Соединения

Темы лекций:

1. Элементы технического черчения. Изображения – виды, разрезы, сечения. Условности и упрощения.

Темы практических занятий:

1. Изображения. Построение по двум изображениям третьего. Нанесение размеров на чертежах.
2. Выполнение рациональных разрезов.

5. Организация самостоятельной работы студентов

Самостоятельная работа студентов при изучении дисциплины (модуля) предусмотрена в следующих видах и формах:

- Работа с лекционным материалом, поиск и обзор литературы и электронных источников информации;
- Работа в электронном курсе (изучение теоретического материала, выполнение контролируемых мероприятий, работа в форумах);

- Изучение тем, вынесенных на самостоятельную проработку;
- Выполнение домашних заданий, расчетно-графических работ и домашних контрольных работ
- Подготовка к лабораторным работам и к практическим занятиям;
- Исследовательская работа и участие в научных студенческих конференциях, семинарах и олимпиадах
- Подготовка к оценивающим мероприятиям;

6. Учебно-методическое и информационное обеспечение дисциплины

6.1. Учебно-методическое обеспечение

Основная литература:

1. Винокурова Г. Ф. Курс лекций по инженерной графике : учебное пособие [Электронный ресурс] / Г. Ф. Винокурова, Б. Л. Степанов; Национальный исследовательский Томский политехнический университет (ТПУ). — 1 компьютерный файл (pdf; 2.1 MB). — Томск: Изд-во ТПУ, 2014. — Заглавие с титульного экрана. — Доступ из корпоративной сети ТПУ. — Системные требования: Adobe Reader..Схема доступа: <http://www.lib.tpu.ru/fulltext2/m/2014/m391.pdf>
2. Чекмарев А. А. Инженерная графика : учебник для прикладного бакалавриата [Электронный ресурс] / А. А. Чекмарев; Высшая школа экономики (ВШЭ), Национальный исследовательский университет (НИУ). — 12-е изд., испр. и доп.. — Мультимедиа ресурсы (10 директорий; 100 файлов; 740MB). — Москва: Юрайт, 2015. — 1 Мультимедиа CD-ROM. — Электронные учебники издательства "Юрайт". — Электронная версия печатного издания. — Доступ из корпоративной сети ТПУ. — Системные требования: Pentium 100 MHz, 16 Mb RAM, Windows 95/98/NT/2000, CDROM, SVGA, звуковая карта, Internet Explorer 5.0 и выше.. — ISBN 978-5-9916-4893-6. Схема доступа: <http://www.lib.tpu.ru/fulltext2/m/2015/FN/fn-80.pdf>
3. Левицкий В. С. Машиностроительное черчение и автоматизация выполнения чертежей : учебник для бакалавров [Электронный ресурс] / В. С. Левицкий. — Мультимедиа ресурсы (10 директорий; 100 файлов; 740MB). — Москва: Юрайт, 2014. — 1 Мультимедиа CD-ROM. — Бакалавр. — Электронные учебники издательства Юрайт. — Электронная копия печатного издания. — Доступ из корпоративной сети ТПУ. — Системные требования: Pentium 100 MHz, 16 Mb RAM, Windows 95/98/NT/2000, CDROM, SVGA, звуковая карта, Internet Explorer 5.0 и выше..Схема доступа: <http://www.lib.tpu.ru/fulltext2/m/2013/FN/fn-2404.pdf>

Дополнительная литература:

1. Буркова С. П. Лабораторный практикум по компьютерному моделированию в САПР Autodesk Inventor [Электронный ресурс] : учебное пособие / С. П. Буркова, Г. Ф. Винокурова, Р. Г. Долотова; Национальный исследовательский Томский политехнический университет (ТПУ), Институт кибернетики (ИК), Кафедра начертательной геометрии и графики (НГГ). — 1 компьютерный файл (pdf; 14.0 MB). — Томск: Изд-во ТПУ, 2013. — Заглавие с титульного экрана. — Электронная версия печатной публикации. — Доступ из корпоративной сети ТПУ. — Системные требования: Adobe Reader.. Схема доступа: <http://www.lib.tpu.ru/fulltext2/m/2014/m278.pdf>

2. Онстот С. AutoCAD 2015 и AutoCAD LT 2015.: Официальный учебный курс / Пер. с англ. Ивженко С.П. – М.: ДМК Пресс, 2015. -416 с.: ил.— ISBN 978-5-97060-314-7 <https://e.lanbook.com/reader/book/69960/#1>

4.2. Информационное и программное обеспечение

1. [Научное общество GraphiCon https://www.graphicon.ru](https://www.graphicon.ru)
2. <https://www.elibrary.ru/item.asp?id=26070311> **ИННОВАЦИОННЫЕ ТЕХНОЛОГИИ В ИНЖЕНЕРНОЙ ГРАФИКЕ: ПРОБЛЕМЫ И ПЕРСПЕКТИВЫ**

Лицензионное программное обеспечение (в соответствии с **Перечнем лицензионного программного обеспечения ТПУ**):

Adobe Acrobat Reader DC, Adobe Flash Playe, Amazon Corretto JRE 8, Cisco Webex Meetings, Document Foundation LibreOffice, Far Manager, Google Chrome, Microsoft Office 2007 Standard Russian Academic, Notepad++, WinDjView, Zoom, 7-Zip

7. Особые требования к материально-техническому обеспечению дисциплины

В учебном процессе используется следующее оборудование:

№	Наименование специальных помещений	Наименование оборудования
1.	Аудитория для проведения учебных занятий всех типов, консультаций, текущего контроля и промежуточной аттестации 634028, Томская область, г. Томск, Ленина проспект, д. 2, 307	Компьютер - 1 шт.; Доска аудиторная настенная - 2 шт.; Комплект учебной мебели на 140 посадочных мест
2.	Аудитория для проведения учебных занятий всех типов, курсового проектирования, консультаций, текущего контроля и промежуточной аттестации 634028, Томская область, г. Томск, Ленина проспект, д. 2, 417	Компьютер - 1 шт.; Проектор - 1 шт. Комплект учебной мебели на 34 посадочных мест.

Рабочая программа составлена на основе Общей характеристики образовательной программы по направлению 15.03.01 Машиностроение, профиль «Оборудование и технология сварочного производства» (приема 2016 г., заочная форма обучения).

Разработчик(и):

Должность	ФИО
Доцент	Е.С. Исаева

Программа одобрена на заседании кафедры оборудования и технологии сварочного производства (протокол от «30» июня 2016 г. №27).

Заведующий кафедрой – руководитель Отделения
Электронной инженерии, к.т.н., доцент



/П.Ф. Баранов/

Лист изменений рабочей программы дисциплины

Учебный год	Содержание /изменение	Обсуждено на заседании Отделения электронной инженерии (протокол)
2020/2021 учебный год	1. Обновлено программное обеспечение 2. Обновлен состав профессиональных баз данных и информационно-справочных систем 3. Обновлено содержание разделов дисциплины 4. Обновлен список литературы, в том числе ссы- лок ЭБС	От 01.09.2020 г. №37