

МИНИСТЕРСТВО НАУКИ И ВЫСШЕГО ОБРАЗОВАНИЯ РОССИЙСКОЙ ФЕДЕРАЦИИ
Федеральное государственное автономное образовательное учреждение высшего образования
«НАЦИОНАЛЬНЫЙ ИССЛЕДОВАТЕЛЬСКИЙ
ТОМСКИЙ ПОЛИТЕХНИЧЕСКИЙ УНИВЕРСИТЕТ»

УТВЕРЖДАЮ
Директор ШБИП


Чайковский Д.В.

2020 г.

РАБОЧАЯ ПРОГРАММА ДИСЦИПЛИНЫ
ПРИЕМ 2018 г.
ФОРМА ОБУЧЕНИЯ очная

Инженерная графика 2

| | | | |
|---|---|---------|----|
| Направление подготовки/ специальность | 13.03.03 Энергетическое машиностроение | | |
| Образовательная программа (направленность (профиль)) | Энергетическое машиностроение | | |
| Специализация | Котлы, камеры сгорания и парогенераторы АЭС | | |
| Уровень образования | высшее образование - бакалавр | | |
| Курс | 1 | семестр | 2 |
| Трудоемкость в кредитах (зачетных единицах) | 2 | | |
| Виды учебной деятельности | Временной ресурс | | |
| Контактная (аудиторная) работа, ч | Лекции | | - |
| | Практические занятия | | 16 |
| | Лабораторные занятия | | 16 |
| | ВСЕГО | | 32 |
| Самостоятельная работа, ч | | | 40 |
| ИТОГО, ч | | | 72 |

| | | | |
|---|---|---------------------------------|----------------|
| Вид промежуточной аттестации | зачет | Обеспечивающее подразделение | ШБИП ООД |
| И.о. зав.каф.-руководителя отделения |  | | Пашков Е.Н. |
| Руководитель ООП |  | | Тайлашева Т.С. |
| Преподаватель |  | | Антипина Н.А. |

2020 г.

1. Цели освоения дисциплины

Целями освоения дисциплины является формирование у обучающихся определенного ООП (п. 5. Общей характеристики ООП) состава компетенций для подготовки к профессиональной деятельности.

| Код компетенции | Наименование компетенции | Составляющие результатов освоения (дескрипторы компетенции) | |
|-----------------|---|---|--|
| | | Код | Наименование |
| ОПК(У)-1 | Способностью осуществлять поиск, хранение, обработку и анализ информации из различных источников и баз данных, представлять ее в требуемом формате с использованием информационных, компьютерных и сетевых технологий | ОПК(У)-1.В2 | Владеет навыками самостоятельного снятия эскизов и выполнения чертежей различных технических деталей и элементов конструкции узлов изделий; навыками изображений технических изделий, оформления чертежей и составления спецификаций; одной из графических компьютерных программ |
| | | ОПК(У)-1.У2 | Умеет применять действующие стандарты, положения и инструкции по оформлению технической документации; оформлять эскизы деталей машин, изображения сборочных единиц, сборочного чертежа изделия, составлять спецификацию с использованием средств компьютерной графики |
| | | ОПК(У)-1.32 | Умеет выполнять и читать технические схемы, чертежи и эскизы деталей, узлов и агрегатов, сборочных чертежей и чертежей общего вида средней степени сложности; пользоваться изученными стандартами ЕСКД; выполнять чертежи технических изделий и схем технологических процессов с использованием средств компьютерной графики |
| | | ОПК(У)-1.В6 | Знает методы и средства компьютерной графики; основы проектирования технических объектов |
| | | ОПК(У)-1.У6 | Знает теорию построения технических чертежей; правила оформления конструкторской документации |

2. Место дисциплины (модуля) в структуре ООП

Дисциплина относится к базовой части Блока 1 учебного плана образовательной программы.

3. Планируемые результаты обучения по дисциплине (модулю)

После успешного освоения дисциплины будут сформированы результаты обучения:

| Планируемые результаты обучения по дисциплине | | Индикатор достижения компетенции |
|---|---|----------------------------------|
| Код | Наименование | |
| РД 1 | Применять знания основных методов изображения пространственных объектов на плоских чертежах | ОПК(У)-1 |
| РД 2 | Применять навыки конструирования типовых деталей и их соединений; | ОПК(У)-1 |

| | | |
|------|--|----------|
| РД 3 | Применять знания по оформлению нормативно-технической документации, приведенные в государственных стандартах | ОПК(У)-1 |
| РД 4 | Выполнять и читать чертежи технических изделий, использовать средства компьютерной графики | ОПК(У)-1 |

Оценочные мероприятия текущего контроля и промежуточной аттестации представлены в календарном рейтинг-плане дисциплины.

4. Структура и содержание дисциплины

Основные виды учебной деятельности

| Разделы дисциплины | Формируемый результат обучения по дисциплине | Виды учебной деятельности | Объем времени, ч. |
|--|--|---------------------------|-------------------|
| Раздел (модуль) 1. Сборочный чертеж. Эскизирование деталей. | РД1, РД2 | Лекции | 0 |
| | | Практические занятия | 8 |
| | | Лабораторные занятия | 0 |
| | | Самостоятельная работа | 12 |
| Раздел (модуль) 2. Деталирование | РД1, РД2 | Лекции | 0 |
| | | Практические занятия | 8 |
| | | Лабораторные занятия | 0 |
| | | Самостоятельная работа | 10 |
| Раздел (модуль) 3. Основы компьютерной графики | РД3, РД4 | Лекции | 0 |
| | | Практические занятия | 0 |
| | | Лабораторные занятия | 16 |
| | | Самостоятельная работа | 18 |

Содержание разделов дисциплины:

Раздел 1. Сборочный чертеж. Эскизирование деталей

Выполнение эскизов деталей, входящих в сборочную единицу, составление спецификации изделия и выполнение чертежа сборочной единицы.

Темы практических занятий:

1. Элементы технического черчения. Конструкторская документация.
2. Эскизирование деталей.
3. Составление спецификации сборочной единицы.
4. Выполнение сборочного чертежа.

Раздел 2. Деталирование

Из чертежа общего вида выполняются чертежи деталей и аксонометрия одной детали.

Темы практических занятий:

1. Деталирование. Чтение чертежа общего вида
2. Деталирование. Создание чертежа простой детали
3. Деталирование. Создание чертежа корпусной детали
4. Деталирование. Создание чертежа детали.

Раздел 3. Основы компьютерной графики

Введение. Команды для создания и редактирования двухмерных чертежей. Твёрдотельное моделирование.

Названия лабораторных работ:

1. Создание трехмерной твердотельной модели детали.
2. Редактирование трехмерной твердотельной модели детали
3. Создание твердотельной модели сборочной единицы
4. Создание чертежа сборочной единицы по твердотельной модели

5. Организация самостоятельной работы студентов

Самостоятельная работа студентов при изучении дисциплины (модуля) предусмотрена в следующих видах и формах:

- Работа с лекционным материалом, поиск и обзор литературы и электронных источников информации по индивидуально заданной проблеме курса;
- Работа в электронном курсе (изучение теоретического материала, выполнение индивидуальных заданий и контролирующих мероприятий и др.);
- Поиск, анализ, структурирование и презентация информации;
- Подготовка к практическим, лабораторным и семинарским занятиям;
- Анализ научных публикаций по заранее определенной преподавателем теме;
- Подготовка к оценивающим мероприятиям

6. Учебно-методическое и информационное обеспечение дисциплины (модуля)

6.1 Методическое обеспечение

Основная литература:

1. Винокурова, Г.Ф. Курс лекций по инженерной графике: учебное пособие / Г.Ф. Винокурова, Б.Л. Степанов; Национальный исследовательский омский политехнический университет (ТПУ). – Томск: Изд-во ТПУ, 2014. – Режим доступа: <http://www.lib.tpu.ru/fulltext2/m/2014/m391.pdf>
2. Фролов, С.А. Начертательная геометрия: учебник / Фролов С.А., - 3-е изд., перераб. и доп. – Москва: НИЦ ИНФРА-М, 2019. – 285 с.: – Текст: электронный. – Режим доступа: <https://new.znaniyum.com/catalog/product/1011069>
3. Чекмарев, А.А. Инженерная графика. Машиностроительное черчение: учебник. — Москва: ИНФРА-М, 2019. – 396 с. – Текст: электронный. – Режим доступа: <https://new.znaniyum.com/catalog/product/983560>

Дополнительная литература:

1. Леонова, О.Н. Начертательная геометрия в примерах и задачах: учебное пособие / О.Н. Леонова, Е.А. Разумнова. – Санкт-Петербург: Лань, 2018. – 212 с. – ISBN 978-5-8114-2918-9. – Текст: электронный // Лань: электронно-библиотечная система. – Режим доступа: <https://e.lanbook.com/book/103068>
2. Серга, Г.В. Инженерная графика: учебник / Г.В. Серга, И.И. Табачук, Н.Н. Кузнецова; под общей редакцией Г.В. Серги. – 2-е изд., испр. и доп. – Санкт-Петербург: Лань, 2018. – 228 с. – Текст: электронный // Лань: электронно-библиотечная система. – Режим доступа: <https://e.lanbook.com/book/103070>
3. Чекмарев, А. А. Инженерная графика: аудиторные задачи и задания: учеб. Пособие / А.А. Чекмарёв. – 2-е изд., испр. – Москва: ИНФРА-М, 2019. – 78 с. – (Высшее образование: Бакалавриат). – ISBN 978-5-16-103729-4. – Текст: электронный. – Режим доступа: <https://new.znaniyum.com/catalog/product/1002816>

6.2 Информационное обеспечение

Internet-ресурсы (в т.ч. в среде LMS MOODLE и др. образовательные и библиотечные ресурсы):

1. Электронный курс «Начертательная геометрия и инженерная графика 2.3. Унифицированный модуль 3. (бакалавр)_АнтипинаН.А.» <http://stud.lms.tpu.ru/course/view.php?id=823> Материалы представлены 4 модулями. Каждый учебный модуль включает лекционный материал, тестовые задания, перечень индивидуальных домашних работ, дополнительные материалы.
2. Электронно-библиотечная система «Консультант студента» http://www.studentlibrary.ru/catalogue/switch_kit/pugs-mpei.html
3. Электронно-библиотечная система «Лань» <http://e.lanbook.com/books>
4. Электронно-библиотечная система «Znanium.com» <https://new.znanium.com/>

Используемое лицензионное программное обеспечение (в соответствии с **Перечнем лицензионного программного обеспечения ТПУ**):

Adobe Acrobat Reader DC, Adobe Flash Player, Amazon Corretto JRE 8, Autodesk AutoCAD Mechanical 2015 Education, Autodesk Inventor Professional 2015 Education, Microsoft Office 2007 Standard Russian Academic, Design Science MathType 6.9 Lite, Document Foundation LibreOffice, Far Manager, Google Chrome, Mozilla Firefox ESR, Notepad++, WinDjView, 7-Zip, Zoom



7. Особые требования к материально-техническому обеспечению дисциплины

В учебном процессе используется следующее оборудование

| № п/п | Наименование специальных помещений | Наименование оборудования |
|-------|---|--|
| 1 | Аудитория для проведения учебных занятий всех типов, курсового проектирования, консультаций, текущего контроля и промежуточной аттестации 634028, Томская область, г. Томск, Ленина проспект, д. 2, 417 | Компьютер - 1 шт.; Проектор - 1 шт. Комплект учебной мебели на 34 посадочных мест. |
| 2 | Аудитория для проведения учебных занятий всех типов, курсового проектирования, консультаций, текущего контроля и промежуточной аттестации (Компьютерный класс) 634028, Томская область, г. Томск, Ленина проспект, д. 2, 302 | Компьютер - 15 шт.; Проектор - 1 шт.; Экран, Комплект учебной мебели на 15 посадочных мест; |

Рабочая программа составлена на основе Общей характеристики образовательной программы по направлению 13.03.03 Энергетическое машиностроение / Энергетическое машиностроение / Котлы, камеры сгорания и парогенераторы АЭС (приема 2018 г., очная форма обучения).

Разработчик(и)

| Должность | Подпись | ФИО |
|-----------|---|-----------------------------|
| Доцент |  | Антипина Наталья Алексеевна |
| Доцент |  | Винокурова Галина Федоровна |
| Доцент |  | Долотова Раиса Григорьевна |

Программа одобрена на заседании ООД (протокол от «26» июня 2018г. № 5).

И.о. зав. каф.-руководителя ООД ШБИП
к.т.н., доцент

 /Е.Н. Пашков/
подпись