

МИНИСТЕРСТВО НАУКИ И ВЫСШЕГО ОБРАЗОВАНИЯ РОССИЙСКОЙ ФЕДЕРАЦИИ
Федеральное государственное автономное образовательное учреждение высшего
образования
«НАЦИОНАЛЬНЫЙ ИССЛЕДОВАТЕЛЬСКИЙ
ТОМСКИЙ ПОЛИТЕХНИЧЕСКИЙ УНИВЕРСИТЕТ»

УТВЕРЖДАЮ

Директор ШБИП

Чайковский Д.В.

«30» 06 2020 г.

РАБОЧАЯ ПРОГРАММА ДИСЦИПЛИНЫ
ПРИЕМ 2017 г.
ФОРМА ОБУЧЕНИЯ очная

«НАЧЕРТАТЕЛЬНАЯ ГЕОМЕТРИЯ И ИНЖЕНЕРНАЯ ГРАФИКА 1.3»

| | | | |
|---|--|---------|---|
| Направление подготовки/ специальность | 14.05.02 Атомные станции: проектирование, эксплуатация и инжиниринг | | |
| Образовательная программа (направленность (профиль)) | Nuclear power plants: design, operation and engineering / Атомные станции: проектирование, эксплуатация и инжиниринг | | |
| Специализация | Design and operation of nuclear power plants / Проектирование и эксплуатация атомных станций | | |
| Уровень образования | высшее образование - специалитет | | |
| Курс | 1 | семестр | 1 |
| Трудоемкость в кредитах (зачетных единицах) | 3 | | |
| Виды учебной деятельности | Временной ресурс | | |
| Контактная (аудиторная) работа, ч | Лекции | 16 | |
| | Практические занятия | 32 | |
| | Лабораторные занятия | - | |
| | ВСЕГО | 48 | |
| Самостоятельная работа, ч | | 60 | |
| ИТОГО, ч | | 108 | |

Вид промежуточной
аттестации




Экзамен

Обеспечивающее
подразделение

ШБИП ООД

И.о. зав.каф - руководителя
отделения

Руководитель ООП
Преподаватель

| | |
|---|-----------------|
|  | Е.Н. Пашков |
|  | С.В. Лавриненко |
|  | Н.А. Антипина |

2020 г.

1. Цели освоения дисциплины

Целями освоения дисциплины является формирование у обучающихся определенного ООП (п. 6. Общей характеристики ООП) состава компетенций для подготовки к профессиональной деятельности.

| Код компетенции | Наименование компетенции | Результаты освоения ООП | Составляющие результатов освоения (дескрипторы компетенций) | |
|-----------------|--|-------------------------|---|---|
| | | | Код | Наименование |
| УК(У)-1 | Способностью к абстрактному мышлению, анализу, синтезу | Р1 | УК(У)-1.В1 | Владеет способами и приемами изображения предметов на плоскости |
| | | | УК(У)-1.В2 | Владеет методами построения разверток различных поверхностей с нанесением элементов конструкции на развертке и свертке |
| | | | УК(У)-1.У1 | Умеет решать метрические и позиционные задачи геометрического характера, задачи на взаимную принадлежность геометрических объектов и взаимное пересечение геометрических фигур и поверхностей |
| | | | УК(У)-1.У2 | Умеет определять геометрические формы простых деталей по их изображениям и выполнять эти изображения, читать и выполнять технические чертежи деталей средней степени сложности |
| | | | УК(У)-1.З1 | Знает теоретические основы и закономерности построения и чтения отдельных изображений и чертежей геометрических объектов |
| | | | УК(У)-1.З2 | Знает методы построения на плоскости пространственных форм и объектов |

2. Место дисциплины в структуре ООП

Дисциплина относится к базовой части Блока 1 учебного плана образовательной программы.

3. Планируемые результаты обучения по дисциплине

После успешного освоения дисциплины будут сформированы результаты обучения:

| Планируемые результаты обучения по дисциплине | | Компетенция |
|---|---|-------------|
| Код | Наименование | |
| РД 1 | Применять знания основных методов изображения пространственных объектов на плоских чертежах | УК(У)-1 |
| РД 2 | Применять навыки конструирования типовых деталей и их соединений; | УК(У)-1 |

Оценочные мероприятия текущего контроля и промежуточной аттестации представлены в календарном рейтинг-плане дисциплины.

4. Структура и содержание дисциплины

Основные виды учебной деятельности

| Разделы дисциплины | Формируемый результат обучения по дисциплине | Виды учебной деятельности | Объем времени, ч. |
|--------------------|--|---------------------------|-------------------|
| Раздел (модуль) 1. | РД1 | Лекции | 4 |

| | | | |
|--|-----------|------------------------|-----------|
| Введение, точка, прямая, плоскость | | Практические занятия | 8 |
| | | Самостоятельная работа | 12 |
| Раздел (модуль) 2. Поверхности | РД1 | Лекции | 4 |
| | | Практические занятия | 8 |
| | | Самостоятельная работа | 20 |
| Раздел (модуль) 3. Аксонометрия | РД1 | Лекции | 2 |
| | | Практические занятия | 8 |
| | | Самостоятельная работа | 6 |
| Раздел (модуль) 4. Элементы технического черчения | РД1, РД2, | Лекции | 6 |
| | | Практические занятия | 8 |
| | | Самостоятельная работа | 22 |

Содержание разделов дисциплины:

Раздел 1. Введение, точка, прямая, плоскость.

Введение. Краткий исторический очерк. Метод проецирования. Центральное и параллельное проецирование, их свойства. Обратимость чертежа. Комплексный чертеж. Проецирование точки на две и три плоскости проекций. Прямая. Задание и изображение на чертеже. Положение относительно плоскостей проекций. Взаимное положение двух прямых. Задание плоскости на чертеже. Положение относительно плоскостей проекций. Точка и прямая в плоскости. Взаимное положение прямой и плоскости. Взаимное положение двух плоскостей. Способ перемены плоскостей проекций.

Темы лекций:

1. Введение. Краткий исторический очерк. Метод проецирования. Комплексный чертеж точки и прямой. Взаимное положение точки и прямой. Преобразование чертежа прямой. Две прямые.
2. Задание плоскости на чертеже. Положение относительно плоскостей проекций. Точка и прямая в плоскости. Взаимное положение прямой и плоскости. Взаимное положение плоскостей. Преобразование чертежа плоскости.

Темы практических занятий:

1. Основные правила выполнения чертежей. Прямоугольное проецирование. Проекция точки. Проекция прямой.
2. Плоскость. Взаимное положение прямых и плоскостей.
3. Взаимное положение двух плоскостей.
4. Способ перемены плоскостей проекций.

Раздел 2. Поверхности

Определение, задание и изображение на чертеже. Классификация. Понятие об определителе и очерке поверхности. Точки и линии на поверхности. Гранные поверхности, поверхности вращения. Развертка поверхностей. Винтовые поверхности. Взаимное пересечение поверхностей.

Темы лекций:

1. Поверхности. Определение, задание и изображение на чертеже. Классификация. Понятие об определителе и очерке поверхности. Точки и линии на поверхности.
2. Гранные поверхности, поверхности вращения. Винтовые поверхности. Взаимное пересечение поверхностей.

Темы практических занятий:

1. Поверхности. Многогранники.
2. Гранные тела с вырезом.
3. Поверхности вращения.

4. Поверхности вращения с вырезом.

Раздел 3. Аксонометрия

Краткие сведения по теории аксонометрических проекций. Прямоугольная и косоугольная аксонометрические проекции. Стандартные аксонометрические проекции.

Темы лекций:

1. Аксонометрия. Краткие сведения по теории аксонометрических проекций. Прямоугольная и косоугольная аксонометрические проекции. Стандартные аксонометрические проекции.

Темы практических занятий:

1. Изображения.
2. Прямоугольная аксонометрическая проекция.
3. Косоугольная аксонометрическая проекция.

Раздел 4. Элементы технического черчения

Изображения – виды, разрезы, сечения. Условности и упрощения. Основные правила нанесения размеров на чертежах. Резьбы. Соединения

Темы лекций:

1. Изображения – виды, разрезы, сечения.
2. Условности и упрощения.
3. Основные правила нанесения размеров на чертежах. Резьбы. Соединения.

Темы практических занятий:

1. Изображения. Построение по двум изображениям третьего. Нанесение размеров на чертежах.
2. Выполнение рациональных разрезов. Выполнение наклонного сечения.
3. Резьбы.
4. Соединения.

5. Организация самостоятельной работы студентов

Самостоятельная работа студентов при изучении дисциплины (модуля) предусмотрена в следующих видах и формах:

- Работа с лекционным материалом, поиск и обзор литературы и электронных источников информации;
- Работа в электронном курсе (изучение теоретического материала, выполнение контролирующих мероприятий, работа в форумах);
- Изучение тем, вынесенных на самостоятельную проработку;
- Выполнение домашних заданий, расчетно-графических работ и домашних контрольных работ
- Подготовка к лабораторным работам и к практическим занятиям;
- Исследовательская работа и участие в научных студенческих конференциях, семинарах и олимпиадах
- Подготовка к оценивающим мероприятиям

6. Учебно-методическое и информационное обеспечение дисциплины

6.1. Учебно-методическое обеспечение

Основная литература:

1. Винокурова Г.Ф. Курс лекций по инженерной графике: учебное пособие [Электронный ресурс] / Г. Ф. Винокурова, Б. Л. Степанов; Национальный исследовательский Томский политехнический университет (ТПУ). — Томск: Изд-во ТПУ, 2014. — Доступ из корпоративной сети ТПУ.— Схема доступа: <http://www.lib.tpu.ru/fulltext2/m/2014/m391.pdf>
2. Чекмарев А. А. Инженерная графика: учебник для прикладного бакалавриата [Электронный ресурс] / А. А. Чекмарев; Высшая школа экономики (ВШЭ), Национальный исследовательский университет (НИУ). — 12-е изд., испр. и доп. — Москва: Юрайт, 2015. — Доступ из корпоративной сети ТПУ.- Схема доступа: <http://www.lib.tpu.ru/fulltext2/m/2015/FN/fn-80.pdf>
3. Левицкий В. С. Машиностроительное черчение и автоматизация выполнения чертежей: учебник для бакалавров [Электронный ресурс] / В. С. Левицкий. — Москва: Юрайт, 2014. — Доступ из корпоративной сети ТПУ.— Схема доступа: <http://www.lib.tpu.ru/fulltext2/m/2013/FN/fn-2404.pdf>

Дополнительная литература:

1. Федоренко В. А. Справочник по машиностроительному черчению / В. А. Федоренко, А. И. Шошин. - Стер.. - Москва: Альянс, 2014. - 416 с.: ил..- Доступ из корпоративной сети ТПУ. – Схема доступа: <http://www.lib.tpu.ru/fulltext2/m/2013/FN/fn-2404.pdf>
2. Компьютерная графика: учебное пособие по компьютерному моделированию в САПР AutoCAD [Электронный ресурс] / Н. А. Антипина [и др.]; Томский политехнический университет (ТПУ). — Томск: Изд-во ТПУ, 2007. — Доступ из сети НТБ ТПУ. — Схема доступа: <http://www.lib.tpu.ru/fulltext3/m/2008/m14.pdf>

6.2 Информационное обеспечение

Internet-ресурсы (в т.ч. в среде LMS MOODLE и др. образовательные и библиотечные ресурсы):

1. Электронный курс "Начертательная геометрия и инженерная графика. Модуль 2.". <http://stud.lms.tpu.ru/course/view.php?id=71>
1. Материалы представлены 9 модулями. Почти, каждый учебный модуль содержит: лекционный материал, тестовые задания, перечень индивидуальных домашних работ, дополнительные материалы.
2. Электронно-библиотечная система «Консультант студента» http://www.studentlibrary.ru/catalogue/switch_kit/pugs-mpei.html
3. Электронно-библиотечная система «Лань» <http://e.lanbook.com/books>
4. Электронно-библиотечная система «Znaniy.com» <https://new.znaniy.com/>

Используемое лицензионное программное обеспечение (в соответствии с **Перечнем лицензионного программного обеспечения ТПУ**):

Adobe Acrobat Reader DC, Adobe Flash Player, Amazon Corretto JRE 8, Cisco Webex Meetings, Document Foundation LibreOffice, Far Manager, Google Chrome, Microsoft Office 2007 Standard Russian Academic, Notepad++, WinDjView, Zoom, 7-Zip

7. Особые требования к материально-техническому обеспечению дисциплины

В учебном процессе используется следующее оборудование:

| № п/п | Наименование специальных помещений | Наименование оборудования |
|-------|---|---|
| 1. | Аудитория для проведения учебных занятий всех типов, курсового проектирования, консультаций, текущего контроля и промежуточной аттестации (компьютерный класс) 634028, Томская область, г. Томск, Ленина проспект, д. 2 302 | Компьютер - 17 шт.; Проектор - 1 шт.; Комплект учебной мебели на 15 посадочных мест; |
| 2 | Аудитория для проведения учебных занятий всех типов, консультаций, текущего контроля и промежуточной аттестации 634028, Томская область, г. Томск, Ленина проспект, д. 2, 307 | Компьютер - 1 шт.; Доска аудиторная настенная - 2 шт.; Комплект учебной мебели на 140 посадочных мест |
| 13 | Аудитория для проведения учебных занятий всех типов, курсового проектирования, консультаций, текущего контроля и промежуточной аттестации 634028, Томская область, г. Томск, Ленина проспект, д. 2, 417 | Компьютер - 1 шт.; Проектор - 1 шт. Комплект учебной мебели на 34 посадочных мест. |

Рабочая программа составлена на основе Общей характеристики ООП ТПУ по направлениям приема 2017 г.:


14.05.02 Атомные станции: проектирование, эксплуатация и инжиниринг;

Разработчик(и):

| Должность | ФИО |
|-----------|-----------------------------|
| Доцент | Антипина Наталья Алексеевна |

Программа одобрена на заседании кафедры ИГПД (протокол от «02» июня 2017г. №7).
Программа одобрена на заседании кафедры АТЭС (протокол от 18.05.2017 г. № 19).

Заведующий кафедрой – руководитель
НОЦ И.Н. Бутакова на правах кафедры
д.т.н., профессор

 /Заворин А.С./
подпись

Лист изменений рабочей программы дисциплины:

| Учебный год | Содержание /изменение | Обсуждено на заседании кафедры ИГПД (протокол) |
|-------------|-----------------------|--|
| | | |
| | | |
| | | |
| | | |
| | | |