

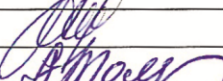



МИНИСТЕРСТВО НАУКИ И ВЫСШЕГО ОБРАЗОВАНИЯ РОССИЙСКОЙ ФЕДЕРАЦИИ
Федеральное государственное автономное образовательное учреждение высшего образования
«НАЦИОНАЛЬНЫЙ ИССЛЕДОВАТЕЛЬСКИЙ
ТОМСКИЙ ПОЛИТЕХНИЧЕСКИЙ УНИВЕРСИТЕТ»

УТВЕРЖДАЮ
Директор ШБИП

Д.В.Чайковский
«30» июня 2020 г.

РАБОЧАЯ ПРОГРАММА ДИСЦИПЛИНЫ
ПРИЕМ 2018 г.
ФОРМА ОБУЧЕНИЯ очная

Механика 2			
Направление подготовки/специальность	15.03.01 Машиностроение		
Образовательная программа (направленность (профиль))	Оборудование и технология сварочного производства		
Специализация			
Уровень образования	высшее образование - бакалавриат		
Курс	2	семестр	4
Трудоемкость в кредитах (зачетных единицах)	3		
Виды учебной деятельности	Временной ресурс		
Контактная (аудиторная) работа, ч	Лекции		-
	Практические занятия		48
	Лабораторные занятия		-
	ВСЕГО		48
Самостоятельная работа, ч			60
в т.ч. отдельные виды самостоятельной работы с выделенной промежуточной аттестацией (курсовой проект)			курсовой проект
ИТОГО, ч			108

Вид промежуточной аттестации	Зачет и диф.зачет КП	Обеспечивающее подразделение	ООД ШБИП
И.о. заведующего кафедрой-руководителя отделения на правах кафедры Руководитель ООП Преподаватель			Пашков Е.Н.
			Першина А.А.
			Коноваленко И.С.

2020 г.

1. Цели освоения дисциплины

Целями освоения дисциплины является формирование у обучающихся определенного ООП (п. 6. Общей характеристики ООП) состава компетенций для подготовки к профессиональной деятельности.

Код компетенции	Наименование компетенции	Составляющие результатов освоения (дескрипторы компетенций)	
		Код	Наименование
ОПК(У)-3	владеет основными методами, способами и средствами получения, хранения, переработки информации	ОПК(У)-3.B1	Владеет навыками использования специальных знаний математики и механики для решения инженерных задач.
		ОПК(У)-3.B2	Владеет стандартными методами анализа задач статики и кинематики
		ОПК(У)-3.У1	Умеет применять знания из областей математики и механики
		ОПК(У)-3.У2	Умеет составлять и анализировать уравнения динамики материальной точки и механической системы
		ОПК(У)-3.З1	Знает базовые математические законы и законы механики
		ОПК(У)-3.З2	Знает методы решения стандартных задач профессиональной деятельности

2. Место дисциплины в структуре ООП

Дисциплина относится к базовой части Блока 1 учебного плана образовательной программы.

3. Планируемые результаты обучения по дисциплине

После успешного освоения дисциплины будут сформированы результаты обучения:

Планируемые результаты обучения по дисциплине		Компетенция
Код	Теоретическая механика 2	
РД-1	Способность применять базовые и специальные знания в области математических и естественных наук в комплексной инженерной деятельности на основе целостной системы научных знаний об окружающем мире.	ОПК(У)-3
РД-2	Способность самостоятельно применять методы и средства познания, обучения и самоконтроля, осознавать перспективность интеллектуального и профессионального саморазвития и самосовершенствования.	ОПК(У)-3
РД-3	Умение использовать основные законы естественнонаучных дисциплин, методы математического анализа и моделирования, основы теоретического и экспериментального исследования в комплексной инженерной деятельности.	ОПК(У)-3
РД-4	Способность самостоятельно учиться и непрерывно повышать квалификацию в течение всего периода профессиональной деятельности.	ОПК(У)-3
РД-5	Навыки в использовании методов механики при изучении последующих дисциплин профессиональной подготовки и в самообразовании.	ОПК(У)-3

Оценочные мероприятия текущего контроля и промежуточной аттестации представлены в календарном рейтинг-плане дисциплины.

4. Структура и содержание дисциплины

Основные виды учебной деятельности

Разделы дисциплины	Формируемый результат обучения по дисциплине	Виды учебной деятельности	Объем времени, ч.
Раздел 1. Динамика точки и системы	РД-1 РД-2 РД-3 РД-4 РД-5	Лекции	-
		Практические занятия	24
		Лабораторные занятия	-
		Самостоятельная работа	30
Раздел 2. Аналитическая механика	РД-1 РД-2 РД-3 РД-4 РД-5	Лекции	-
		Практические занятия	24
		Лабораторные занятия	-
		Самостоятельная работа	30

Содержание разделов дисциплины:

Раздел 1. Теория механизмов и машин. Анализ рычажного механизма

Студентами осваивается структурный, кинематический и силовой анализ рычажных механизмов, оформляют техническую документацию согласно нормативам ГОСТ РФ.

Темы практических занятий:

1. Выдача заданий на КП. Структурный анализ механизма.
2. Кинематический анализ 1 (определение крайних положений механизма, построение траекторий характерных точек, построение планов скоростей и ускорений).
3. Кинематический анализ 2 (определение крайних положений механизма, построение траекторий характерных точек, построение планов скоростей и ускорений).
4. Определение массо-геометрических параметров звеньев механизма. 1
5. Определение массо-геометрических параметров звеньев механизма. 2
6. Силовой расчет механизма с учетом веса звеньев и сил инерции. 1
7. Силовой расчет механизма с учетом веса звеньев и сил инерции. 2
8. Метод «Рычага Жуковского»
9. Ознакомление с основными стандартами оформления технической документации

Раздел 2. Детали машин. Расчет и проектирование зубчатой передачи

В разделе студенты осваивают основы проектирования зубчатых передач, учатся делать подбор материала для изготовления зубчатых колес, рассчитывать по требуемой нагрузочной способности геометрические параметры зубчатых колес, оформляют техническую документацию согласно нормативам ГОСТ РФ.

Темы практических занятий:

1. Изучение конструкций редукторов.
2. Выбор материалов, термообработки и определение допускаемых напряжений для зубчатых колес.
3. Проектировочный расчет зубчатых передач и определение усилий в зацеплении. Конструирование зубчатых колес передачи. 1
4. Проектировочный расчет зубчатых передач и определение усилий в зацеплении. Конструирование зубчатых колес передачи. 2
5. Определение геометрических параметров зубчатых колес методом обмера.

Раздел 3. Детали машин. Проектирование валов и подшипниковых узлов

Студенты осваивают расчет и проектирование валов, подшипниковых узлов,

соединений элементов передаточных механизмов, оформляют техническую документацию согласно нормативам ГОСТ РФ.

Темы практических занятий:

1. Определение нагрузки на валы, ориентировочное определение диаметров валов, предварительный подбор подшипников. 1
2. Определение нагрузки на валы, ориентировочное определение диаметров валов, предварительный подбор подшипников. 2
3. Расчет валов на усталостную прочность.
4. Изучение конструкций подшипников и расчет подшипников.
5. Конструкции подшипниковых узлов (способы установки, защита, смазка...)
6. Предельные отклонения, допуски и посадки.
7. Соединение деталей машин (расчет резьбовых соединений, расчет шпоночных соединений...). 1
8. Соединение деталей машин (расчет резьбовых соединений, расчет шпоночных соединений...). 2
9. Проектирование корпусов редукторов.
10. Обзор типов приводов технологических машин

Тематика курсовых проектов

Проектирование и анализ зубчато-рычажного механизма.

Выбор схемы механизма осуществляется по последней цифре номера зачетной книжки, выбор варианта исходных данных – по предпоследней цифре.

5. Организация самостоятельной работы студентов

Самостоятельная работа студентов при изучении дисциплины (модуля) предусмотрена в следующих видах и формах:

- Работа с лекционным материалом, поиск и обзор литературы и электронных источников информации по индивидуально заданной проблеме курса;
- Работа в электронном курсе (изучение теоретического материала, выполнение индивидуальных заданий и контролирующих мероприятий и др.);
- Изучение тем, вынесенных на самостоятельную проработку;
- Выполнение домашних заданий, расчетно-графических работ по курсовому проекту;
- Подготовка к практическим и семинарским занятиям;
- Подготовка к оценивающим мероприятиям;

5. Организация самостоятельной работы студентов

Самостоятельная работа студентов при изучении дисциплины предусмотрена в следующих видах и формах:

- Работа с лекционным материалом, поиск и обзор литературы и электронных источников информации по индивидуально заданной проблеме курса;
- Работа в электронном курсе (изучение теоретического материала, выполнение индивидуальных заданий и контролирующих мероприятий и др.);
- Изучение тем, вынесенных на самостоятельную проработку;
- Выполнение домашних заданий;

- Выполнение курсовой работы
- Подготовка к оценивающим мероприятиям.

6. Учебно-методическое и информационное обеспечение дисциплины

6.1. Учебно-методическое обеспечение

Основная литература

1. Тарг С. М. Краткий курс теоретической механики: учебник для вузов/ С. М. Тарг.— 19 изд. стер.. — Москва.: Высшая школа, 2010. - 416 с.- Текст: непосредственный.
2. Бутенин, Н. В. Курс теоретической механики : учебное пособие / Н. В. Бутенин, Я. Л. Лунц, Д. Р. Меркин. — 11-е изд., стер. — Санкт-Петербург : Лань, 2009. — 736 с. — Текст : электронный // Лань : электронно-библиотечная система. — URL: <https://e.lanbook.com/book/29> (дата обращения: 10.06.2017). — Режим доступа: из корпоративной сети ТПУ.
3. Сборник коротких задач по теоретической механике: учебное пособие/ О. Э. Кепе, Я.А. Виба, О.П. Грапис и др.; под ред. Кепе О.Э.- М. ВШ. 1989.- 368с. — Текст непосредственный.

Дополнительная литература

1. Сборник заданий для курсовых работ по теоретической механике: учебное пособие / под ред. А. А. Яблонского. — 16-е изд., стер. — Москва: Интеграл-Пресс, 2007. — 384 с.- Текст: непосредственный.
2. Бать, М. И. Теоретическая механика в примерах и задачах : учебное пособие / М. И. Бать, Г. Ю. Джанелидзе, А. С. Кельзон. — 12-е изд., стер. — Санкт-Петербург: Лань, [б. г.]. — Том 2: Динамика точки и системы. — 2013. — 672 с. — Текст : электронный // Лань: электронно-библиотечная система. — URL: <https://e.lanbook.com/reader/book/4552/#578> (дата обращения: 10.06.2017). — Режим доступа: из корпоративной сети ТПУ.

6.2. Информационное и программное обеспечение (электронные ресурсы)

1. Электронный образовательный курс в среде MOODLE: Теоретическая механика 2 (СО). (ИПР, ТПМ) <http://stud.lms.tpu.ru/course/view.php?id=918>
2. Томилин А.К. Теоретическая механика. Статика. Кинематика. Динамика. Лекционный видеокурс. <http://lms.tpu.ru/course/view.php?id=10921>

Лицензионное программное обеспечение (в соответствии с **Перечнем лицензионного программного обеспечения ТПУ**):

1. 7-Zip;
2. AdAstra Trace Mode IDE 6 Base;
3. Adobe Acrobat Reader DC;
4. Adobe Flash Player;
5. AkelPad;
6. Amazon Corretto JRE 8;
7. Ascon KOMPAS-3D 18 Education Concurrent MCAD ECAD;
8. Autodesk AutoCAD Mechanical 2015 Education;
9. Autodesk Inventor Professional 2015 Education;
10. Cisco Webex Meetings;
11. Dassault Systemes SOLIDWORKS Education;
12. Design Science MathType 6.9 Lite;
13. Document Foundation LibreOffice;
14. DOSBox;

15. Far Manager;
16. Google Chrome;
17. Microsoft Office 2013 Standard Russian Academic;
18. Mozilla Firefox ESR;
19. Notepad++;
20. ownCloud Desktop Client;
21. PTC Mathcad 15 Academic Floating;
22. Putty;
23. PTC Mathcad Prime 6 Academic Floating;
24. Tracker Software PDF-XChange Viewer;
25. WinDjView;
26. XnView Classic;
27. Zoom Zoom

7. Особые требования к материально-техническому обеспечению дисциплины

В учебном процессе используется следующее лабораторное оборудование для практических и лабораторных занятий:

№	Наименование специальных помещений	Наименование оборудования
1.	Аудитория для проведения учебных занятий всех типов, курсового проектирования, консультаций, текущего контроля и промежуточной аттестации (Поточная лекционная аудитория) 634028, Томская область, г. Томск, Тимакова улица, 12 303	Доска аудиторная настенная - 1 шт.; Комплект учебной мебели на 96 посадочных мест. Компьютер - 1 шт.; Проектор - 1 шт.; Телевизор - 2 шт.
2.	Аудитория для проведения учебных занятий всех типов, курсового проектирования, консультаций, текущего контроля и промежуточной аттестации (Поточная лекционная аудитория) 634028, Томская область, г. Томск, Тимакова улица, 12 304	Комплект учебной мебели на 60 посадочных мест. Компьютер - 2 шт.; Проектор - 1 шт.; Телевизор - 2 шт.
3.	Аудитория для проведения учебных занятий всех типов, курсового проектирования, консультаций, текущего контроля и промежуточной аттестации (Поточная лекционная аудитория) 634028, Томская область, г. Томск, Тимакова улица, 12 305	Доска аудиторная настенная - 2 шт.; Комплект учебной мебели на 120 посадочных мест. Компьютер - 2 шт.; Проектор - 1 шт.; Телевизор - 1 шт.
4.	Аудитория для проведения учебных занятий всех типов, курсового проектирования, консультаций, текущего контроля и промежуточной аттестации (Учебная аудитория) 634034, Томская область, г. Томск, Ленина проспект, 43, 07	Комплект учебной мебели на 10 посадочных мест
5.	Аудитория для проведения учебных занятий всех типов, курсового проектирования, консультаций, текущего контроля и промежуточной аттестации (Учебная аудитория) 634034, Томская область, г. Томск, Ленина проспект, 43, 111	Комплект учебной мебели на 25 посадочных мест
6.	Аудитория для проведения учебных занятий всех типов, курсового проектирования, консультаций, текущего контроля и промежуточной аттестации (Учебная аудитория) 634034, Томская область, г. Томск, Ленина проспект, 43, 219	Комплект учебной мебели на 30 посадочных мест


7.	Аудитория для проведения учебных занятий всех типов, курсового проектирования, консультаций, текущего контроля и промежуточной аттестации (Учебная аудитория) 634034, Томская область, г. Томск, Ленина проспект, 43, 220	Комплект учебной мебели на 23 посадочных мест. Компьютер - 1 шт.; Проектор - 1 шт.
8.	Аудитория для проведения учебных занятий всех типов, курсового проектирования, консультаций, текущего контроля и промежуточной аттестации (Учебная аудитория) 634034, Томская область, г. Томск, Ленина проспект, 43, 225	Доска магнитно-меловая зеленая 120x250 - 1 шт. Комплект учебной мебели на 24 посадочных мест
9.	Аудитория для проведения учебных занятий всех типов, курсового проектирования, консультаций, текущего контроля и промежуточной аттестации (Компьютерный класс) 634034, Томская область, г. Томск, Ленина проспект, 43, 224	Комплект учебной мебели на 10 посадочных мест. Компьютер - 13 шт.; Проектор - 1 шт. Экран настенный - 1 шт.; Проектор Epson EB-965 - 1 шт.; Проекционный экран с электроприводом Lumien Master Control(203*153) - 1 шт.; Проектор LG RD-JT52 - 1 шт.; Доска поворотная на стойке магнитно-меловая зеленая 100x400 ПО-10-40М - 1 шт.
10.	Аудитория для проведения учебных занятий всех типов, курсового проектирования, консультаций, текущего контроля и промежуточной аттестации (Компьютерный класс) 634034, Томская область, г. Томск, Ленина проспект, 43, 218	Комплект учебной мебели на 15 посадочных мест; Шкаф для документов - 1 шт.; Компьютер - 11 шт.; Проектор - 1 шт.

Рабочая программа составлена на основе Общей характеристики образовательной программы по направлению 15.03.01 Машиностроение / Оборудование и технология сварочного производства (приема 2018 г., очная форма обучения).

Разработчик:

Должность	Уч. степень	ФИО
Доцент	к. ф.-м.н	Коноваленко И.С.

Программа одобрена на заседании отделения электронной инженерии (протокол от «07» июня 2018 г. №6).

Заведующий кафедрой – руководитель Отделения
Электронной инженерии, к.т.н., доцент  /П.Ф. Баранов/

Лист изменений рабочей программы дисциплины

Учебный год	Содержание /изменение	Обсуждено на заседании Отделения электронной инженерии (протокол)
2018/2019 учебный год	1. Обновлено программное обеспечение 2. Обновлен состав профессиональных баз данных и информационно-справочных систем 3. Обновлено содержание разделов дисциплины 4. Обновлен список литературы, в том числе ссылок ЭБС	От 29.08.2018 г. № 8
2019/2020 учебный год	1. Обновлено программное обеспечение 2. Обновлен состав профессиональных баз данных и информационно-справочных систем 3. Обновлено содержание разделов дисциплины 4. Обновлен список литературы, в том числе ссылок ЭБС 5. Изменена система оценивания	От 28.06.2019 г. № 19
2020/2021 учебный год	1. Обновлено программное обеспечение 2. Обновлен состав профессиональных баз данных и информационно-справочных систем 3. Обновлено содержание разделов дисциплины 4. Обновлен список литературы, в том числе ссылок ЭБС	От 01.09.2020 г. №37