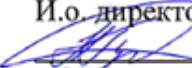




**МИНИСТЕРСТВО НАУКИ И ВЫСШЕГО ОБРАЗОВАНИЯ РОССИЙСКОЙ ФЕДЕРАЦИИ**  
 Федеральное государственное автономное образовательное учреждение высшего образования  
**«НАЦИОНАЛЬНЫЙ ИССЛЕДОВАТЕЛЬСКИЙ  
 ТОМСКИЙ ПОЛИТЕХНИЧЕСКИЙ УНИВЕРСИТЕТ»**

УТВЕРЖДАЮ  
 И.о. директора ИШПР  
 Гусева Н.В.  
 «30» 06 2020 г.

**РАБОЧАЯ ПРОГРАММА ДИСЦИПЛИНЫ**  
**ПРИЕМ 2017 г.**  
**ФОРМА ОБУЧЕНИЯ очная**

Начертательная геометрия и инженерная графика 1.5				
Направление подготовки/ специальность Образовательная программа (направленность (профиль)) Специализация  Уровень образования  Курс Трудоемкость в кредитах (зачетных единицах) Виды учебной деятельности	21.03.01 «Нефтегазовое дело»			
	Нефтегазовое дело			
	Разработка и эксплуатация нефтяных и газовых месторождений			
	высшее образование - бакалавриат			
	1	семестр	1	
	3			
	Временной ресурс			
Контактная (аудиторная) работа, ч	Лекции		16	
	Практические занятия		16	
	Лабораторные занятия		16	
	ВСЕГО		48	
Самостоятельная работа, ч			60	
в т.ч. отдельные виды самостоятельной работы с выделенной промежуточной аттестацией (курсовой проект, курсовая работа)			курсовая работа	
ИТОГО, ч			108	

Вид промежуточной аттестации	<b>Экзамен, диф. зачет</b>	Обеспечивающее подразделение	<b>ОГ ИШПР</b>
Зав.кафедрой - руководитель ОГ на правах кафедры			Н.В. Гусева
Руководитель ООП			О.В. Брусник
Преподаватель			И.В. Плотникова

2020 г.

## 1. Цели освоения дисциплины

Целями освоения дисциплины является формирование у обучающихся определенного ООП (п. 6 Общей характеристики ООП) состава компетенций для подготовки к профессиональной деятельности.

Код компетенции	Наименование компетенции	Результаты освоения ООП	Составляющие результатов освоения (дескрипторы компетенций)	
			Код	Наименование
ОПК(У)-1	Способность осуществлять поиск, хранение, обработку и анализ информации из различных источников и баз данных, представлять ее в требуемом формате с использованием информационных, компьютерных и сетевых технологий	Р1	ОПК(У)-1.В2	Владеет методами анализа информации из различных источников и баз данных в нефтегазовой отрасли
			ОПК(У)-1.У2	Умеет представлять информацию в требуемом формате с использованием информационных, компьютерных и сетевых технологий
			ОПК(У)-1.З2	Знает современные источники баз данных нефтегазовых реестров
ОПК(У)-5	Способность составлять и оформлять научно-техническую и служебную документацию	Р2 Р6 Р7 Р8	ОПК(У)-5.В1	Владеет навыками ведения и актуализации данных в профессиональной деятельности
			ОПК(У)-5.У1	Умеет читать технологические схемы, чертежи и техническую документацию в нефтегазовой отрасли
			ОПК(У)-5.З1	Знает технологическую и нормативную документацию в области геодезических изысканий

## 2. Место дисциплины (модуля) в структуре ООП

Дисциплина относится к базовой части Блока 1 учебного плана образовательной программы.

### 3. Планируемые результаты обучения по дисциплине

После успешного освоения дисциплины будут сформированы результаты обучения:

Планируемые результаты обучения по дисциплине		Компетенции
Код	Наименование	
РД 1	Применять знания основных методов изображения пространственных объектов на плоских чертежах	ОПК(У)-1
РД 2	Применять навыки конструирования типовых деталей и их соединений;	ОПК(У)-1
РД 3	Применять знания по оформлению нормативно-технической документации, приведенные в государственных стандартах	ОПК(У)-5
РД 4	Выполнять и читать чертежи технических изделий	ОПК(У)-5

Оценочные мероприятия текущего контроля и промежуточной аттестации представлены в календарном рейтинг-плане дисциплины.

### 4. Структура и содержание дисциплины

#### Основные виды учебной деятельности

Разделы дисциплины	Формируемый результат обучения по дисциплине	Виды учебной деятельности	Объем времени, ч.
<b>Раздел (модуль) 1.</b> <i>Начертательная геометрия</i>	РД1, РД2, РД3, РД4.	Лекции	<b>6</b>
		Практические занятия	<b>10</b>
		Лабораторные занятия	
		Самостоятельная работа	<b>20</b>
<b>Раздел (модуль) 2.</b> <i>АксонOMETрические проекции</i>	РД1, РД2, РД3, РД4.,	Лекции	<b>2</b>
		Практические занятия	<b>2</b>
		Лабораторные занятия	
		Самостоятельная работа	<b>20</b>
<b>Раздел (модуль) 3. Элементы технического черчения</b>	РД1, РД2, РД3, РД4.	Лекции	<b>8</b>
		Практические занятия	<b>4</b>
		Лабораторные занятия	<b>16</b>
		Самостоятельная работа	<b>20</b>

Содержание разделов дисциплины:

#### Раздел 1. Начертательная геометрия

Введение. Методы проецирования, их свойства. Обратимость чертежа. Комплексный чертеж точки. Прямая. Задание и изображение на чертеже. Положение относительно плоскостей проекций. Взаимное положение двух прямых. Задание плоскости на чертеже. Положение относительно плоскостей проекций. Точка и прямая в плоскости. Взаимное положение прямой и плоскости. Взаимное положение двух плоскостей. Поверхность: определение, задание и изображение на чертеже. Классификация. Точки и линии на поверхности. Гранные поверхности, поверхности вращения. Развертка поверхностей. Взаимное пересечение поверхностей.

#### Темы лекций:

1. Введение, точка, прямая, плоскость, их взаимное положение.
2. Поверхности: многогранники, поверхности вращения. Точки и линии на поверхности.

### 3. Винтовые поверхности. Взаимное пересечение поверхностей

#### Темы практических занятий:

1. Основные правила выполнения чертежей. Прямоугольное проецирование. Проекция точки. Проекция прямой.
2. Плоскость. Взаимное положение прямых и плоскостей.
3. Гранные поверхности. Развертка боковой поверхности многогранника.
4. Поверхности вращения.. Взаимное пересечение поверхностей.

## Раздел 2. Аксонометрия

Краткие сведения по теории аксонометрических проекций. Прямоугольная и косоугольная аксонометрические проекции. Стандартные аксонометрические проекции.

#### Темы лекций:

1. Аксонометрия. Краткие сведения по теории аксонометрических проекций. Прямоугольная и косоугольная аксонометрические проекции. Стандартные аксонометрические проекции.

#### Темы практических занятий:

1. Изображения. Прямоугольная изометрия.

## Раздел 3. Элементы технического черчения

Изображения – виды, разрезы, сечения. Условности и упрощения. Основные правила нанесения размеров на чертежах. Резьбы. Соединения. Детали, сборочные единицы, комплексы, комплекты. Рабочий чертеж детали, эскиз, сборочный чертеж изделия, чертёж общего вида. Текстовый графический документ – спецификация, правила заполнения.

#### Темы лекций:

1. Изображения – виды, разрезы, сечения. Условности и упрощения.
2. Основные правила нанесения размеров на чертежах.
3. Резьбы. Соединения разъемные и неразъемные. Крепежные изделия.
4. Виды изделий Виды конструкторской документации.

#### Темы практических занятий:

1. Изображения. Построение по двум изображениям третьего. Нанесение размеров на чертежах. Выполнение рациональных разрезов и сечений.

#### Темы лабораторных занятий:

2. Резьбы. Соединения разъемные и неразъемные.
3. Эскиз детали. Процесс эскизирования.
4. Виды конструкторской документации. Сборочный чертеж.
5. Составление спецификации сборочной единицы.
6. Деталирование чертежа общего вида.

## Тематика курсовых работ (теоретический раздел)

1. Классификация изделий
2. Классификация конструкторской документации

3. Графические конструкторские документы
4. Текстовые конструкторские документы
5. Чертеж общего вида
6. Сборочный чертеж
7. Спецификация
8. Эскиз. Рабочий чертеж детали
9. Схема. Пояснительная записка.

Выбор варианта для графического раздела курсовой работы осуществляется в соответствии с последней цифрой в номере зачетной книжки студента

## **5. Организация самостоятельной работы студентов**

Самостоятельная работа студентов при изучении дисциплины (модуля) предусмотрена в следующих видах и формах:

- Работа с лекционным материалом, поиск и обзор литературы и электронных источников информации по индивидуально заданной проблеме курса;
- Работа в электронном курсе (изучение теоретического материала, выполнение индивидуальных заданий и контролирующих мероприятий и др.);
- Изучение тем, вынесенных на самостоятельную проработку;
- Поиск, анализ, структурирование и презентация информации;
- Выполнение индивидуальных домашних заданий, расчетно-графических работ;
- Подготовка к практическим и семинарским занятиям;
- Исследовательская работа и участие в научных студенческих конференциях, семинарах и олимпиадах;
- Анализ научных публикаций по заранее определенной преподавателем теме;
- Подготовка к оценивающим мероприятиям;

## **6. Учебно-методическое и информационное обеспечение дисциплины (модуля)**

### **6.1 Методическое обеспечение**

#### **Основная литература:**

1. Винокурова Г. Ф. Курс лекций по инженерной графике : учебное пособие [Электронный ресурс] / Г. Ф. Винокурова, Б. Л. Степанов; Национальный исследовательский Томский политехнический университет (ТПУ). — 1 компьютерный файл (pdf; 2.1 MB). — Томск: Изд-во ТПУ, 2014. — Заглавие с титульного экрана. — Доступ из корпоративной сети ТПУ. — Системные требования: Adobe Reader..Схема доступа: <http://www.lib.tpu.ru/fulltext2/m/2014/m391.pdf>
2. Чекмарев А. А. Инженерная графика : учебник для прикладного бакалавриата [Электронный ресурс] / А. А. Чекмарев; Высшая школа экономики (ВШЭ), Национальный исследовательский университет (НИУ). — 12-е изд., испр. и доп.. — Мультимедиа ресурсы (10 директорий; 100 файлов; 740MB). — Москва: Юрайт, 2015. — 1 Мультимедиа CD-ROM. — Электронные учебники издательства "Юрайт". — Электронная версия печатного издания. — Доступ из корпоративной сети ТПУ. — Системные требования: Pentium 100 MHz, 16 Mb RAM, Windows 95/98/NT/2000, CDROM, SVGA, звуковая карта, Internet Explorer 5.0 и выше.. — ISBN 978-5-9916-4893-6. Схема доступа: <http://www.lib.tpu.ru/fulltext2/m/2015/FN/fn-80.pdf>

3. Левицкий В. С. Машиностроительное черчение и автоматизация выполнения чертежей : учебник для бакалавров [Электронный ресурс] / В. С. Левицкий. — Мультимедиа ресурсы (10 директорий; 100 файлов; 740МБ). — Москва: Юрайт, 2014. — 1 Мультимедиа CD-ROM. — Бакалавр. — Электронные учебники издательства Юрайт. — Электронная копия печатного издания. — Доступ из корпоративной сети ТПУ. — Системные требования: Pentium 100 MHz, 16 Mb RAM, Windows 95/98/NT/2000, CDROM, SVGA, звуковая карта, Internet Explorer 5.0 и выше..Схема доступа: <http://www.lib.tpu.ru/fulltext2/m/2013/FN/fn-2404.pdf>
4. Начертательная геометрия. Инженерная графика : учебное пособие [Электронный ресурс] / С. П. Буркова [и др.]; Национальный исследовательский Томский политехнический университет (ТПУ). — 1 компьютерный файл (pdf; 5.4 МБ). — Томск: Изд-во ТПУ, 2010. — Доступ из корпоративной сети ТПУ. —Схема доступа: <http://www.lib.tpu.ru/fulltext2/m/2011/m34.pdf>

#### Дополнительная литература:

1. Буркова С. П. Лабораторный практикум по компьютерному моделированию в САПР Autodesk Inventor: учебное пособие [Электронный ресурс] / С. П. Буркова, Г. Ф. Винокурова, Р. Г. Долотова; Национальный исследовательский Томский политехнический университет (ТПУ), Институт кибернетики (ИК), Кафедра начертательной геометрии и графики (НГГ). — Томск: Изд-во ТПУ, 2013. — Доступ из корпоративной сети ТПУ. — Схема доступа: <http://www.lib.tpu.ru/fulltext2/m/2014/m278.pdf>
2. Соколова, Т. Ю. AutoCAD 2016. Двухмерное и трехмерное моделирование. Учебный курс : справочник / Т. Ю. Соколова. — Москва : ДМК Пресс, 2016. — 756 с. — // Лань : электронно-библиотечная система. — URL: <https://e.lanbook.com/book/82811>
3. Федоренко В. А. Справочник по машиностроительному черчению / В. А. Федоренко, А. И. Шошин. - Стер.. - Москва: Альянс, 2014. - 416 с.: ил.- Доступ из корпоративной сети ТПУ. —Схема доступа: <http://www.lib.tpu.ru/fulltext2/m/2013/FN/fn-2404.pdf>

## 6.2 Информационное обеспечение

Internet-ресурсы (в т.ч. в среде LMS MOODLE и др. образовательные и библиотечные ресурсы):

1. **"Начертательная геометрия и инженерная графика. Модуль 4."** <https://stud.lms.tpu.ru/course/view.php?id=1601> Курс «Начертательная геометрия и инженерная и графика» предназначен для студентов технических специальностей. В соответствии с учебной программой дисциплины, курс изучается в течение одного семестра. Весь курс разбивается на 6 модулей в соответствии с календарным планом. Модули логически завершены и содержат описание видов учебной деятельности по освоению студентами материала курса. Каждый учебный модуль включает лекционный материал, тестовые задания, перечень индивидуальных домашних работ, дополнительные материалы.
2. Дудкина, Л. А. Сборочный чертеж. Узел машинный простой : учебное пособие / Л. А. Дудкина, С. О. Немолотов, В. В. Сальникова. — Санкт-Петербург : ПГУПС, 2014. — 43 с. — ISBN 978-5-7641-0574-1. — Текст : электронный // Лань : электронно-библиотечная система. — URL: <https://e.lanbook.com/reader/book/49116/#1> — Режим доступа: для авториз. пользователей.
3. Никитин, Л. А. Изображение и обозначение материалов изделий на чертежах : справочник / Л. А. Никитин, Л. А. Виноградова, С. В. Гайдидей. — Вологда : ВГМХА им. Н.В. Верещагина, 2016. — 36 с. — Текст : электронный // Лань : электронно-библиотечная система. — URL: <https://e.lanbook.com/reader/book/130865/#1> — Режим доступа: для авториз. пользователей.

Лицензионное программное обеспечение (в соответствии с **Перечнем лицензионного программного обеспечения ТПУ**):

Adobe Acrobat Reader DC, Adobe Flash Playe, Amazon Corretto JRE 8, Cisco Webex Meetings, Document Foundation LibreOffice, Far Manager, Google Chrome, Microsoft Office 2007 Standard Russian Academic, Notepad++, WinDjView, 7-Zip

### 7. Особые требования к материально-техническому обеспечению дисциплины

В учебном процессе используется следующее оборудование:

№ п/п	Наименование специальных помещений	Наименование оборудования
1.	Аудитория для проведения учебных занятий всех типов, курсового проектирования, консультаций, текущего контроля и промежуточной аттестации 634028, Томская область, г. Томск, Ленина проспект, д. 2 307	Доска аудиторная настенная - 2 шт.; Комплект учебной мебели на 140 посадочных мест; Компьютер - 1 шт.; Проектор - 1 шт.
2	Аудитория для проведения учебных занятий всех типов, курсового проектирования, консультаций, текущего контроля и промежуточной аттестации 634028, Томская область, г. Томск, Ленина проспект, д. 2 414	Комплект учебной мебели на 44 посадочных мест Компьютер - 1 шт.; Проектор - 1 шт.
3	Аудитория для проведения учебных занятий всех типов, курсового проектирования, консультаций, текущего контроля и промежуточной аттестации 634028, Томская область, г. Томск, Ленина проспект, д. 2 302	Комплект учебной мебели на 15 посадочных мест; Компьютер - 18 шт.; Проектор - 1 шт.

Рабочая программа составлена на основе Общей характеристики образовательной программы по направлению 21.03.01 «Нефтегазовое дело» / профиль подготовки «Разработка и эксплуатация нефтяных и газовых месторождений» (приема 2017 г., очная форма обучения).

Разработчик(и):

Должность	ФИО
Доцент	И.В. Плотникова

Программа одобрена на заседании кафедры Разработки и эксплуатации нефтяных и газовых месторождений (протокол от «23» июня 2017 г. № 8).

Выпускающее отделение:

И. о. заведующего кафедрой - руководитель отделения на правах кафедры, д.г.-м.н., профессор



подпись

И. А. Мельник